


# BOLETÍN SEMANAL PRECIOS MAYORISTAS

**DANE**  
INFORMACIÓN PARA TODOS



## COMPORTAMIENTO DE LOS PRECIOS

### Cayeron las cotizaciones de las verduras

El Departamento Administrativo Nacional de Estadística (DANE), por medio del Sistema de Información de Precios y Abastecimiento del Sector Agropecuario (Sipsa) comunicó que durante la semana del 23 al 29 de mayo de 2020 se redujeron las cotizaciones de las verduras y las frutas, mientras que se incrementaron las de los tubérculos.

En el grupo de las verduras y hortalizas bajaron los precios mayoristas de la remolacha, el pimentón, la arveja verde en vaina, la acelga, el tomate chonto, el pepino de rellenar, la zanahoria y el repollo blanco. En el caso de la remolacha, aumentó la oferta procedente de Cundinamarca y Antioquia que se sumó a la reducción en su demanda.

Igualmente, disminuyen las cotizaciones de las frutas frescas, debido al comportamiento del mango Tommy, los limones Tahití y común, el aguacate papelillo, la mora de Castilla, las naranjas Valencia y común, la guayaba pera, la piña gold

y el maracuyá. Mejoró la producción de mango Tommy en Tolima y Cundinamarca y de limón Tahití en Tolima, Nariño y Santander.

En cambio, en el grupo de los tubérculos, se destacó el incremento de los precios de las papas parda pastusa, capira, única, superior y suprema. En el caso de la papa parda pastusa el incremento de las cotizaciones se registró por la reducción de la oferta procedente de Cundinamarca y Nariño.

Por otra parte, debido a las protestas registradas la noche del 28 y la madrugada del 29 de mayo por la implementación de medidas en el ingreso a Corabastos en el marco de la emergencia sanitaria, se presentaron bloqueos en las entradas a la Central que impidieron el ingreso de camiones, lo cual imposibilitó el desarrollo del mercado mayorista en sus horarios habituales. De esta manera en este informe no se incluye la información de Corabastos para el día 29 de mayo.

### CONTENIDO

Comportamiento de los precios .....	1
Informe de contexto .....	2
Indicador de abastecimiento .....	4
Lo que más sube y lo que más baja .....	7
Verduras y hortalizas .....	8
Frutas frescas .....	20
Tubérculos, raíces y plátanos .....	34
Granos, cárnicos y procesados .....	40



El futuro  
es de todos

Gobierno  
de Colombia

**SIPSA** Sistema de Información de Precios y  
Abastecimiento del Sector Agropecuario

## INFORME DE CONTEXTO

### Cayeron los precios del limón Tahití en mayo

En el mes de mayo bajaron las cotizaciones mayoristas de las frutas, sobresaliendo los descensos del limón Tahití, el mango Tommy, el aguacate papelillo, el maracuyá, la manzana verde importada y la naranja Valencia.

Resaltó el limón Tahití tanto por las variaciones de sus precios, como por la cantidad de mercados en los que se presentó esta tendencia. Por lo anterior, en el presente análisis se estudiarán las razones de la caída en sus cotizaciones mayoristas durante el mes.

El limón es una fruta conocida por su aporte de vitamina C, pero también contiene minerales como potasio, fósforo y manganeso. Específicamente la variedad Tahití es popular gracias a que es jugosa y no posee semillas. El mayor abastecedor a nivel nacional es el departamento de Tolima (40,84%), le sigue en orden de importancia Santander (23,69%), aunque también ingresa desde Caldas, Huila y Nariño.

Hasta abril de 2020, el 82,39% del limón Tahití tolimese fue enviado desde los municipios de Espinal y Guamo, y el resto desde Fresno, San Sebastián de Mariquita, Armero Guayabal, Chaparral y Purificación. En Santander se destaca el abastecimiento desde Girón, Lebrija y Bucaramanga, mientras que en Caldas el principal abastecedor es Chinchiná, en Huila, Garzón y en Nariño, Taminango.



Fuente: DANE

El abastecimiento en las ciudades de Bucaramanga y Pasto es completamente local, siendo el principal proveedor en este último mercado el municipio de Taminango (Nariño), mientras que a Bucaramanga llega desde Girón, Rionegro y Lebrija (Santander).

Lo mismo sucede en Manizales y Villavicencio que se abastecen de manera regional en más del 92,00%. A la capital de Caldas la oferta ingresa desde Chinchiná, Manizales y Palestina, mientras que en Villavicencio se cuenta con la fruta traída desde Villavicencio, Puerto Gaitán y Lejanías (Meta), especialmente.

En cambio, los mercados de Cali, Armenia y Medellín, aunque cuentan con cultivos de limón en sus departamentos, la oferta de los mismos es insuficiente para cubrir la demanda, por lo que tiene que recurrir a la fruta desde otros departamentos. Por ejemplo, a Medellín también ingresa de Caldas, Santander y Valle del Cauca, a Cali, desde Cauca, Valle del Cauca y Nariño y a Armenia llega desde Quindío y Valle del Cauca.

En la ciudad de Pereira también hay diversificación en el abastecimiento y se cuenta con producto de Risaralda, Caldas, Valle del Cauca y Nariño. A la capital del país ingresa limón Tahití desde Tolima, pero también desde Santander, Huila y Cundinamarca.

Históricamente, en Cali, Medellín, Pereira y Bogotá los precios suelen incrementarse durante los primeros cuatro meses del año, así como entre agosto y octubre; en contraste, tienden a caer entre mayo y julio y para noviembre y diciembre.

**Cuadro 1.** Precios por kilo de limón Tahití y variación porcentual. Abril y mayo de 2020

Fuente	Abril	Mayo*	Variación porcentual
Pereira	2.428	1.183	-51,28
Manizales	2.203	1.232	-44,08
Bucaramanga	2.226	1.335	-40,03
Cali	2.344	1.433	-38,87
Armenia	3.022	1.867	-38,22
Pasto	2.450	1.569	-35,96
Medellín	2.861	1.848	-35,41
Bogotá	3.185	2.180	-31,55
Villavicencio	2.841	1.985	-30,13

Fuente: SIPSA-DANE. Cálculos: SIPSA

\*Con información hasta el 26 mayo

Para el presente mes de mayo, el mercado que registró la caída más representativa en las cotizaciones fue Pereira, con 51,28%. De acuerdo a los comerciantes mayoristas, se presentó una mayor disponibilidad de producto de primera calidad gracias a las buenas condiciones climáticas de las últimas semanas en Viterbo y Chinchiná (Caldas).

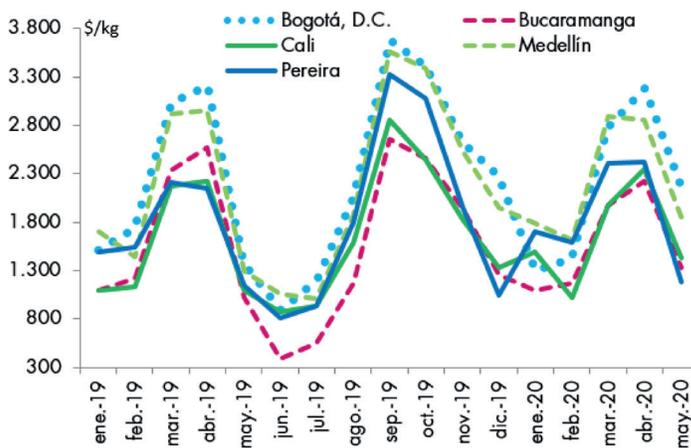
Lo mismo sucedió en Manizales, pues los cultivos en Neira y Palestina (Caldas) están atravesando por una etapa de alta productividad, debido a que el clima favoreció el desarrollo vegetativo de la fruta. En Armenia, por su parte, la reducción en los precios estuvo asociada a la salida de cosechas en Quimbaya, Montenegro, Córdoba y Génova (Quindío), a lo que se sumó la llegada de limón desde Caicedonia y Alcalá (Valle del Cauca).

En la capital de Santander, por su parte, la cotización del limón Tahití bajó como consecuencia del mayor abastecimiento de fruta desde los municipios productores de Rionegro, Girón, Lebrija (Santander), lo cual estuvo asociado a la menor cantidad de cítrico que se exportó, pues muchos de los cultivos allí establecidos tienen como objetivo el envío de producto a Estados Unidos, la Unión Europea, Aruba, Costa Rica, Chile, Ecuador, Argentina y Panamá, según afirmaron los comerciantes.

En Cali, el inicio de nuevos ciclos productivos en Andalucía (Valle del Cauca), sumado a la llegada

de producto desde Taminango (Nariño) y a la menor cantidad demandada de la fruta, obligó a los mayoristas a reducir sus precios de venta. Algo similar ocurrió en la ciudad de Pasto, lo cual estuvo motivado por el aumento de las recolecciones en las zonas de cultivo de Taminango (Nariño).

Así mismo, en Medellín se registraron menores cotizaciones ante el incremento en el ingreso de limón desde Venecia (Antioquia); además los comerciantes informaron una menor rotación del producto.

**Gráfico 1.** Precios mayoristas del limón Tahití. Enero de 2019 a mayo de 2020.

Fuente: DANE-SIPSA. Cálculos: SIPSA

De igual forma, los mayores envíos de carga de limón Tahití desde Guamo (Tolima) hacia la ciudad de Bogotá y la acumulación de la fruta en bodega causaron descuentos en sus precios. Por otra parte, en Villavicencio los nuevos cortes de cosechas en los municipios de Puerto López, Lejanías y Acacías (Meta) conllevaron a que la cotización se redujera.

En conclusión, se puede observar que la tendencia negativa en los precios del limón Tahití para el mes de mayo coincide con su comportamiento histórico y que estuvo directamente relacionado con la mayor oferta de fruta desde los distintos departamentos productores, pues las condiciones climáticas fueron propicias para el cultivo.

## INDICADOR DE ABASTECIMIENTO DE ALIMENTOS

### Menor oferta de alimentos

El abastecimiento en los mercados mayoristas donde el SIPSA tomó información para las semanas del 14 al 20 de mayo y del 21 al 27 de mayo disminuyó en un 4,77%.

Así, la categoría otros grupos en la que se encuentran las carnes, los procesados, los granos, los cereales, los lácteos, los huevos y los pescados redujo su acopio en un 13,47%, el grupo de los tubérculos, raíces y plátanos disminuyó su oferta en un 5,84%, las frutas frescas cayeron en un 1,53% y las verduras y hortalizas en un 0,96%.

Entre los mercados mayoristas que registraron un descenso en su abastecimiento de alimentos se encuentran el mercado de Bazurto en Cartagena que redujo su ingreso en un 40,07% por la categoría otros grupos que reportó una caída del 62,73%, por el menor acopio de lenteja, arroz, huevos, harinas, bocachico, frijol y carne de pollo. En relación al Mercado del Sur, en Montería, el ingreso de alimentos cayó un 25,78%, a causa de las frutas que reportaron un descenso del 51,34% debido el bajo stock de aguacate común, naranja Valencia, limón mandarino, piña gold y tomate de árbol.

En la plaza de Mercar en Armenia, el aprovisionamiento disminuyó en un 25,05% debido a los tubérculos, raíces y plátanos que presentaron una reducción del 24,81%, por productos como el maíz blanco, el arroz, la carne de res, los huevos y la panela. En Centro Galerías en Manizales decreció su provisión de alimentos en un 17,06% por los tubérculos, raíces



Fuente: <https://www.flickr.com/>

y plátanos que disminuyeron en un 33,22%, como resultado de una menor entrada de papas suprema, única, parda pastusa, criolla y capira, además de arracacha y plátano hartón verde.

Respecto a Plaza La 21 en la ciudad de Ibagué, el abastecimiento se redujo en un 12,10% por el grupo de los tubérculos, raíces y plátanos que reportaron una disminución en sus inventarios del 18,21%, como consecuencia de la menor oferta de la papas criolla y superior, y arracacha. En cuanto al Centro de Acopio en Ipiales, el aprovisionamiento cayó un 10,81% por los tubérculos, raíces y plátanos que registraron un menor acopio del orden del 17,23%, ante el poco abastecimiento de las papas criolla, Betina, única, suprema y superior.

En Cenabastos y La Nueva Sexta, en Cúcuta, el abastecimiento de alimentos bajó en un 9,41% por los tubérculos, raíces y plátanos que presentaron un menor ingreso en un 13,10%, ante los menores volúmenes de papas Betina, criolla, parda pastusa, rubí, superior, suprema y única, arracacha, plátano guineo y yuca. Finalmente en Medellín, en la Central Mayorista de Antioquia y la Plaza Minorista José María Villa, descendió el suministro en un 8,93% por el grupo de los tubérculos, raíces y plátanos que disminuyeron su acopio en un 10,00%, por las papas R-12, criolla y capira, además de plano hartón verde y arracacha.

Así, la participación para la semana comprendida del 21 al 27 de mayo fue la siguiente: los tubérculos, raíces y plátanos participaron con el 28,28%, las frutas frescas representaron el 27,67%, las verduras y hortalizas concentraron el 27,58% y los otros grupos el 16,46%.

**Cuadro 2.** Evolución del abastecimiento por ciudad 2020 (14 al 27 de mayo)

Total mercados			
Grupo	14 al 20 de mayo	21 al 27 de mayo	Variación (%)
Frutas	30.356	29.892	-1,53%
Tubérculos, raíces y plátanos	32.441	30.547	-5,84%
Verduras y hortalizas	30.083	29.793	-0,96%
Otros grupos	20.548	17.780	-13,47%
<b>Total general</b>	<b>113.428</b>	<b>108.012</b>	<b>-4,77%</b>

Armenia, Mercar			
Grupo	14 al 20 de mayo	21 al 27 de mayo	Variación (%)
Frutas	651	531	-18,41%
Tubérculos, raíces y plátanos	877	659	-24,81%
Verduras y hortalizas	630	508	-19,35%
Otros grupos	325	162	-50,06%
<b>Total</b>	<b>2.483</b>	<b>1.861</b>	<b>-25,05%</b>

Barranquilla, Barranquillita y Granabastos			
Grupo	14 al 20 de mayo	21 al 27 de mayo	Variación (%)
Frutas	1.873	1.665	-11,10%
Tubérculos, raíces y plátanos	1.855	1.998	7,70%
Verduras y hortalizas	1.290	1.328	2,98%
Otros grupos	2.490	2.423	-2,68%
<b>Total</b>	<b>7.508</b>	<b>7.415</b>	<b>-1,24%</b>

Bogotá, D. C., Corabastos, Paloquemao, Plaza Las Flores y Plaza Samper Mendoza			
Grupo	14 al 20 de mayo	21 al 27 de mayo	Variación (%)
Frutas	11.606	11.813	1,78%
Tubérculos, raíces y plátanos	9.717	9.466	-2,59%
Verduras y hortalizas	12.263	12.112	-1,24%
Otros grupos	4.920	3.523	-28,39%
<b>Total</b>	<b>38.506</b>	<b>36.913</b>	<b>-4,14%</b>

Bucaramanga, Centroabastos			
Grupo	14 al 20 de mayo	21 al 27 de mayo	Variación (%)
Frutas	3.279	3.129	-4,57%
Tubérculos, raíces y plátanos	2.240	2.210	-1,36%
Verduras y hortalizas	3.035	2.947	-2,91%
Otros grupos	866	470	-45,72%
<b>Total</b>	<b>9.421</b>	<b>8.756</b>	<b>-7,06%</b>

Cali, Cavasa y Santa Helena			
Grupo	14 al 20 de mayo	21 al 27 de mayo	Variación (%)
Frutas	2.005	2.245	11,94%
Tubérculos, raíces y plátanos	2.449	2.309	-5,71%
Verduras y hortalizas	2.296	2.659	15,81%
Otros grupos	2.165	2.202	1,71%
<b>Total</b>	<b>8.915</b>	<b>9.415</b>	<b>5,61%</b>

Cartagena, Bazurto			
Grupo	14 al 20 de mayo	21 al 27 de mayo	Variación (%)
Frutas	409	287	-29,87%
Tubérculos, raíces y plátanos	1.510	943	-37,57%
Verduras y hortalizas	647	419	-35,19%
Otros grupos	490	183	-62,73%
<b>Total</b>	<b>3.057</b>	<b>1.832</b>	<b>-40,07%</b>

Cúcuta, Cenabastos y La Nueva Sexta			
Grupo	14 al 20 de mayo	21 al 27 de mayo	Variación (%)
Frutas	1.038	1.023	-1,45%
Tubérculos, raíces y plátanos	2.077	1.805	-13,10%
Verduras y hortalizas	1.260	1.161	-7,81%
Otros grupos	1.640	1.459	-11,00%
<b>Total</b>	<b>6.014</b>	<b>5.449</b>	<b>-9,41%</b>

Ibagué, Plaza La 21			
Grupo	14 al 20 de mayo	21 al 27 de mayo	Variación (%)
Frutas	211	212	0,48%
Tubérculos, raíces y plátanos	533	436	-18,21%
Verduras y hortalizas	181	180	-0,51%
Otros grupos	46	25	-44,80%
<b>Total</b>	<b>971</b>	<b>853</b>	<b>-12,10%</b>

Ipiales, Centro de Acopio de Ipiales			
Grupo	14 al 20 de mayo	21 al 27 de mayo	Variación (%)
Frutas	20	42	110,00%
Tubérculos, raíces y plátanos	427	353	-17,23%
Verduras y hortalizas	281	254	-9,65%
<b>Total</b>	<b>728</b>	<b>649</b>	<b>-10,81%</b>

Manizales, Centro Galerías			
Grupo	14 al 20 de mayo	21 al 27 de mayo	Variación (%)
Frutas	499	447	-10,39%
Tubérculos, raíces y plátanos	486	325	-33,22%
Verduras y hortalizas	401	328	-18,24%
Otros grupos	197	213	8,33%
<b>Total</b>	<b>1.584</b>	<b>1.314</b>	<b>-17,06%</b>

Medellín, Central Mayorista de Antioquia y Plaza Minorista José María Villa			
Grupo	14 al 20 de mayo	21 al 27 de mayo	Variación (%)
Frutas	5.506	4.982	-9,52%
Tubérculos, raíces y plátanos	4.348	3.913	-10,00%
Verduras y hortalizas	4.284	3.936	-8,12%
Otros grupos	5.479	5.035	-8,11%
<b>Total</b>	<b>19.617</b>	<b>17.866</b>	<b>-8,93%</b>

**Cuadro 2.** Evolución del abastecimiento por ciudad (conclusión) 2020 (14 al 27 de mayo)**Montería, Mercado del Sur**

Grupo	14 al 20 de mayo	21 al 27 de mayo	Variación (%)
Frutas	157	76	-51,34%
Tubérculos, raíces y plátanos	461	423	-8,26%
Verduras y hortalizas	243	165	-32,26%
Otros grupos	65	23	-64,19%
<b>Total</b>	<b>927</b>	<b>688</b>	<b>-25,78%</b>

**Santa Marta (Magdalena)**

Grupo	14 al 20 de mayo	21 al 27 de mayo	Variación (%)
Frutas	145	125	-13,94%
Tubérculos, raíces y plátanos	352	340	-3,37%
Verduras y hortalizas	183	203	10,84%
Otros grupos	43	41	-6,01%
<b>Total</b>	<b>724</b>	<b>709</b>	<b>-2,04%</b>

**Neiva, Surabastos**

Grupo	14 al 20 de mayo	21 al 27 de mayo	Variación (%)
Frutas	346	373	7,80%
Tubérculos, raíces y plátanos	505	531	5,08%
Verduras y hortalizas	461	518	12,43%
Otros grupos	106	110	3,80%
<b>Total</b>	<b>1.418</b>	<b>1.532</b>	<b>8,04%</b>

**Sincelejo, Nuevo Mercado**

Grupo	14 al 20 de mayo	21 al 27 de mayo	Variación (%)
Frutas	80	121	51,69%
Tubérculos, raíces y plátanos	403	562	39,34%
Verduras y hortalizas	361	337	-6,71%
Otros grupos	104	229	120,26%
<b>Total</b>	<b>948</b>	<b>1.249</b>	<b>31,72%</b>

**Pasto, El Potrerillo**

Grupo	14 al 20 de mayo	21 al 27 de mayo	Variación (%)
Frutas	376	392	4,31%
Tubérculos, raíces y plátanos	1.266	1.209	-4,47%
Verduras y hortalizas	522	710	36,00%
Otros grupos	5	6	21,79%
<b>Total</b>	<b>2.169</b>	<b>2.318</b>	<b>6,86%</b>

**Tunja, Complejo de Servicios del Sur**

Grupo	14 al 20 de mayo	21 al 27 de mayo	Variación (%)
Frutas	543	617	13,59%
Tubérculos, raíces y plátanos	924	851	-7,88%
Verduras y hortalizas	529	688	30,02%
Otros grupos	0	0	n.a.
<b>Total</b>	<b>1.997</b>	<b>2.156</b>	<b>8,00%</b>

**Pereira, Mercasa**

Grupo	14 al 20 de mayo	21 al 27 de mayo	Variación (%)
Frutas	798	658	-17,56%
Tubérculos, raíces y plátanos	287	224	-21,98%
Verduras y hortalizas	402	374	-6,97%
Otros grupos	779	935	20,01%
<b>Total</b>	<b>2.267</b>	<b>2.192</b>	<b>-3,33%</b>

**Valledupar, Mercabastos y Mercado Nuevo**

Grupo	14 al 20 de mayo	21 al 27 de mayo	Variación (%)
Frutas	338	471	39,42%
Tubérculos, raíces y plátanos	362	450	24,16%
Verduras y hortalizas	266	284	6,82%
Otros grupos	304	241	-20,71%
<b>Total</b>	<b>1.269</b>	<b>1.445</b>	<b>13,86%</b>

**Popayán, Plaza de Mercado del Barrio Bolívar**

Grupo	14 al 20 de mayo	21 al 27 de mayo	Variación (%)
Frutas	88	73	-17,38%
Tubérculos, raíces y plátanos	843	853	1,22%
Verduras y hortalizas	104	92	-11,87%
Otros grupos	369	310	-16,14%
<b>Total</b>	<b>1.405</b>	<b>1.328</b>	<b>-5,48%</b>

**Villavicencio, Central de Abastos de Villavicencio**

Grupo	14 al 20 de mayo	21 al 27 de mayo	Variación (%)
Frutas	387	609	57,31%
Tubérculos, raíces y plátanos	515	685	32,90%
Verduras y hortalizas	443	590	33,04%
Otros grupos	155	190	22,63%
<b>Total</b>	<b>1.501</b>	<b>2.074</b>	<b>38,18%</b>

Ciudades	Lo que más sube	Lo que más baja
<b>Bogotá D. C.</b>	Ahuyama, ahuyamín (Sakata), arveja verde en vaina pastusa, brócoli, calabacín, calabaza, cebollas cabezona blanca y roja, zanahoria, aguacate Hass, ciruela, granadilla, patilla baby, papa sabanera, plátano guineo, lomitos de atún en lata, pastas alimenticias, sardinas en lata, arveja verde seca importada, maíz pira y sierra entera congelada.	Acelga, apio, coles, espinaca, fríjol verde cargamanto, lechuga crespa verde, pepino de rellenar, remolacha, repollos morado y verde, tomates chonto y larga vida, aguacate papelillo, guayaba pera, limones común y Tahití, mandarina Arrayana, mango Tommy, mora de Castilla, piña gold, pitahaya y arracacha amarilla.
<b>Medellín</b>	Ajo, brócoli, cebollas cabezona blanca y puerro, coliflor, espinaca, pepino cohombro, tomate chonto regional, durazno nacional, granadilla, limón Tahití, lulo, naranja Valencia, papaya tainung, piña gold, uvas Isabela e importada, plátanos comino y guineo y maíces amarillo cáscara y blanco trillado.	Arveja verde en vaina, berenjena, cebollas cabezona roja importada y junca, lechuga Batavia, pimentón, remolacha, repollos blanco y morado, zanahoria larga vida, aguacate común, fresa, limones común y mandarino, mango Tommy, maracuyá antioqueño, mora de Castilla, pitahaya, uchuva con cáscara, papas criolla limpia y nevada y panela redonda morena.
<b>Bucaramanga</b>	Acelga, ajo importado, arveja verde en vaina, brócoli, cebolla cabezona blanca, coliflor, habichuela, pepino cohombro, zanahoria, aguacate común, curuba, granadilla, lulo, papaya Maradol, patilla, Tangelo, uva verde, papa R-12 negra, yuca criolla y huevo rojo A.	Cebolla cabezona roja importada, chόcolo mazorca, espinaca, fríjol verde en vaina, lechuga Batavia, pimentón verde, rábano rojo, remolacha, aguacate papelillo, durazno nacional, kiwi, limón común, mandarina común, mango Tommy, melón Cantalup, mora de Castilla, pera nacional, piña perolera, pitahaya, uchuva con cáscara, uva red globe nacional y papa criolla limpia.
<b>Cúcuta</b>	Ajo, calabaza, chόcolo mazorca, habichuela, pepino cohombro, repollo verde, curuba, fresa, pera importada, uchuva con cáscara, uva verde, papas parda pastusa, superior, suprema y única, plátanos hartón verde y maduro, carne de cerdo, costilla, carnes de res, bola de pierna, centro de pierna y muchacho.	Arveja verde en vaina, pimentón, tomates chonto y Riogrande, limones común y Tahití, mango Tommy, maracuyá, melón Cantalup, piña gold, pitahaya, uva Isabela, papa criolla limpia, alas de pollo sin costillar, carnes de cerdo, brazo con hueso, lomo con hueso y perril con hueso y carne de res murillo molida.
<b>Cali</b>	Arveja verde en vaina pastusa, cebollas cabezona blanca bogotana y juncas Aquitania y Tenerife, habichuela, tomate chonto, granadilla, guayaba pera, lulo, papas capira y única, pastas alimenticias y alas de pollo con costillar.	Ajo importado, brócoli, chόcolo mazorca, coliflor, lechuga Batavia, pimentón, remolacha bogotana, repollo blanco, zanahoria, aguacate papelillo, limón Tahití, mandarinas Arrayana y Oneco, mango Tommy, naranja Sweet, tomate de árbol, arracacha amarilla, papa criolla limpia, maíz amarillo trillado, huevo rojo AA, carne de cerdo, tocino papada y basa, filete congelado importado.
<b>Barranquilla</b>	Ahuyama, ají topito dulce, cebolla cabezona blanca, chόcolo mazorca, habichuela, tomate chonto, zanahoria bogotana, bananos criollo y Urabá, coco, mango de azúcar, maracuyá valluno, papaya tainung, ñame espino y papa única.	Cebolla cabezona roja, coles, espinaca, habichuela larga, pepino cohombro, pimentón, remolacha, limón común Ciénaga, mora de Castilla, papa criolla sucia y plátano hartón verde.
<b>Pereira</b>	Acelga, ajo, arveja verde en vaina, brócoli, cebollas cabezona blanca y junca, coliflor, habichuela, lechuga Batavia, pepino cohombro, repollo blanco bogotano, zanahoria bogotana, curuba, granadilla, guanábana, guayaba agria, kiwi, mango común, papas capira, nevada, rubí y única.	Fríjol verde en vaina, pimentón, remolacha, tomate chonto, aguacate papelillo, guayaba pera, limones mandarino y Tahití, mandarina Oneco, mango manzano, mora de Castilla, naranja Valencia, papaya Maradol, piña gold, Tangelo, tomate de árbol, uva roja, papa criolla limpia, plátanos dominico hartón verde y maduro.
<b>Cartagena</b>	Ají topito dulce, ajo importado, apio, cebollas cabezona blanca y junca Berlín, habichuela, lechuga Batavia, pepino cohombro, tomate chonto, zanahoria bogotana, limón común, lulo, ñame espino y papa única.	Cebolla cabezona roja peruana, limón Tahití, maracuyá valluno y mora de Castilla.

## VERDURAS Y HORTALIZAS

### Aumentó el ingreso de remolacha

A lo largo de la presente semana se redujeron los precios de la remolacha en veinticinco de los veintiocho mercados donde se negoció. Los comerciantes afirmaron que este comportamiento se dio como resultado de la menor demanda del producto que ingresó desde El Carmen de Viboral, El Santuario, Marinilla (Antioquia), Samacá, Sáchica, Duitama, Ventaquemada (Boyacá), Mosquera, Madrid, Facatativá, Funza y Zipaquirá (Cundinamarca). En Pereira y Montería, por ejemplo, el kilo se transó a \$1.220 y a \$1.563, 9,06%, en promedio, menos.

De la misma forma, cayeron las cotizaciones del pimentón, la arveja verde en vaina, la acelga, los tomates chonto y larga vida, la zanahoria y el pepino de rellenar. En el caso del pimentón, por ejemplo, el precio descendió en veintisiete de los cuarenta y tres mercados donde se ofreció. Los mayoristas explicaron que esta situación obedeció a la salida de nuevas cosechas en los municipios de Guarne, Peñol, Marinilla, Urrao (Antioquia), Ábrego, Bochalema, Ocaña (Norte de Santander), Girón, Lebrija, Piedecuesta (Santander) y Consacá (Nariño). En Cúcuta, por ejemplo, el kilo se vendió a \$1.848, es decir que disminuyó un 17,24%.

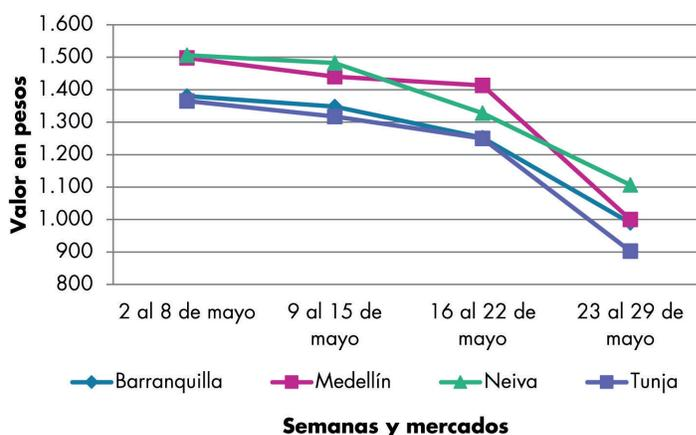
Igualmente, bajó el precio de la arveja verde en vaina debido al mayor volumen de carga enviada desde las zonas abastecedoras de Marinilla, El Santuario, San Vicente Ferrer, Sonsón, El Carmen de Viboral (Antioquia), Madrid, Facatativá, Silvania, Pasca (Cundinamarca), Cajamarca (Tolima), Chitagá,

Pamplonita, Ábrego, Ocaña (Norte de Santander) e Ipiales (Nariño). Este comportamiento se registró en veintidós de los treinta y cuatro mercados donde se encontró. En Medellín, por ejemplo, el kilo se negoció a \$1.910, lo que implicó una caída del 26,05%.

Así mismo, descendieron las cotizaciones del tomate chonto ante una mayor oferta de producto de primera calidad originario de Florida (Valle del Cauca), Sáchica, Sutamarchán, Tibasosa, Sogamoso, Nobsa (Boyacá), Capitanejo, Málaga (Santander), Fómeque, Quetame, Cáqueza (Cundinamarca), Cajamarca (Tolima) y Ocaña (Norte de Santander), a lo que se sumó la lenta rotación de la verdura en bodega. Situación que conllevó al descuento en sus precios en diecisiete de los treinta mercados donde se consiguió. En Villavicencio, por ejemplo, el kilo se vendió a \$1.323, 16,32%, menos.

Finalmente, un aumento en el abastecimiento de zanahoria desde Mutiscua (Norte de Santander), Túquerres, Ipiales (Nariño), Samacá, Ventaquemada (Boyacá), Simijaca, Mosquera, Madrid, Facatativá, Funza (Cundinamarca) y El Carmen de Viboral (Antioquia) provocó el descuento de la cotización en diecisiete de los treinta y un mercados donde se comercializó. En Cali, por ejemplo, la caída superó el 14,00% y kilo se transó a \$1.263.

**Gráfico 2.** Comportamiento de los precios de la remolacha 2020 (2 al 29 de mayo)



Fuente: DANE, Sipsa.

# BOLETÍN SEMANAL PRECIOS MAYORISTAS

**Cuadro 3.** Mercados mayoristas. Precios de venta de verduras y hortalizas 2020 (23 al 29 de mayo)

Productos y mercados	Pesos por kilogramo				Tendencia	Productos y mercados	Pesos por kilogramo				Tendencia
	Mínimo	Máximo	Medio				Mínimo	Máximo	Medio		
<b>Acelga</b>						<b>Ahuyamín (Sakata)</b>					
Armenia, Mercar	1.067	1.200	1.156	-		Bogotá, D.C., Corabastos	700	800	776	+	
Barranquilla, Barranquillita	4.000	4.000	4.000	=		Bucaramanga, Centroabastos	520	580	555	-	
Bogotá, D.C., Corabastos	300	500	363	-		Duitama (Boyacá)	800	800	800	=	
Bucaramanga, Centroabastos	1.200	1.500	1.378	++		Florencia (Cauquetá)	1.200	1.200	1.200	=	
Chiquinquirá (Boyacá)	1.000	1.300	1.183	-		Ibagué, Plaza La 21	1.200	1.200	1.200	-	
Duitama (Boyacá)	1.000	1.000	1.000	=		Neiva, Surabastos	800	1.200	953	-	
Ibagué, Plaza La 21	800	960	913	-		Pamplona (Norte de Santander)	1.000	1.000	1.000	=	
Ipiales (Nariño), Ipiales somos todos	1.000	1.500	1.250	=		San Gil (Santander)	600	600	600	-	
Medellín, Central Mayorista de Antioquia	1.000	1.000	1.000	-		Sogamoso (Boyacá)	700	800	748	-	
Neiva, Surabastos	1.000	1.250	1.069	-		Tunja, Complejo de Servicios del Sur	760	880	809	-	
Pamplona (Norte de Santander)	2.000	2.000	2.000	-		Villavicencio, CAV	1.000	1.200	1.075	-	
Pasto, El Potrerillo	1.500	2.500	2.000	-		Yopal (Casanare)	980	1.000	990	+	
Pereira, Mercasa	1.500	2.000	1.744	+		<b>Aji topito dulce</b>					
Sogamoso (Boyacá)	1.000	1.000	1.000	=		Barranquilla, Barranquillita	4.375	4.500	4.475	+++	
Tunja, Complejo de Servicios del Sur	1.000	1.200	1.106	-		Cartagena, Bazurto	2.500	4.000	3.125	+++	
Ubaté (Cundinamarca)	1.000	1.200	1.100	n.d.		Medellín, Central Mayorista de Antioquia	2.000	2.000	2.000	=	
Villavicencio, CAV	1.000	1.200	1.067	-		Montería, Mercado del Sur	1.675	2.500	2.060	-	
<b>Ahuyama</b>						Sincelejo, Nuevo Mercado	1.250	2.250	1.813	-	
Arauca (Arauca)	800	1.000	943	-		<b>Ajo</b>					
Armenia, Mercar	600	700	667	=		Bogotá, D.C., Corabastos	11.000	12.000	11.047	-	
Barranquilla, Barranquillita	1.386	1.429	1.420	++		Chiquinquirá (Boyacá)	4.000	4.500	4.083	+	
Barranquilla, Granabastos	1.400	1.500	1.435	+		Cúcuta, Cenabastos	3.000	3.500	3.375	++	
Bogotá, D.C., Corabastos	1.200	1.200	1.200	+		Duitama (Boyacá)	3.600	4.000	3.850	+	
Bucaramanga, Centroabastos	600	800	725	=		Ipiales (Nariño), Ipiales somos todos	5.000	5.500	5.250	+	
Buenaventura (Valle del Cauca)	1.200	1.200	1.200	-		Manizales, Centro Galerías	7.500	8.125	7.708	=	
Cali, Cavasa	1.000	1.000	1.000	-		Medellín, Central Mayorista de Antioquia	10.000	12.500	11.000	+	
Cali, Santa Helena	800	850	833	=		Pamplona (Norte de Santander)	3.000	3.500	3.250	-	
Cartagena, Bazurto	1.500	1.500	1.500	+		Pasto, El Potrerillo	5.000	6.000	5.625	+	
Cartago (Valle del Cauca)	800	1.000	933	=		Pereira, La 41	6.667	8.333	7.500	+	
Cúcuta, Cenabastos	900	900	900	=		Pereira, Mercasa	6.667	8.444	7.642	+	
Duitama (Boyacá)	625	625	625	+		San Gil (Santander)	4.000	4.500	4.367	+	
Ibagué, Plaza La 21	900	900	900	=		Sogamoso (Boyacá)	3.400	3.600	3.500	-	
Manizales, Centro Galerías	1.200	1.300	1.250	=		Tunja, Complejo de Servicios del Sur	3.500	3.700	3.575	+	
Medellín, Central Mayorista de Antioquia	700	800	763	+		Túquerres (Nariño)	6.000	6.500	6.083	+	
Medellín, Plaza Minorista "José María Villa"	700	800	750	+		Villavicencio, CAV	5.000	6.500	5.813	-	
Palmira (Valle del Cauca)	1.100	1.200	1.163	+		<b>Ajo importado</b>					
Pamplona (Norte de Santander)	800	1.000	956	-		Arauca (Arauca)	8.000	9.500	8.400	-	
Pereira, La 41	1.000	1.000	1.000	-		Armenia, Mercar	9.000	9.500	9.167	-	
Pereira, Mercasa	900	1.200	1.033	=		Barranquilla, Barranquillita	7.000	8.000	7.492	+	
Popayán, Plaza de mercado del barrio Bolívar	840	860	845	-		Barranquilla, Granabastos	7.500	7.700	7.578	+	
Rionegro (Antioquia)	800	900	892	-		Bogotá, D.C., Corabastos	6.800	8.000	7.167	-	
San Gil (Santander)	900	1.000	950	+		Bucaramanga, Centroabastos	7.000	8.500	7.906	+	
Sincelejo, Nuevo Mercado	1.400	1.400	1.400	++		Buenaventura (Valle del Cauca)	8.000	9.500	8.733	+	
Socorro (Santander)	900	1.000	950	=		Cali, Cavasa	7.000	8.500	7.885	+	
Sogamoso (Boyacá)	800	900	819	+		Cali, Santa Helena	7.000	7.500	7.417	-	
Tuluá (Valle del Cauca)	800	1.000	950	+		Cartagena, Bazurto	8.000	9.000	8.667	+++	
Tunja, Complejo de Servicios del Sur	750	844	789	+		Cartago (Valle del Cauca)	8.000	9.000	8.500	+	
Valledupar, Mercabastos	1.400	1.500	1.447	+		Cúcuta, Cenabastos	7.500	8.000	7.583	-	
Valledupar, Mercado Nuevo	1.400	1.400	1.400	=							
Yopal (Casanare)	900	900	900	=							

**Cuadro 3.** Mercados mayoristas. Precios de venta de verduras y hortalizas (continuación)  
2020 (23 al 29 de mayo)

Productos y mercados	Pesos por kilogramo				Tendencia	Productos y mercados	Pesos por kilogramo				Tendencia
	Mínimo	Máximo	Medio				Mínimo	Máximo	Medio		
<b>Ajo importado (continuación)</b>						<b>Arveja verde en vaina</b>					
Ibagué, Plaza La 21	7.000	8.000	7.521	-		Arauca (Arauca)	4.130	4.783	4.457	-	
Ipiales (Nariño), Ipiales somos todos	7.500	8.000	7.650	n.d.		Armenia, Mercar	3.200	3.520	3.387	-	
Manizales, Centro Galerías	9.000	10.000	9.417	-		Barranquilla, Barranquillita	6.000	6.500	6.167	-	
Medellín, Central Mayorista de Antioquia	7.000	9.000	8.125	++		Barranquilla, Granabastos	5.500	5.600	5.575	-	
Montería, Mercado del Sur	6.700	9.000	7.900	+++		Bogotá, D.C., Corabastos	3.600	5.000	4.447	-	
Neiva, Surabastos	7.500	8.500	7.775	+		Bucaramanga, Centroabastos	3.200	4.200	3.563	+++	
Palmira (Valle del Cauca)	8.000	8.500	8.313	+		Cartago (Valle del Cauca)	4.000	4.400	4.267	+	
Pasto, El Potrerillo	7.000	8.000	7.583	-		Chiquinquirá (Boyacá)	3.600	4.000	3.800	-	
Pereira, La 41	8.000	9.500	8.417	+		Cúcuta, Cenabastos	4.000	4.500	4.292	-	
Pereira, Mercasa	7.500	8.000	7.833	+		Duitama (Boyacá)	3.600	3.600	3.600	+	
Popayán, Plaza de mercado del barrio Bolívar	8.000	8.500	8.175	+		El Carmen de Viboral (Antioquia)	1.500	1.600	1.567	-	
Sincelejo, Nuevo Mercado	7.800	8.700	8.350	++		El Santuario (Antioquia)	1.500	2.000	1.733	-	
Tuluá (Valle del Cauca)	8.500	9.000	8.667	=		Ibagué, Plaza La 21	3.000	4.000	3.217	-	
Valledupar, Mercabastos	8.200	9.000	8.561	++		Ipiales (Nariño), Ipiales somos todos	2.600	2.800	2.700	=	
						La Ceja (Antioquia)	1.500	2.000	1.678	-	
<b>Apio</b>						Manizales, Centro Galerías	2.500	3.500	3.000	++	
Arauca (Arauca)	1.417	1.833	1.653	-		Marinilla (Antioquia)	1.500	2.200	1.817	-	
Armenia, Mercar	800	950	883	=		Medellín, Central Mayorista de Antioquia	1.500	2.200	1.910	-	
Barranquilla, Barranquillita	1.200	1.300	1.225	=		Medellín, Plaza Minorista "José María Villa"	1.600	3.000	2.120	-	
Barranquilla, Granabastos	1.200	1.300	1.275	=		Neiva, Surabastos	3.040	3.840	3.240	-	
Bogotá, D.C., Corabastos	300	500	398	-		Palmira (Valle del Cauca)	3.200	3.300	3.219	+	
Bucaramanga, Centroabastos	550	600	569	-		Pamplona (Norte de Santander)	2.800	4.167	3.287	-	
Cali, Cavasa	941	1.059	1.005	-		Pereira, La 41	3.200	4.800	4.000	++	
Cali, Santa Helena	882	1.000	951	-		Pereira, Mercasa	3.600	4.400	3.867	+	
Cartagena, Bazurto	1.800	2.000	1.900	+++		Rionegro (Antioquia)	1.600	2.500	2.196	-	
Cartago (Valle del Cauca)	1.040	1.280	1.160	+		San Gil (Santander)	4.400	4.800	4.573	+	
Chiquinquirá (Boyacá)	600	700	650	-		San Vicente (Antioquia)	1.300	1.500	1.400	-	
Cúcuta, Cenabastos	800	1.000	972	-		Socorro (Santander)	4.400	4.800	4.600	=	
Duitama (Boyacá)	700	750	713	-		Sogamoso (Boyacá)	3.600	4.400	3.850	-	
Ibagué, Plaza La 21	800	1.120	933	+		Sonsón (Antioquia)	2.000	2.200	2.092	-	
Ipiales (Nariño), Ipiales somos todos	1.500	2.000	1.750	=		Tuluá (Valle del Cauca)	3.200	3.680	3.440	+	
Manizales, Centro Galerías	1.280	1.600	1.387	=		Tunja, Complejo de Servicios del Sur	3.800	4.400	4.042	+	
Marinilla (Antioquia)	400	500	444	+++		Villavicencio, CAV	3.600	4.400	3.950	-	
Medellín, Central Mayorista de Antioquia	700	800	755	+		Yopal (Casanares)	3.750	3.958	3.854	-	
Medellín, Plaza Minorista "José María Villa"	800	1.000	925	+							
Montería, Mercado del Sur	800	1.100	983	+		<b>Arveja verde en vaina pastusa</b>					
Neiva, Surabastos	800	1.000	856	-		Bogotá, D.C., Corabastos	3.300	4.800	4.170	+	
Palmira (Valle del Cauca)	1.667	1.833	1.722	=		Buenaventura (Valle del Cauca)	3.600	4.000	3.840	-	
Pamplona (Norte de Santander)	1.000	1.000	1.000	=		Cali, Cavasa	3.000	3.400	3.200	+	
Pereira, La 41	1.250	1.667	1.444	+		Cali, Santa Helena	3.400	4.000	3.700	+++	
Pereira, Mercasa	1.083	1.667	1.407	-		La Unión (Nariño)	3.000	3.200	3.067	-	
Rionegro (Antioquia)	700	1.000	860	+		Pasto, El Potrerillo	2.800	3.200	2.883	++	
Santa Marta (Magdalena)	1.200	1.333	1.267	-		Popayán, Plaza de mercado del barrio Bolívar	2.700	2.800	2.788	+	
Sincelejo, Nuevo Mercado	800	1.000	908	-							
Sogamoso (Boyacá)	750	900	775	+		<b>Berenjena</b>					
Tuluá (Valle del Cauca)	1.417	1.500	1.472	-		Barranquilla, Barranquillita	950	1.075	1.008	-	
Tunja, Complejo de Servicios del Sur	500	600	533	-		Bogotá, D.C., Corabastos	3.200	3.500	3.363	-	
Valledupar, Mercabastos	1.000	1.333	1.278	+		Manizales, Centro Galerías	2.000	2.200	2.050	=	
Villavicencio, CAV	1.000	1.200	1.100	-							

**Cuadro 3.** Mercados mayoristas. Precios de venta de verduras y hortalizas (continuación)  
2020 (23 al 29 de mayo)

Productos y mercados	Pesos por kilogramo				Tendencia	Productos y mercados	Pesos por kilogramo				Tendencia
	Mínimo	Máximo	Medio				Mínimo	Máximo	Medio		
<b>Berenjena (continuación)</b>						<b>Cebolla cabeza blanca (continuación)</b>					
Medellín, Central Mayorista de Antioquia	3.000	3.500	3.100	-		Bogotá, D.C., Corabastos	1.700	2.040	1.892	++	
Montería, Mercado del Sur	1.500	1.825	1.679	-		Bucaramanga, Centroabastos	1.700	2.000	1.913	++	
Sincelejo, Nuevo Mercado	1.500	1.833	1.639	-		Cartagena, Bazurto	2.000	2.400	2.267	+++	
<b>Brócoli</b>						Cartago (Valle del Cauca)	1.979	2.417	2.163	++	
Armenia, Mercar	1.600	2.400	2.000	=		Chiquinquirá (Boyacá)	1.400	1.600	1.442	+	
Barranquilla, Barranquillita	6.000	6.500	6.167	=		Cúcuta, Cenabastos	1.600	1.800	1.673	-	
Barranquilla, Granabastos	6.000	6.200	6.038	-		Duitama (Boyacá)	2.000	2.000	2.000	+++	
Bogotá, D.C., Corabastos	2.000	6.000	4.344	+++		Florencia (Caquetá)	2.000	2.000	2.000	+	
Bucaramanga, Centroabastos	3.000	4.000	3.500	+		Ibagué, Plaza La 21	1.700	2.560	2.097	+++	
Cali, Cavasa	2.500	3.000	2.679	+		Manizales, Centro Galerías	1.800	2.200	2.038	++	
Cali, Santa Helena	2.000	2.200	2.133	-		Medellín, Central Mayorista de Antioquia	1.848	2.600	2.293	++	
Chiquinquirá (Boyacá)	1.300	1.800	1.517	++		Medellín, Plaza Minorista "José María Villa"	1.800	2.400	2.155	+++	
Cúcuta, Cenabastos	3.000	3.000	3.000	-		Montería, Mercado del Sur	1.360	1.600	1.475	-	
Duitama (Boyacá)	1.700	1.800	1.725	-		Pamplona (Norte de Santander)	1.600	1.800	1.667	+	
Ibagué, Plaza La 21	2.500	3.500	3.104	+++		Pereira, La 41	1.800	2.100	1.950	++	
Ipiales (Nariño), Ipiales somos todos	1.000	1.167	1.083	+++		Pereira, Mercasa	1.920	2.200	2.102	++	
Manizales, Centro Galerías	3.333	5.333	4.111	++		Rionegro (Antioquia)	1.875	2.083	1.997	++	
Marinilla (Antioquia)	1.400	1.800	1.631	++		San Gil (Santander)	1.700	2.200	1.910	++	
Medellín, Central Mayorista de Antioquia	2.500	3.500	2.913	++		Santa Marta (Magdalena)	1.900	2.200	1.984	+	
Medellín, Plaza Minorista "José María Villa"	2.300	3.500	2.759	+++		Sincelejo, Nuevo Mercado	1.800	2.000	1.900	+	
Neiva, Surabastos	4.000	7.000	5.367	+++		Socorro (Santander)	1.700	1.800	1.750	=	
Palmira (Valle del Cauca)	1.833	2.333	2.097	+		Sogamoso (Boyacá)	1.600	2.000	1.825	+++	
Pamplona (Norte de Santander)	2.000	2.000	2.000	-		Tunja, Complejo de Servicios del Sur	1.600	2.000	1.817	++	
Pasto, El Potrerillo	500	1.000	767	-		Ubaté (Cundinamarca)	1.400	1.600	1.500	n.d.	
Pereira, Mercasa	2.400	3.200	2.578	++		Valledupar, Mercabastos	1.800	2.200	2.017	++	
Sogamoso (Boyacá)	1.500	2.000	1.775	-		Villavicencio, CAV	1.700	2.200	2.004	++	
Tunja, Complejo de Servicios del Sur	1.500	1.800	1.675	+		Yopal (Casanare)	2.083	2.292	2.188	+++	
Túquerres (Nariño)	1.167	1.250	1.229	-		<b>Cebolla cabeza blanca bogotana</b>					
Ubaté (Cundinamarca)	4.000	4.000	4.000	n.d.		Buenaventura (Valle del Cauca)	1.979	2.292	2.118	+	
<b>Calabacín</b>						Cali, Cavasa	1.875	2.083	1.966	++	
Bogotá, D.C., Corabastos	180	240	203	+		Cali, Santa Helena	1.667	1.979	1.810	++	
Bucaramanga, Centroabastos	1.000	1.000	1.000	=		Ipiales (Nariño), Ipiales somos todos	1.875	1.875	1.875	=	
Duitama (Boyacá)	500	550	513	+		Neiva, Surabastos	1.720	2.200	1.954	++	
Medellín, Central Mayorista de Antioquia	900	1.000	990	-		Palmira (Valle del Cauca)	1.667	1.875	1.771	+	
Sogamoso (Boyacá)	400	600	473	+		Tuluá (Valle del Cauca)	1.771	2.188	1.972	++	
Tunja, Complejo de Servicios del Sur	350	400	373	+		<b>Cebolla cabeza blanca pastusa</b>					
Ubaté (Cundinamarca)	1.000	1.200	1.100	n.d.		Pasto, El Potrerillo	1.667	1.917	1.769	+	
<b>Calabaza</b>						Popayán, Plaza de mercado del barrio Bolívar	2.083	2.188	2.161	++	
Bogotá, D.C., Corabastos	280	480	408	++		Túquerres (Nariño)	1.771	1.875	1.813	+	
Cúcuta, Cenabastos	889	1.111	991	+		<b>Cebolla cabeza roja</b>					
Medellín, Central Mayorista de Antioquia	700	800	763	+		Arauca (Arauca)	2.800	3.000	2.900	-	
<b>Cebolla cabeza blanca</b>						Barranquilla, Barranquillita	3.778	4.000	3.867	-	
Arauca (Arauca)	1.771	2.188	1.931	++		Barranquilla, Granabastos	3.444	3.733	3.540	-	
Armenia, Mercar	1.700	1.900	1.800	+		Bogotá, D.C., Corabastos	2.500	3.200	2.895	+	
Barranquilla, Barranquillita	1.940	2.200	2.118	++		Cartagena, Bazurto	3.333	3.556	3.417	-	
Barranquilla, Granabastos	1.800	2.100	1.965	++		Florencia (Caquetá)	3.200	3.200	3.200	=	

**Cuadro 3.** Mercados mayoristas. Precios de venta de verduras y hortalizas (continuación)  
2020 (23 al 29 de mayo)

Productos y mercados	Pesos por kilogramo				Tendencia	Productos y mercados	Pesos por kilogramo				Tendencia
	Mínimo	Máximo	Medio				Mínimo	Máximo	Medio		
<b>Cebolla cabezona roja (continuación)</b>						<b>Cebolla junca Aquitania (continuación)</b>					
Neiva, Surabastos	3.333	3.556	3.444		n.d.	Chiquinquirá (Boyacá)	1.500	1.667	1.583		++
Pereira, Mercasa	3.200	3.280	3.227		-	Duitama (Boyacá)	1.333	1.500	1.389		-
Santa Marta (Magdalena)	3.830	4.375	4.102		=	Ibagué, Plaza La 21	1.800	1.920	1.820		-
Sincelejo, Nuevo Mercado	3.111	4.000	3.571		-	Neiva, Surabastos	1.667	2.000	1.958		-
Valledupar, Mercabastos	3.111	3.750	3.453		-	San Gil (Santander)	1.833	2.000	1.889		+
Valledupar, Mercado Nuevo	3.111	3.750	3.438		-	Socorro (Santander)	1.667	1.833	1.750		-
<b>Cebolla cabezona roja importada</b>						Sogamoso (Boyacá)	1.333	1.500	1.399		+
Bucaramanga, Centroabastos	3.333	3.542	3.490		-	Tunja, Complejo de Servicios del Sur	1.167	1.500	1.356		-
Cali, Cavasa	3.222	3.333	3.301		-	Valledupar, Mercabastos	1.167	1.500	1.278		-
Ipiales (Nariño), Ipiales somos todos	3.043	3.261	3.188		-	<b>Cebolla junca Berlín</b>					
Medellín, Central Mayorista de Antioquia	3.043	3.696	3.293		-	Barranquilla, Barranquillita	1.333	1.433	1.356		-
Montería, Mercado del Sur	3.200	3.440	3.323		-	Barranquilla, Granabastos	1.333	1.400	1.352		=
<b>Cebolla cabezona roja ocañera</b>						Cartagena, Bazurto	1.833	3.000	2.403		+++
Bucaramanga, Centroabastos	3.125	3.229	3.177		-	Cúcuta, Cenabastos	1.094	1.406	1.182		+
<b>Cebolla cabezona roja peruana</b>						Pamplona (Norte de Santander)	938	1.094	964		++
Cartagena, Bazurto	3.478	3.587	3.496		-	Valledupar, Mercabastos	1.333	1.333	1.333		-
Montería, Mercado del Sur	2.400	2.800	2.597		-	<b>Cebolla junca pastusa</b>					
Sincelejo, Nuevo Mercado	3.696	3.913	3.741		-	La Unión (Nariño)	1.556	1.689	1.611		+
Valledupar, Mercabastos	3.696	3.913	3.744		-	Palmira (Valle del Cauca)	1.458	1.667	1.549		-
<b>Cebolla junca</b>						Pasto, El Potrerillo	1.111	1.556	1.419		++
Arauca (Arauca)	1.778	2.222	1.938		+	Popayán, Plaza de mercado del barrio Bolívar	1.689	1.778	1.744		=
Armenia, Mercar	2.000	2.143	2.095		+	<b>Cebolla junca Tenerife</b>					
Bucaramanga, Centroabastos	1.094	1.406	1.229		+	Cali, Cavasa	1.900	2.100	1.998		-
Cartago (Valle del Cauca)	2.080	2.400	2.253		+	Cali, Santa Helena	1.800	2.000	1.900		+
Florencia (Caquetá)	2.160	2.200	2.180		-	Palmira (Valle del Cauca)	1.778	2.000	1.872		+
Ipiales (Nariño), Ipiales somos todos	1.750	2.000	1.917		-	<b>Cebolla puerro</b>					
La Ceja (Antioquia)	1.200	1.600	1.493		++	Bogotá, D.C., Corabastos	1.500	2.000	1.663		-
Manizales, Centro Galerías	1.600	1.760	1.680		=	Cúcuta, Cenabastos	3.250	4.500	3.833		+
Medellín, Central Mayorista de Antioquia	1.059	1.700	1.395		-	Medellín, Central Mayorista de Antioquia	2.500	3.000	2.550		+
Medellín, Plaza Minorista "José María Villa"	1.000	1.500	1.285		-	Pamplona (Norte de Santander)	2.500	3.000	2.750		=
Montería, Mercado del Sur	1.833	2.917	2.375		+++	<b>Cebollín chino</b>					
Pereira, La 41	1.333	2.000	1.722		++	Barranquilla, Barranquillita	2.000	2.000	2.000		=
Pereira, Mercasa	1.667	1.867	1.719		++	<b>Chócolo mazorca</b>					
Rionegro (Antioquia)	1.300	1.500	1.417		+	Armenia, Mercar	929	929	929		-
Sincelejo, Nuevo Mercado	600	1.000	877		+++	Armenia, Retiro	643	786	714		-
Sonsón (Antioquia)	857	929	893		-	Barranquilla, Barranquillita	778	889	843		++
Túquerres (Nariño)	2.500	3.000	2.667		-	Bogotá, D.C., Corabastos	2.600	2.800	2.640		-
Ubaté (Cundinamarca)	1.333	1.333	1.333		n.d.	Bucaramanga, Centroabastos	640	800	707		-
Villavicencio, CAV	1.500	1.833	1.743		+	Buenaventura (Valle del Cauca)	714	857	821		+
Yopal (Casanare)	1.600	1.667	1.633		+	Cali, Cavasa	500	714	582		+
<b>Cebolla junca Aquitania</b>						Cali, Santa Helena	500	571	560		-
Bogotá, D.C., Corabastos	1.500	2.267	1.855		+	Cartago (Valle del Cauca)	1.125	1.250	1.192		=
Buenaventura (Valle del Cauca)	3.000	3.200	3.125		-	Chiquinquirá (Boyacá)	1.000	1.140	1.073		++
Cali, Cavasa	1.556	1.689	1.581		-	Cúcuta, Cenabastos	818	1.000	909		+
Cali, Santa Helena	1.556	1.778	1.711		+						

**Cuadro 3.** Mercados mayoristas. Precios de venta de verduras y hortalizas (continuación)  
2020 (23 al 29 de mayo)

Productos y mercados	Pesos por kilogramo				Tendencia	Productos y mercados	Pesos por kilogramo				Tendencia
	Mínimo	Máximo	Medio				Mínimo	Máximo	Medio		
<b>Chócolo mazorca (continuación)</b>						<b>Cilantro (continuación)</b>					
Duitama (Boyacá)	2.000	2.200	2.050		+	Marinilla (Antioquia)	500	800	679		++
Ibagué, Plaza La 21	1.120	1.440	1.253		+	Medellín, Central Mayorista de Antioquia	800	1.500	1.010		-
Ipiales (Nariño), Ipiales somos todos	714	714	714		+	Medellín, Plaza Minorista "José María Villa"	800	1.500	1.170		-
Manizales, Centro Galerías	600	700	667		=	Montería, Mercado del Sur	2.000	3.000	2.500		-
Marinilla (Antioquia)	583	708	647		-	Neiva, Surabastos	4.000	5.333	4.889		+++
Medellín, Central Mayorista de Antioquia	750	750	750		=	Palmira (Valle del Cauca)	1.250	1.500	1.344		+
Medellín, Plaza Minorista "José María Villa"	625	750	633		-	Pamplona (Norte de Santander)	1.000	1.333	1.222		+++
Montería, Mercado del Sur	660	700	688		-	Pasto, El Potrerillo	2.000	3.000	2.583		-
Neiva, Surabastos	1.600	1.920	1.680		+	Pereira, La 41	1.500	3.000	2.083		+++
Pamplona (Norte de Santander)	545	727	636		-	Pereira, Mercasa	2.000	2.500	2.167		+++
Pasto, El Potrerillo	543	696	609		-	Popayán, Plaza de mercado del barrio Bolívar	1.500	1.750	1.531		+++
Peñol (Antioquia)	625	708	663		++	Rionegro (Antioquia)	2.000	2.500	2.208		+++
Popayán, Plaza de mercado del barrio Bolívar	571	686	629		-	San Gil (Santander)	4.000	4.000	4.000		=
Rionegro (Antioquia)	714	786	731		++	Santa Marta (Magdalena)	3.333	3.333	3.333		=
San Vicente (Antioquia)	583	625	608		++	Sincelejo, Nuevo Mercado	4.000	4.666	4.185		-
Sincelejo, Nuevo Mercado	800	840	811		+	Socorro (Santander)	4.000	4.000	4.000		=
Sogamoso (Boyacá)	2.000	2.400	2.217		-	Sogamoso (Boyacá)	2.500	3.750	3.125		+++
Sonsón (Antioquia)	300	400	375		-	Tuluá (Valle del Cauca)	4.500	5.000	4.667		=
Tunja, Complejo de Servicios del Sur	1.700	2.000	1.850		++	Tunja, Complejo de Servicios del Sur	2.250	3.500	2.979		+++
Valledupar, Mercabastos	800	1.000	913		+	Ubaté (Cundinamarca)	2.500	3.500	3.000		n.d.
Villavicencio, CAV	1.800	2.000	1.908		-	Valledupar, Mercabastos	3.000	4.000	3.333		+++
						Valledupar, Mercado Nuevo	3.000	4.000	3.333		+++
						Villavicencio, CAV	2.000	2.500	2.333		-
						Yopal (Casanare)	3.500	3.500	3.500		=
<b>Cidra</b>						<b>Coles</b>					
Bogotá, D.C., Corabastos	1.000	1.000	1.000		-	Barranquilla, Barranquillita	2.000	3.000	2.589		-
Marinilla (Antioquia)	400	500	437		+	Bogotá, D.C., Corabastos	1.200	1.600	1.344		-
Medellín, Central Mayorista de Antioquia	900	1.000	988		+	Medellín, Central Mayorista de Antioquia	1.000	1.000	1.000		=
Peñol (Antioquia)	400	500	471		-	Medellín, Plaza Minorista "José María Villa"	1.000	1.000	1.000		=
San Vicente (Antioquia)	400	500	450		-						
Villavicencio, CAV	1.000	1.500	1.138		-	<b>Coliflor</b>					
						Armenia, Mercar	2.500	2.750	2.639		+
						Barranquilla, Barranquillita	6.000	6.500	6.167		=
						Barranquilla, Granabastos	6.000	6.200	6.050		-
						Bogotá, D.C., Corabastos	1.500	2.500	2.092		+
						Bucaramanga, Centroabastos	3.000	5.000	3.938		+++
						Cali, Cavasa	2.500	3.000	2.692		+
						Cali, Santa Helena	2.500	2.700	2.633		-
						Cartago (Valle del Cauca)	2.400	2.720	2.560		-
						Chiquinquirá (Boyacá)	1.600	1.800	1.667		+
						Cúcuta, Cenabastos	3.000	3.000	3.000		-
						Duitama (Boyacá)	1.800	2.000	1.900		+
						Ipiales (Nariño), Ipiales somos todos	1.250	1.250	1.250		++
						Manizales, Centro Galerías	3.000	4.000	3.417		-
						Marinilla (Antioquia)	1.700	2.200	1.944		n.d.
						Medellín, Central Mayorista de Antioquia	2.500	3.500	2.913		+
						Medellín, Plaza Minorista "José María Villa"	2.500	3.500	2.854		++

**Cuadro 3.** Mercados mayoristas. Precios de venta de verduras y hortalizas (continuación)  
2020 (23 al 29 de mayo)

Productos y mercados	Pesos por kilogramo				Tendencia	Productos y mercados	Pesos por kilogramo				Tendencia
	Mínimo	Máximo	Medio				Mínimo	Máximo	Medio		
<b>Coliflor (continuación)</b>						<b>Frijol verde cargamanto (continuación)</b>					
Neiva, Surabastos	2.200	3.000	2.583		+++	Medellín, Plaza Minorista "José María Villa"	2.000	3.200	2.548		-
Palmira (Valle del Cauca)	2.200	2.800	2.533		+	Pasto, El Potrerillo	3.000	3.600	3.244		++
Pamplona (Norte de Santander)	2.000	2.500	2.250		=	Peñol (Antioquia)	2.200	2.500	2.332		+
Pasto, El Potrerillo	700	1.000	950		-	Popayán, Plaza de mercado del barrio Bolívar	3.500	3.600	3.588		+
Pereira, La 41	2.500	2.917	2.604		-	Rionegro (Antioquia)	2.600	3.000	2.783		+
Pereira, Mercasa	2.917	4.000	3.269		++	San Vicente (Antioquia)	2.200	2.300	2.238		-
Sogamoso (Boyacá)	1.800	2.000	1.975		-	Sogamoso (Boyacá)	3.400	4.000	3.750		+
Tunja, Complejo de Servicios del Sur	1.800	2.000	1.914		-	Sonsón (Antioquia)	2.200	2.400	2.300		+
Túquerres (Nariño)	1.760	2.000	1.940		+++	Tuluá (Valle del Cauca)	3.600	4.000	3.880		++
Ubaté (Cundinamarca)	2.000	2.300	2.150		n.d.	Tunja, Complejo de Servicios del Sur	2.800	3.200	3.000		-
Villavicencio, CAV	2.400	2.400	2.400		++	Villavicencio, CAV	3.600	4.000	3.833		+
						Yopal (Casanare)	3.438	3.542	3.490		+
<b>Espinaca</b>						<b>Frijol verde en vaina</b>					
Armenia, Mercar	2.444	2.778	2.630		+	Arauca (Arauca)	3.804	4.348	4.004		n.d.
Barranquilla, Barranquillita	6.000	6.500	6.167		-	Armenia, Mercar	3.600	4.000	3.787		-
Barranquilla, Granabastos	5.000	5.100	5.025		=	Barranquilla, Barranquillita	6.000	6.500	6.233		-
Bogotá, D.C., Corabastos	700	1.500	1.088		-	Barranquilla, Granabastos	5.000	5.200	5.050		-
Bucaramanga, Centroabastos	2.500	4.000	3.094		-	Bucaramanga, Centroabastos	2.400	2.800	2.525		-
Chiquinquirá (Boyacá)	1.250	1.625	1.479		-	Buenaventura (Valle del Cauca)	3.600	4.000	3.860		-
Cúcuta, Cenabastos	4.500	5.000	4.917		n.d.	Cartago (Valle del Cauca)	3.500	4.000	3.783		+
Duitama (Boyacá)	2.667	2.667	2.667		+	Chiquinquirá (Boyacá)	1.900	2.500	2.200		++
Ibagué, Plaza La 21	2.000	2.222	2.120		+	Cúcuta, Cenabastos	1.800	2.000	1.975		-
Ipiales (Nariño), Ipiales somos todos	1.000	1.500	1.250		=	Ibagué, Plaza La 21	3.200	4.000	3.710		-
Manizales, Centro Galerías	3.000	3.500	3.125		=	Ipiales (Nariño), Ipiales somos todos	2.778	2.963	2.870		+
Medellín, Central Mayorista de Antioquia	1.000	2.000	1.593		+	La Unión (Nariño)	3.000	3.200	3.133		-
Medellín, Plaza Minorista "José María Villa"	1.500	2.000	1.713		++	Manizales, Centro Galerías	3.500	3.500	3.500		-
Neiva, Surabastos	1.647	2.118	1.791		+	Montería, Mercado del Sur	2.700	3.500	3.033		-
Pamplona (Norte de Santander)	2.000	2.500	2.250		=	Neiva, Surabastos	2.800	3.600	3.200		-
Pasto, El Potrerillo	2.500	3.000	2.833		-	Pamplona (Norte de Santander)	1.400	2.000	1.678		+
Sogamoso (Boyacá)	2.667	3.333	3.000		=	Pereira, La 41	2.800	4.000	3.533		=
Tunja, Complejo de Servicios del Sur	1.500	1.875	1.667		++	Pereira, Mercasa	3.000	3.500	3.142		-
Ubaté (Cundinamarca)	1.412	1.765	1.588		n.d.	San Gil (Santander)	2.240	2.400	2.347		=
Villavicencio, CAV	1.400	1.600	1.433		-	Sincelejo, Nuevo Mercado	3.000	3.500	3.111		+
						Socorro (Santander)	2.240	2.400	2.320		=
<b>Frijol verde bolo</b>						<b>Haba verde</b>					
Cúcuta, Cenabastos	2.500	3.500	3.025		-	Bogotá, D.C., Corabastos	2.300	3.000	2.500		+
Pamplona (Norte de Santander)	2.000	2.667	2.406		+	Chiquinquirá (Boyacá)	1.400	1.700	1.533		-
						Duitama (Boyacá)	1.900	2.000	1.975		+++
<b>Frijol verde cargamanto</b>						<b>Ipiales (Nariño), Ipiales somos todos</b>					
Bogotá, D.C., Corabastos	3.600	4.000	3.840		-	La Unión (Nariño)	667	767	717		-
Cali, Cavasa	3.200	3.600	3.329		-	La Unión (Nariño)	1.167	1.333	1.222		++
Cali, Santa Helena	3.400	3.600	3.500		+	Pamplona (Norte de Santander)	1.000	2.083	1.429		-
Chiquinquirá (Boyacá)	2.900	3.000	2.950		+	Sogamoso (Boyacá)	1.560	2.000	1.795		++
Duitama (Boyacá)	3.000	3.200	3.050		-	Tunja, Complejo de Servicios del Sur	1.240	1.440	1.338		++
El Carmen de Viboral (Antioquia)	2.200	2.300	2.267		+	Túquerres (Nariño)	1.400	1.750	1.550		+++
El Santuario (Antioquia)	2.000	2.600	2.325		-						
La Ceja (Antioquia)	2.400	2.800	2.578		-						
La Unión (Nariño)	3.000	3.200	3.133		-						
Marinilla (Antioquia)	2.200	2.500	2.292		-						
Medellín, Central Mayorista de Antioquia	2.200	2.800	2.455		-						

# BOLETÍN SEMANAL PRECIOS MAYORISTAS

**Cuadro 3.** Mercados mayoristas. Precios de venta de verduras y hortalizas (continuación)  
2020 (23 al 29 de mayo)

Productos y mercados	Pesos por kilogramo				Tendencia	Productos y mercados	Pesos por kilogramo				Tendencia
	Mínimo	Máximo	Medio				Mínimo	Máximo	Medio		
<b>Habichuela</b>						<b>Lechuga Batavia</b>					
Arauca (Arauca)	1.545	1.818	1.614	+++		Arauca (Arauca)	2.667	3.833	3.228	-	
Armenia, Mercar	1.280	1.600	1.467	+++		Armenia, Mercar	867	1.000	933	+	
Barranquilla, Barranquillita	1.250	1.500	1.375	+		Barranquilla, Barranquillita	1.200	1.300	1.250	=	
Barranquilla, Granabastos	1.500	1.650	1.538	+		Barranquilla, Granabastos	1.300	1.400	1.375	+	
Bogotá, D.C., Corabastos	750	1.500	1.082	-		Bogotá, D.C., Corabastos	700	900	733	-	
Bucaramanga, Centroabastos	750	1.150	884	+		Bucaramanga, Centroabastos	1.000	1.083	1.042	-	
Buenaventura (Valle del Cauca)	1.440	2.000	1.707	+		Buenaventura (Valle del Cauca)	1.200	1.400	1.300	-	
Cali, Cavasa	1.200	1.600	1.442	++		Cali, Cavasa	538	769	591	-	
Cali, Santa Helena	1.400	1.800	1.650	+++		Cali, Santa Helena	538	692	603	-	
Cartagena, Bazurto	1.400	1.750	1.525	++		Cartagena, Bazurto	1.333	1.667	1.478	+++	
Cartago (Valle del Cauca)	1.120	1.440	1.293	+++		Cartago (Valle del Cauca)	1.077	1.385	1.244	-	
Chiquinquirá (Boyacá)	800	1.000	873	-		Chiquinquirá (Boyacá)	1.000	1.200	1.133	-	
Cúcuta, Cenabastos	1.100	2.000	1.529	+++		Cúcuta, Cenabastos	1.000	1.167	1.014	+	
Duitama (Boyacá)	1.250	1.500	1.375	-		Duitama (Boyacá)	1.200	1.300	1.250	+	
El Santuario (Antioquia)	500	600	517	-		Ibagué, Plaza La 21	800	1.120	960	=	
Florencia (Cauquetá)	1.760	1.840	1.800	-		Ipiales (Nariño), Ipiales somos todos	385	462	423	+++	
Ibagué, Plaza La 21	800	1.440	1.120	-		Manizales, Centro Galerías	1.600	1.800	1.667	-	
La Ceja (Antioquia)	800	1.000	878	-		Marinilla (Antioquia)	400	500	458	-	
Manizales, Centro Galerías	960	1.440	1.210	+++		Medellín, Central Mayorista de Antioquia	357	625	511	-	
Marinilla (Antioquia)	400	700	513	-		Medellín, Plaza Minorista "José María Villa"	500	571	536	=	
Medellín, Central Mayorista de Antioquia	400	700	538	-		Montería, Mercado del Sur	750	1.083	903	++	
Medellín, Plaza Minorista "José María Villa"	600	1.000	733	-		Neiva, Surabastos	640	960	818	-	
Montería, Mercado del Sur	1.300	1.400	1.350	+		Palmira (Valle del Cauca)	692	769	740	-	
Neiva, Surabastos	960	1.600	1.213	-		Pamplona (Norte de Santander)	750	833	792	++	
Palmira (Valle del Cauca)	1.200	1.600	1.403	+++		Pasto, El Potrerillo	385	462	436	++	
Pamplona (Norte de Santander)	1.000	1.500	1.278	+++		Pereira, La 41	1.083	1.333	1.278	+	
Pasto, El Potrerillo	2.000	2.600	2.300	n.d.		Pereira, Mercasa	1.167	1.417	1.287	+	
Pereira, La 41	960	2.000	1.440	+++		Popayán, Plaza de mercado del barrio Bolívar	769	769	769	=	
Pereira, Mercasa	1.120	1.200	1.180	+++		Rionegro (Antioquia)	700	800	746	+	
Popayán, Plaza de mercado del barrio Bolívar	1.600	1.680	1.610	++		San Gil (Santander)	1.417	1.500	1.444	-	
Rionegro (Antioquia)	500	900	729	-		Santa Marta (Magdalena)	1.667	1.667	1.667	-	
San Gil (Santander)	682	909	780	-		Sincelejo, Nuevo Mercado	900	1.000	942	=	
Santa Marta (Magdalena)	1.250	1.750	1.539	+		Sogamoso (Boyacá)	1.400	1.500	1.488	+	
Sincelejo, Nuevo Mercado	1.200	1.500	1.333	+		Sonsón (Antioquia)	500	600	550	-	
Socorro (Santander)	909	1.000	955	=		Tuluá (Valle del Cauca)	923	1.154	1.038	++	
Sogamoso (Boyacá)	1.400	1.500	1.475	+		Tunja, Complejo de Servicios del Sur	1.100	1.300	1.194	+	
Tuluá (Valle del Cauca)	1.280	1.600	1.427	+++		Ubaté (Cundinamarca)	1.000	1.000	1.000	n.d.	
Tunja, Complejo de Servicios del Sur	1.000	1.200	1.127	-		Valledupar, Mercabastos	1.333	1.667	1.486	+	
Ubaté (Cundinamarca)	1.520	1.600	1.560	n.d.		Villavicencio, CAV	1.000	1.600	1.300	++	
Valledupar, Mercabastos	1.500	2.000	1.833	+		Yopal (Casanare)	1.800	1.800	1.800	=	
Villavicencio, CAV	1.000	1.667	1.396	+++							
Yopal (Casanare)	1.667	1.944	1.806	=		<b>Lechuga cressa verde</b>					
<b>Habichuela larga</b>						Arauca (Arauca)	3.120	3.600	3.387	-	
Barranquilla, Barranquillita	2.000	2.500	2.167	-		Bogotá, D.C., Corabastos	1.333	1.667	1.372	-	
Montería, Mercado del Sur	6.000	6.000	6.000	++		Bucaramanga, Centroabastos	2.000	2.200	2.038	-	
						Cali, Cavasa	3.000	3.000	3.000	=	
						Cúcuta, Cenabastos	2.000	3.000	2.833	=	
						Medellín, Central Mayorista de Antioquia	1.000	1.000	1.000	=	
						Medellín, Plaza Minorista "José María Villa"	2.000	2.200	2.045	+	

**Cuadro 3.** Mercados mayoristas. Precios de venta de verduras y hortalizas (continuación)  
2020 (23 al 29 de mayo)

Productos y mercados	Pesos por kilogramo				Tendencia	Productos y mercados	Pesos por kilogramo				Tendencia
	Mínimo	Máximo	Medio				Mínimo	Máximo	Medio		
<b>Lechuga cresa verde (continuación)</b>						<b>Pepino de rellenar (continuación)</b>					
Neiva, Surabastos	2.857	4.000	3.429	=		Neiva, Surabastos	1.280	2.000	1.600	-	
Villavicencio, CAV	4.000	6.400	4.933	+		Sogamoso (Boyacá)	1.500	1.667	1.583	-	
<b>Pepino cohombro</b>						Tunja, Complejo de Servicios del Sur	1.167	1.667	1.361	-	
Arauca (Arauca)	1.000	1.273	1.159	+		Ubaté (Cundinamarca)	1.667	1.667	1.667	n.d.	
Armenia, Mercar	900	1.000	933	=		Villavicencio, CAV	2.000	2.500	2.125	-	
Barranquilla, Barranquillita	600	880	727	-		Yopal (Casanare)	3.000	3.000	3.000	=	
Barranquilla, Granabastos	680	880	772	-		<b>Perejil</b>					
Bogotá, D.C., Corabastos	1.500	1.500	1.500	-		Arauca (Arauca)	3.750	5.000	4.542	-	
Bucaramanga, Centroabastos	480	880	663	++		Armenia, Mercar	5.000	5.750	5.417	=	
Buenaventura (Valle del Cauca)	1.100	1.300	1.233	+		Barranquilla, Barranquillita	7.000	7.500	7.167	=	
Cali, Cavasa	833	1.000	925	+		Bogotá, D.C., Corabastos	1.667	3.333	2.340	++	
Cali, Santa Helena	833	1.000	904	+		Bucaramanga, Centroabastos	2.000	2.000	2.000	=	
Cartagena, Bazurto	1.200	1.200	1.200	+++		Chiquinquirá (Boyacá)	1.600	2.000	1.867	-	
Cartago (Valle del Cauca)	900	1.000	967	-		Cúcuta, Cenabastos	6.000	6.000	6.000	n.d.	
Cúcuta, Cenabastos	800	1.200	1.015	+++		Duitama (Boyacá)	2.200	2.400	2.300	=	
Duitama (Boyacá)	800	1.000	890	-		Ibagué, Plaza La 21	3.500	5.000	4.125	-	
Florencia (Caquetá)	1.280	1.280	1.280	-		Ipiales (Nariño), Ipiales somos todos	3.000	3.000	3.000	++	
Ibagué, Plaza La 21	800	1.200	980	-		Manizales, Centro Galerías	4.000	5.200	4.600	=	
La Ceja (Antioquia)	600	900	722	-		Medellín, Central Mayorista de Antioquia	3.000	3.500	3.350	+	
Manizales, Centro Galerías	900	1.200	1.038	++		Medellín, Plaza Minorista "José María Villa"	1.500	2.000	1.568	+	
Marinilla (Antioquia)	500	700	610	+++		Neiva, Surabastos	4.000	5.000	4.444	++	
Medellín, Central Mayorista de Antioquia	800	1.000	870	++		Pamplona (Norte de Santander)	2.000	2.000	2.000	++	
Medellín, Plaza Minorista "José María Villa"	600	800	745	++		Pasto, El Potrerillo	1.500	2.500	1.917	-	
Montería, Mercado del Sur	480	720	598	+++		San Gil (Santander)	4.000	4.000	4.000	=	
Neiva, Surabastos	800	1.200	1.089	-		Sogamoso (Boyacá)	2.000	2.400	2.050	=	
Palmira (Valle del Cauca)	833	1.333	1.096	++		Tunja, Complejo de Servicios del Sur	1.800	2.200	1.978	++	
Pamplona (Norte de Santander)	1.000	1.200	1.100	-		<b>Pimentón</b>					
Pasto, El Potrerillo	1.600	2.000	1.933	+		Arauca (Arauca)	2.700	4.000	3.367	+	
Pereira, La 41	1.000	1.200	1.071	++		Armenia, Mercar	1.800	2.000	1.867	=	
Pereira, Mercasa	800	1.000	933	+		Barranquilla, Barranquillita	1.583	2.083	1.750	-	
Popayán, Plaza de mercado del barrio Bolívar	769	769	769	=		Barranquilla, Granabastos	1.833	1.917	1.896	-	
Rionegro (Antioquia)	700	750	706	+		Bogotá, D.C., Corabastos	2.200	2.600	2.357	-	
San Gil (Santander)	520	600	540	++		Bucaramanga, Centroabastos	1.500	2.200	1.800	=	
Santa Marta (Magdalena)	960	1.160	1.052	+++		Buenaventura (Valle del Cauca)	2.000	2.143	2.119	-	
Sincelejo, Nuevo Mercado	600	800	725	++		Cali, Cavasa	1.700	2.000	1.800	-	
Sogamoso (Boyacá)	800	1.000	875	+		Cali, Santa Helena	1.800	2.000	1.900	-	
Sonsón (Antioquia)	600	700	650	=		Cartagena, Bazurto	2.500	2.667	2.528	+	
Tuluá (Valle del Cauca)	800	1.200	1.033	+		Cartago (Valle del Cauca)	2.000	2.000	2.000	-	
Tunja, Complejo de Servicios del Sur	680	800	740	-		Chiquinquirá (Boyacá)	1.000	1.143	1.071	-	
Valledupar, Mercabastos	600	800	733	+		Cúcuta, Cenabastos	1.667	2.083	1.848	-	
Villavicencio, CAV	1.000	1.400	1.188	++		Duitama (Boyacá)	1.429	1.643	1.518	-	
<b>Pepino de rellenar</b>						Florencia (Caquetá)	1.643	1.786	1.714	+	
Bogotá, D.C., Corabastos	1.583	2.100	1.805	-		Ibagué, Plaza La 21	1.500	2.000	1.749	+	
Chiquinquirá (Boyacá)	1.500	1.667	1.556	-		La Ceja (Antioquia)	1.100	1.300	1.244	-	
Duitama (Boyacá)	1.833	1.917	1.896	-		Manizales, Centro Galerías	1.800	2.200	2.025	++	
Ibagué, Plaza La 21	960	2.000	1.370	-		Marinilla (Antioquia)	900	1.300	1.121	-	
Medellín, Central Mayorista de Antioquia	3.000	3.500	3.333	-		Medellín, Central Mayorista de Antioquia	1.200	2.000	1.520	-	

# BOLETÍN SEMANAL PRECIOS MAYORISTAS

**Cuadro 3.** Mercados mayoristas. Precios de venta de verduras y hortalizas (continuación)  
2020 (23 al 29 de mayo)

Productos y mercados	Pesos por kilogramo				Tendencia	Productos y mercados	Pesos por kilogramo				Tendencia
	Mínimo	Máximo	Medio				Mínimo	Máximo	Medio		
<b>Pimentón (continuación)</b>						<b>Remolacha (continuación)</b>					
Medellín, Plaza Minorista "José María Villa"	1.300	1.600	1.443		-	Ibagué, Plaza La 21	800	1.280	960		-
Montería, Mercado del Sur	1.800	2.200	1.992		-	Ipiales (Nariño), Ipiales somos todos	667	833	750		n.d.
Neiva, Surabastos	1.643	2.143	1.871		-	La Ceja (Antioquia)	1.400	1.700	1.511		-
Palmira (Valle del Cauca)	2.000	2.200	2.100		=	Manizales, Centro Galerías	1.273	1.455	1.364		-
Pamplona (Norte de Santander)	1.667	2.083	1.701		-	Medellín, Central Mayorista de Antioquia	900	1.200	983		-
Pasto, El Potrerillo	1.600	2.400	2.022		+	Medellín, Plaza Minorista "José María Villa"	1.000	1.600	1.350		-
Peñol (Antioquia)	1.000	1.200	1.100		-	Montería, Mercado del Sur	1.500	1.700	1.563		-
Pereira, La 41	1.500	2.300	1.888		-	Neiva, Surabastos	800	1.280	1.038		-
Pereira, Mercasa	1.700	2.000	1.875		-	Pereira, Mercasa	1.091	1.455	1.220		-
Popayán, Plaza de mercado del barrio Bolívar	1.286	1.429	1.411		+	Rionegro (Antioquia)	1.000	1.300	1.150		-
Rionegro (Antioquia)	1.000	1.500	1.242		-	San Gil (Santander)	1.600	1.700	1.633		+
San Gil (Santander)	1.429	1.571	1.476		=	Santa Marta (Magdalena)	1.333	1.333	1.333		-
Santa Marta (Magdalena)	1.667	1.917	1.750		-	Sincelejo, Nuevo Mercado	1.500	2.000	1.808		-
Sincelejo, Nuevo Mercado	1.800	2.000	1.933		-	Sogamoso (Boyacá)	900	1.400	1.138		-
Sogamoso (Boyacá)	1.429	1.786	1.643		-	Tunja, Complejo de Servicios del Sur	800	1.000	893		-
Sonsón (Antioquia)	1.000	1.300	1.167		++	Valledupar, Mercabastos	1.167	1.500	1.333		-
Tuluá (Valle del Cauca)	1.500	1.800	1.650		+	Villavicencio, CAV	1.000	1.167	1.080		-
Tunja, Complejo de Servicios del Sur	1.286	1.500	1.393		+	Yopal (Casanare)	1.000	1.083	1.042		-
Ubaté (Cundinamarca)	2.200	2.500	2.350		n.d.						
Valledupar, Mercabastos	1.667	2.083	1.840		-	<b>Remolacha bogotana</b>					
Valledupar, Mercado Nuevo	1.667	2.083	1.875		-	Buenaventura (Valle del Cauca)	1.360	1.600	1.480		-
Villavicencio, CAV	2.083	2.917	2.396		+	Cali, Cavasa	833	1.000	892		-
Yopal (Casanare)	2.333	2.500	2.417		+	Cali, Santa Helena	833	1.000	903		-
						Cartago (Valle del Cauca)	1.400	1.600	1.500		-
						Palmira (Valle del Cauca)	833	1.333	1.097		-
<b>Pimentón verde</b>						<b>Remolacha regional</b>					
Bucaramanga, Centroabastos	769	1.000	870		-	Cúcuta, Cenabastos	1.600	1.800	1.650		+
Medellín, Central Mayorista de Antioquia	2.000	2.200	2.120		-	Marinilla (Antioquia)	800	1.100	961		-
						Pamplona (Norte de Santander)	1.200	1.400	1.283		+
<b>Rábano rojo</b>						<b>Repollo blanco</b>					
Armenia, Mercar	2.400	2.600	2.533		+	Arauca (Arauca)	1.083	1.333	1.231		-
Barranquilla, Barranquillita	6.000	6.500	6.056		-	Armenia, Mercar	600	667	644		=
Bogotá, D.C., Corabastos	1.067	2.200	1.497		-	Barranquilla, Barranquillita	614	657	639		+
Bucaramanga, Centroabastos	2.000	3.000	2.625		-	Barranquilla, Granabastos	543	600	573		+
Manizales, Centro Galerías	3.000	3.500	3.250		=	Bucaramanga, Centroabastos	800	832	802		+
Medellín, Central Mayorista de Antioquia	1.000	1.000	1.000		=	Buenaventura (Valle del Cauca)	667	733	711		-
Neiva, Surabastos	3.000	3.500	3.250		+++	Cali, Cavasa	467	500	488		-
Pasto, El Potrerillo	1.000	1.000	1.000		-	Cali, Santa Helena	500	600	544		-
						Cartago (Valle del Cauca)	1.000	1.000	1.000		-
						El Santuario (Antioquia)	167	183	175		-
						La Ceja (Antioquia)	300	340	309		-
						La Unión (Nariño)	500	600	567		+
						Marinilla (Antioquia)	167	208	175		-
						Medellín, Central Mayorista de Antioquia	167	267	205		-
						Medellín, Plaza Minorista "José María Villa"	600	800	690		-
						Montería, Mercado del Sur	400	500	448		+++
						Palmira (Valle del Cauca)	533	600	572		+

**Cuadro 3.** Mercados mayoristas. Precios de venta de verduras y hortalizas (continuación)  
2020 (23 al 29 de mayo)

Productos y mercados	Pesos por kilogramo				Tendencia	Productos y mercados	Pesos por kilogramo				Tendencia
	Mínimo	Máximo	Medio				Mínimo	Máximo	Medio		
<b>Repollo blanco (continuación)</b>						<b>Tomate chonto (continuación)</b>					
Pasto, El Potrerillo	200	240	213		++	Florencia (Caquetá)	1.400	1.400	1.400		-
Pereira, La 41	800	1.000	920		-	Ibagué, Plaza La 21	800	1.200	1.042		-
Pereira, Mercasa	800	880	809		-	Manizales, Centro Galerías	1.136	1.273	1.216		=
Popayán, Plaza de mercado del barrio Bolívar	460	500	483		-	Neiva, Surabastos	957	1.522	1.272		-
Rionegro (Antioquia)	183	217	204		-	Palmira (Valle del Cauca)	1.400	1.700	1.550		-
Santa Marta (Magdalena)	643	714	700		+	Pamplona (Norte de Santander)	625	833	764		-
Sincelejo, Nuevo Mercado	367	417	394		+	Pereira, La 41	1.300	1.700	1.517		-
Sonsón (Antioquia)	185	231	215		-	Pereira, Mercasa	1.000	1.400	1.244		-
Tuluá (Valle del Cauca)	533	600	561		-	Santa Bárbara (Antioquia)	1.000	1.200	1.150		++
Túquerres (Nariño)	100	140	108		-	Santa Marta (Magdalena)	1.200	1.400	1.300		=
Valledupar, Mercabastos	857	1.000	869		+	Sincelejo, Nuevo Mercado	1.000	1.300	1.150		+
Villavicencio, CAV	833	1.000	906		+	Sogamoso (Boyacá)	818	1.136	994		-
Yopal (Casanare)	1.083	1.133	1.108		+	Tuluá (Valle del Cauca)	1.200	1.400	1.300		=
<b>Repollo blanco bogotano</b>						Tunja, Complejo de Servicios del Sur	818	1.045	924		-
Pereira, Mercasa	500	571	536		+	Ubaté (Cundinamarca)	1.000	1.150	1.075		n.d.
<b>Repollo morado</b>						Valledupar, Mercabastos	800	1.000	850		+
Bogotá, D.C., Corabastos	500	571	551		-	Valledupar, Mercado Nuevo	800	1.000	850		+
Bucaramanga, Centroabastos	1.500	1.600	1.525		+	Villavicencio, CAV	1.250	1.500	1.323		-
Buenaventura (Valle del Cauca)	750	833	778		-	<b>Tomate chonto regional</b>					
Cali, Cavasa	875	1.000	935		-	Buenaventura (Valle del Cauca)	1.800	2.000	1.900		-
Cúcuta, Cenabastos	1.000	1.111	1.019		=	La Ceja (Antioquia)	700	1.000	842		-
Medellín, Central Mayorista de Antioquia	444	556	470		-	Marinilla (Antioquia)	600	900	770		++
Pamplona (Norte de Santander)	1.000	1.111	1.056		-	Medellín, Central Mayorista de Antioquia	800	1.300	1.110		+
Pasto, El Potrerillo	500	625	583		+	Medellín, Plaza Minorista "José María Villa"	800	1.200	1.030		+
<b>Repollo verde</b>						Montería, Mercado del Sur	1.000	1.200	1.038		+
Bogotá, D.C., Corabastos	329	429	377		-	Peñol (Antioquia)	500	800	660		-
Cúcuta, Cenabastos	600	900	708		++	Rionegro (Antioquia)	900	1.300	1.033		+
Duitama (Boyacá)	833	917	854		+	Sonsón (Antioquia)	500	700	575		-
Manizales, Centro Galerías	1.000	1.200	1.080		=	<b>Tomate larga vida</b>					
Pamplona (Norte de Santander)	700	900	794		+	Bogotá, D.C., Corabastos	1.250	1.600	1.382		-
San Gil (Santander)	800	960	880		-	Cali, Cavasa	2.200	2.400	2.273		-
Sogamoso (Boyacá)	917	1.000	986		+	Cali, Santa Helena	2.200	2.400	2.283		-
Tunja, Complejo de Servicios del Sur	700	750	732		+	Florencia (Caquetá)	2.000	2.000	2.000		-
<b>Tomate chonto</b>						Marinilla (Antioquia)	700	1.300	979		+++
Arauca (Arauca)	1.045	1.273	1.182		-	Medellín, Central Mayorista de Antioquia	2.500	2.500	2.500		=
Armenia, Mercar	1.364	1.455	1.424		=	Neiva, Surabastos	1.273	1.591	1.465		-
Barranquilla, Barranquillita	1.000	1.120	1.063		+	Pasto, El Potrerillo	1.500	1.700	1.667		+
Barranquilla, Granabastos	1.000	1.200	1.087		+	Peñol (Antioquia)	600	950	804		-
Bogotá, D.C., Corabastos	1.136	1.364	1.211		-	Popayán, Plaza de mercado del barrio Bolívar	1.400	1.733	1.567		+
Cali, Cavasa	1.200	1.600	1.396		-	Tunja, Complejo de Servicios del Sur	1.136	1.273	1.189		-
Cali, Santa Helena	1.000	1.700	1.350		+++	Villavicencio, CAV	1.000	1.250	1.083		-
Cartagena, Bazurto	1.000	1.200	1.077		+	<b>Tomate riñón</b>					
Cartago (Valle del Cauca)	1.400	1.600	1.500		+	Armenia, Mercar	2.700	2.800	2.767		=
Chiquinquirá (Boyacá)	818	909	864		-	Bucaramanga, Centroabastos	1.818	2.273	2.064		-
Cúcuta, Cenabastos	625	833	727		-	Cartago (Valle del Cauca)	2.400	2.800	2.617		-
Duitama (Boyacá)	818	909	886		-	Manizales, Centro Galerías	1.800	2.000	1.933		n.d.

# BOLETÍN SEMANAL PRECIOS MAYORISTAS

**Cuadro 3.** Mercados mayoristas. Precios de venta de verduras y hortalizas (conclusión)  
2020 (23 al 29 de mayo)

Productos y mercados	Pesos por kilogramo				Tendencia	Productos y mercados	Pesos por kilogramo				Tendencia
	Mínimo	Máximo	Medio	Precios			Mínimo	Máximo	Medio	Precios	
<b>Tomate riñón (continuación)</b>						<b>Zanahoria (continuación)</b>					
Medellín, Central Mayorista de Antioquia	2.000	2.000	2.000		=	Neiva, Surabastos	2.080	2.560	2.273		-
Sincelejo, Nuevo Mercado	2.300	2.500	2.400		=	Palmira (Valle del Cauca)	1.160	1.400	1.272		+
<b>Tomate riñón valluno</b>						Pamplona (Norte de Santander)	1.500	2.000	1.704		+
Montería, Mercado del Sur	2.500	3.500	3.025		+	Pasto, El Potrerillo	700	1.000	833		-
Pereira, Mercasa	2.500	3.000	2.917		-	Popayán, Plaza de mercado del barrio Bolívar	833	1.000	917		-
<b>Tomate Riogrande</b>						San Gil (Santander)	1.833	2.083	1.972		+
Bucaramanga, Centroabastos	682	818	727		-	Santa Marta (Magdalena)	2.167	2.333	2.250		-
Cúcuta, Cenabastos	625	833	734		-	Sincelejo, Nuevo Mercado	1.375	1.625	1.510		-
Duitama (Boyacá)	818	909	864		-	Sogamoso (Boyacá)	1.917	2.167	2.017		+
San Gil (Santander)	600	800	687		-	Tuluá (Valle del Cauca)	1.500	1.667	1.556		-
Socorro (Santander)	800	800	800		=	Tunja, Complejo de Servicios del Sur	2.000	2.333	2.132		++
Sogamoso (Boyacá)	818	1.136	1.011		-	Túquerres (Nariño)	700	900	795		-
Yopal (Casanare)	1.250	1.500	1.375		-	Valledupar, Mercabastos	2.000	2.333	2.167		+
<b>Tomate Riogrande bumangués</b>						Villavicencio, CAV	1.667	2.333	2.007		+
Barranquilla, Barranquillita	1.120	1.200	1.163		+	Yopal (Casanare)	2.167	2.333	2.250		++
Barranquilla, Granabastos	1.273	1.545	1.398		+	<b>Zanahoria bogotana</b>					
Cartagena, Bazurto	1.136	1.591	1.417		+	Barranquilla, Barranquillita	2.000	2.333	2.117		+
<b>Zanahoria</b>						Barranquilla, Granabastos	1.967	2.233	2.119		-
Arauca (Arauca)	2.000	2.182	2.079		-	Buenaventura (Valle del Cauca)	2.167	2.167	2.167		+
Armenia, Mercar	1.500	1.583	1.528		-	Cali, Cavasa	2.083	2.333	2.191		++
Bogotá, D.C., Corabastos	2.000	2.667	2.260		+	Cartagena, Bazurto	2.083	2.500	2.313		+++
Bucaramanga, Centroabastos	1.833	2.083	1.969		+	Cúcuta, Cenabastos	2.000	2.500	2.208		-
Buenaventura (Valle del Cauca)	1.600	1.700	1.625		-	Pereira, La 41	2.083	2.333	2.194		-
Cali, Cavasa	1.200	1.400	1.346		-	Pereira, Mercasa	1.750	2.133	1.920		+
Cali, Santa Helena	1.200	1.400	1.263		-	Tuluá (Valle del Cauca)	1.667	1.917	1.833		-
Cartago (Valle del Cauca)	2.000	2.250	2.117		+	<b>Zanahoria larga vida</b>					
Chiquinquirá (Boyacá)	1.583	1.833	1.708		-	El Carmen de Viboral (Antioquia)	1.000	1.056	1.028		+
Cúcuta, Cenabastos	1.500	2.000	1.736		-	El Santuario (Antioquia)	833	1.111	1.046		-
Duitama (Boyacá)	1.833	2.000	1.917		+	La Ceja (Antioquia)	1.111	1.400	1.273		-
Florencia (Caquetá)	1.833	1.833	1.833		-	Marinilla (Antioquia)	833	1.139	1.009		-
Ibagué, Plaza La 21	1.440	2.800	1.980		+	Medellín, Central Mayorista de Antioquia	1.000	1.222	1.067		-
Ipiales (Nariño), Ipiales somos todos	600	600	600		-	Medellín, Plaza Minorista "José María Villa"	1.000	1.444	1.187		-
La Unión (Nariño)	1.200	1.300	1.250		=	Montería, Mercado del Sur	1.333	1.444	1.375		+
Manizales, Centro Galerías	1.935	2.097	1.986		-	Rionegro (Antioquia)	1.111	1.222	1.178		-
						Sonsón (Antioquia)	1.444	1.489	1.474		+++

## TENDENCIAS

---	-	+	+++
Variación mayor al -20 %	Variación entre 0 % y -10 %	Variación entre 0 % y 10 %	Variación mayor al 20 %
--	=	++	n. d.
Variación entre -10 % y -20 %	Variación igual a 0 %	Variación entre 10 % y 20 %	No determinado

## FRUTAS FRESCAS

### Mayor oferta de limón Tahití

Durante la presente semana se redujeron los precios del limón Tahití en veinticinco de los veintinueve mercados donde se negoció. Este comportamiento obedeció al buen nivel productivo por el que están pasando los cultivos establecidos en Taminango (Nariño), Guamo, Espinal (Tolima), Girón, Socorro, Rionegro, Lebrija (Santander), Tuluá, Alcalá, La Unión (Valle del Cauca), Venecia, La Pintada (Antioquia), Viterbo (Caldas) y Patía (Cauca). En Pasto y Cúcuta, por ejemplo, el kilo se ofreció a \$1.150 y a \$1.487, respectivamente, 23,19% en promedio, menos.

También bajaron las cotizaciones del mango Tommy, el aguacate papelillo, el limón común, la mora de Castilla, la naranja valencia, las mandarinas Oneco y común, la guayaba pera, la pitahaya y la piña gold. En el caso del mango Tommy, por ejemplo, la reducción en el precio se debió al mayor abastecimiento proveniente del Tolima, Cundinamarca, Boyacá, Cesar, Meta y Huila. El descenso se registró en treinta y dos de los treinta y cuatro mercados donde se comercializó. En Medellín, por ejemplo, la caída superó el 7,00%, ofreciéndose el kilo a \$1.395.

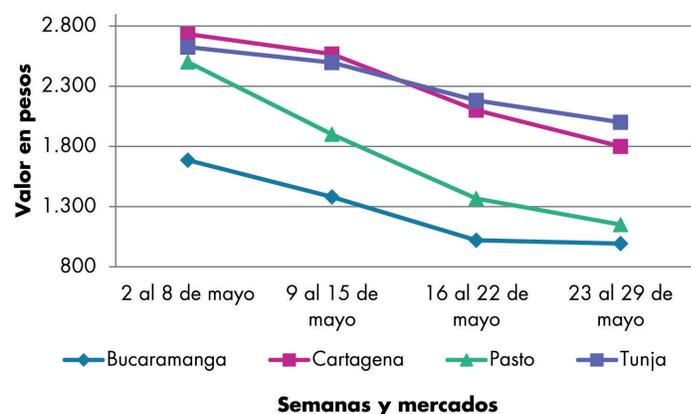
De igual forma, cayeron los precios del aguacate papelillo, esta vez en veintisiete de los treinta y cuatro mercados donde se negoció a lo largo de la semana. Los comerciantes afirmaron que esta conducta se debió al incremento de la oferta procedente de Armenia, Montenegro, Quimbaya (Quindío), Argelia, Caicedonia, Alcalá (Valle del Cauca), Pereira (Risaralda), Montebello, Santa Bárbara, Abejorral

(Antioquia), Guamo, Fresno, San Sebastián de Mariquita (Tolima), Rionegro (Santander), Palestina, Manizales, Chinchiná (Caldas), Sogamoso (Boyacá), Lejanías y Castillo (Meta). En Cali, por ejemplo, el kilo se vendió a \$3.217, 19,58%, menos que la semana anterior.

En cambio, subieron los precios de la piña perolera, el tomate de árbol, el lulo y la granadilla. En relación a la piña perolera, por ejemplo, el aumento se registró en diez de los trece mercados donde se transó. Las fuentes informaron que esta situación estuvo asociada con la finalización de las cosechas en Lebrija (Santander). En Florencia, por ejemplo, el alza fue del 3,41%, ofreciéndose el kilo a \$1.607.

Por último, se incrementó la cotización del tomate de árbol en veintisiete de los cuarenta y siete mercados donde se negoció, debido a que se contó con menor abastecimiento desde Cabrera (Cundinamarca), Sogamoso (Boyacá), Yarumal, Santa Rosa de Osos, Sonsón, San Vicente Ferrer, Marinilla, Donmatías, Santuario (Antioquia), Guática (Risaralda), Chitagá, Pamplona (Norte de Santander), Anserma (Caldas), Túquerres, Samaniego, Santacruz, Funes e Ipiales (Nariño). En los mercados de Armenia y Neiva, por ejemplo, el kilo se negoció a \$3.000 y a \$2.317, respectivamente, 5,69%, en promedio, más.

**Gráfico 3.** Comportamiento de los precios del limón Tahití 2020 (2 al 29 de mayo)



Fuente: DANE, Sipsa.

**Cuadro 4.** Mercados mayoristas. Precios de venta de frutas frescas 2020 (23 al 29 de mayo)

Productos y mercados	Pesos por kilogramo				Tendencia	Productos y mercados	Pesos por kilogramo				Tendencia
	Mínimo	Máximo	Medio				Mínimo	Máximo	Medio		
<b>Aguacate común</b>						<b>Aguacate papelillo (continuación)</b>					
Bucaramanga, Centroabastos	3.500	5.000	4.531		+++	Popayán, Plaza de mercado del barrio Bolívar	3.000	3.200	3.050		-
Buenaventura (Valle del Cauca)	2.800	3.000	2.967		-	Rionegro (Antioquia)	3.000	3.000	3.000		=
Cúcuta, Cenabastos	3.500	4.000	3.952		+	Santa Bárbara (Antioquia)	1.800	2.000	1.913		-
Medellín, Central Mayorista de Antioquia	2.000	2.200	2.067		-	Sincelejo, Nuevo Mercado	2.800	3.000	2.978		-
Medellín, Plaza Minorista "José María Villa"	2.000	2.500	2.170		-	Sogamoso (Boyacá)	3.500	4.000	3.917		+
Montería, Mercado del Sur	3.000	3.500	3.192		+	Tuluá (Valle del Cauca)	3.300	3.500	3.367		-
Neiva, Surabastos	2.000	2.500	2.183		+	Tunja, Complejo de Servicios del Sur	3.200	3.600	3.392		-
Palmira (Valle del Cauca)	2.300	2.400	2.325		-	Ubaté (Cundinamarca)	3.500	3.500	3.500		n.d.
Santa Bárbara (Antioquia)	1.600	2.125	1.874		-	Villavicencio, CAV	3.500	4.000	3.821		-
Sincelejo, Nuevo Mercado	3.500	3.500	3.500		=						
Tuluá (Valle del Cauca)	2.800	3.000	2.867		-	<b>Badea</b>					
Tunja, Complejo de Servicios del Sur	2.500	2.800	2.625		-	Bucaramanga, Centroabastos	1.400	1.500	1.463		n.d.
Valledupar, Mercado Nuevo	2.500	3.000	2.878		-	Neiva, Surabastos	1.600	2.000	1.800		+
Villavicencio, CAV	3.000	4.000	3.347		-						
<b>Aguacate Hass</b>						<b>Banano bocadillo</b>					
Bogotá, D.C., Corabastos	4.400	4.800	4.595		+	Bogotá, D.C., Corabastos	1.800	2.000	1.890		-
Chiquinquirá (Boyacá)	2.500	3.000	2.750		+	Duitama (Boyacá)	1.400	1.500	1.450		-
La Ceja (Antioquia)	2.100	2.500	2.269		+	Medellín, Central Mayorista de Antioquia	1.200	1.200	1.200		=
Medellín, Central Mayorista de Antioquia	2.400	2.600	2.550		+	Santa Bárbara (Antioquia)	833	833	833		-
Rionegro (Antioquia)	2.000	2.500	2.233		-	Sogamoso (Boyacá)	1.300	1.500	1.450		-
San Vicente (Antioquia)	2.500	2.700	2.600		-	Tunja, Complejo de Servicios del Sur	1.400	1.500	1.464		+
Sogamoso (Boyacá)	3.500	4.000	3.804		-						
Sonsón (Antioquia)	2.200	2.400	2.300		-	<b>Banano criollo</b>					
Tunja, Complejo de Servicios del Sur	2.800	3.000	2.908		+	Armenia, Mercar	1.200	1.300	1.250		-
<b>Aguacate papelillo</b>						Armenia, Retiro	900	1.100	1.017		-
Arauca (Arauca)	4.500	5.500	4.917		-	Barranquilla, Barranquillita	480	600	540		=
Armenia, Mercar	2.700	3.200	2.917		-	Bogotá, D.C., Corabastos	1.800	1.900	1.838		+
Armenia, Retiro	2.200	2.500	2.333		-	Bucaramanga, Centroabastos	1.200	1.500	1.338		-
Bogotá, D.C., Corabastos	3.500	4.000	3.740		-	Buenaventura (Valle del Cauca)	1.444	1.444	1.444		=
Bucaramanga, Centroabastos	3.000	4.000	3.375		-	Cali, Cavasa	1.333	1.389	1.363		-
Buenaventura (Valle del Cauca)	3.500	3.800	3.650		-	Cali, Santa Helena	1.278	1.333	1.306		+
Cali, Cavasa	2.500	2.800	2.583		-	Cartago (Valle del Cauca)	1.000	1.300	1.150		+
Cali, Santa Helena	2.800	3.500	3.217		-	Chiquinquirá (Boyacá)	1.500	1.600	1.567		+
Cartago (Valle del Cauca)	2.400	2.600	2.500		-	Cúcuta, Cenabastos	1.800	2.000	1.894		-
Chiquinquirá (Boyacá)	3.000	3.000	3.000		+	Cúcuta, La Nueva Sexta	1.500	1.667	1.583		+
Cúcuta, Cenabastos	4.500	4.500	4.500		n.d.	Florencia (Caquetá)	1.560	1.600	1.580		+
Duitama (Boyacá)	3.500	3.600	3.550		-	Ibagué, Plaza La 21	1.000	1.400	1.250		-
Florencia (Caquetá)	3.500	3.500	3.500		-	La Ceja (Antioquia)	900	1.000	983		-
Ibagué, Plaza La 21	2.300	3.000	2.663		-	Manizales, Centro Galerías	1.300	1.400	1.325		=
Manizales, Centro Galerías	2.000	2.800	2.425		-	Medellín, Central Mayorista de Antioquia	1.400	1.500	1.410		-
Medellín, Central Mayorista de Antioquia	2.500	2.800	2.560		-	Medellín, Plaza Minorista "José María Villa"	1.200	1.500	1.338		-
Medellín, Plaza Minorista "José María Villa"	2.500	3.200	2.850		-	Neiva, Surabastos	1.200	1.800	1.592		-
Montería, Mercado del Sur	3.000	3.500	3.263		-	Palmira (Valle del Cauca)	1.400	1.500	1.450		=
Neiva, Surabastos	3.000	4.000	3.375		-	Pamplona (Norte de Santander)	2.000	2.500	2.311		++
Palmira (Valle del Cauca)	2.800	3.200	2.975		+	Pereira, La 41	1.200	1.500	1.367		-
Pereira, La 41	2.500	3.000	2.850		-	Pereira, Mercasa	1.200	1.400	1.333		+
Pereira, Mercasa	2.300	3.000	2.556		-	Popayán, Plaza de mercado del barrio Bolívar	1.300	1.300	1.300		+
						Rionegro (Antioquia)	1.300	1.500	1.408		+

**Cuadro 4.** Mercados mayoristas. Precios de venta de frutas frescas (continuación)  
2020 (23 al 29 de mayo)

Productos y mercados	Pesos por kilogramo				Tendencia	Productos y mercados	Pesos por kilogramo				Tendencia
	Mínimo	Máximo	Medio				Mínimo	Máximo	Medio		
<b>Banano criollo (continuación)</b>						<b>Ciruela roja (continuación)</b>					
San Gil (Santander)	720	800	773	-		Pamplona (Norte de Santander)	2.000	3.000	2.194	+	
Santa Bárbara (Antioquia)	700	850	763	+		San Gil (Santander)	3.200	3.600	3.350	-	
Santa Marta (Magdalena)	471	529	506	+		Tunja, Complejo de Servicios del Sur	2.080	2.200	2.150	+	
Socorro (Santander)	800	800	800	=		<b>Coco</b>					
Sogamoso (Boyacá)	1.500	1.750	1.583	+		Armenia, Mercar	2.400	2.533	2.489	=	
Sonsón (Antioquia)	750	1.000	863	=		Barranquilla, Barranquillita	3.800	4.000	3.933	+	
Tuluá (Valle del Cauca)	1.000	1.200	1.133	=		Bogotá, D.C., Corabastos	3.667	3.750	3.706	-	
Tunja, Complejo de Servicios del Sur	1.650	1.850	1.767	+		Cali, Cavasa	2.182	2.303	2.253	-	
Villavicencio, CAV	2.000	2.400	2.221	-		Cali, Santa Helena	1.833	1.944	1.889	-	
<b>Banano Urabá</b>						Cartagena, Bazurto	3.920	4.200	4.002	-	
Arauca (Arauca)	1.500	1.667	1.546	-		Cartago (Valle del Cauca)	2.000	2.267	2.133	=	
Barranquilla, Barranquillita	600	720	657	-		La Unión (Nariño)	1.889	2.111	2.000	n.d.	
Bogotá, D.C., Corabastos	1.150	1.250	1.204	-		Manizales, Centro Galerías	2.581	2.581	2.581	-	
Bucaramanga, Centroabastos	1.300	1.450	1.363	-		Medellín, Central Mayorista de Antioquia	6.154	7.000	6.577	=	
Chiquinquirá (Boyacá)	1.250	1.400	1.358	-		Montería, Mercado del Sur	4.000	4.080	4.030	=	
Duitama (Boyacá)	1.150	1.200	1.188	+		Palmira (Valle del Cauca)	2.000	2.111	2.056	=	
Medellín, Plaza Minorista "José María Villa"	1.000	1.100	1.027	+		Pereira, Mercasa	2.267	2.400	2.311	=	
Montería, Mercado del Sur	900	1.000	950	=		Sincelejo, Nuevo Mercado	3.480	3.480	3.480	=	
Pamplona (Norte de Santander)	1.500	1.750	1.633	-		<b>Curuba</b>					
Sogamoso (Boyacá)	1.100	1.200	1.150	-		Arauca (Arauca)	2.000	2.750	2.458	-	
Tunja, Complejo de Servicios del Sur	1.200	1.350	1.267	-		Armenia, Mercar	1.500	1.600	1.567	+	
Valledupar, Mercabastos	425	550	481	+		Bogotá, D.C., Corabastos	1.591	1.818	1.734	+	
Villavicencio, CAV	760	800	782	-		Bucaramanga, Centroabastos	1.200	1.400	1.305	+	
Yopal (Casanare)	1.556	1.556	1.556	=		Buenaventura (Valle del Cauca)	2.200	2.200	2.200	-	
<b>Borojó</b>						Cali, Cavasa	1.500	1.500	1.500	-	
Bogotá, D.C., Corabastos	4.000	4.000	4.000	+		Cartago (Valle del Cauca)	2.600	3.000	2.800	+	
Bucaramanga, Centroabastos	3.500	4.000	3.563	-		Chiquinquirá (Boyacá)	909	1.000	924	+	
Cúcuta, Cenabastos	5.500	6.500	5.979	-		Cúcuta, Cenabastos	1.417	1.667	1.580	++	
Medellín, Central Mayorista de Antioquia	3.000	3.500	3.068	-		Ibagué, Plaza La 21	1.750	2.000	1.833	=	
Pamplona (Norte de Santander)	8.000	8.000	8.000	+		Ipiales (Nariño), Ipiales somos todos	1.000	1.083	1.042	-	
Villavicencio, CAV	4.000	6.000	5.000	-		Manizales, Centro Galerías	1.800	2.000	1.933	n.d.	
<b>Breva</b>						Medellín, Central Mayorista de Antioquia	1.500	1.600	1.520	-	
Bucaramanga, Centroabastos	1.600	2.000	1.750	+		Neiva, Surabastos	1.600	2.000	1.900	++	
Medellín, Central Mayorista de Antioquia	3.500	3.500	3.500	-		Pamplona (Norte de Santander)	833	1.000	889	-	
<b>Ciruela importada</b>						Pereira, Mercasa	2.000	2.500	2.250	++	
Bogotá, D.C., Corabastos	9.778	10.222	10.002	+		San Gil (Santander)	1.600	1.800	1.680	+	
Neiva, Surabastos	8.667	9.444	9.148	-		Sogamoso (Boyacá)	1.364	1.636	1.483	+	
Tunja, Complejo de Servicios del Sur	6.800	7.000	6.889	-		Sonsón (Antioquia)	600	800	700	-	
Valledupar, Mercado Nuevo	9.375	9.750	9.563	=		Tunja, Complejo de Servicios del Sur	1.273	1.364	1.326	-	
<b>Ciruela roja</b>						Villavicencio, CAV	1.400	1.800	1.608	+	
Bogotá, D.C., Corabastos	2.560	3.200	2.783	++		<b>Durazno importado</b>					
Bucaramanga, Centroabastos	2.400	3.000	2.700	-		Neiva, Surabastos	8.750	9.375	9.063	-	
Cúcuta, Cenabastos	2.000	3.500	2.552	-		Tunja, Complejo de Servicios del Sur	6.500	7.000	6.833	+	
Medellín, Central Mayorista de Antioquia	3.200	3.500	3.480	-		Valledupar, Mercado Nuevo	9.375	9.750	9.563	=	
Neiva, Surabastos	2.600	3.000	2.787	-		<b>Durazno nacional</b>					
						Bogotá, D.C., Corabastos	3.800	4.500	4.020	-	
						Bucaramanga, Centroabastos	2.500	2.900	2.713	-	

# BOLETÍN SEMANAL PRECIOS MAYORISTAS

**Cuadro 4.** Mercados mayoristas. Precios de venta de frutas frescas (continuación)  
2020 (23 al 29 de mayo)

Productos y mercados	Pesos por kilogramo				Tendencia	Productos y mercados	Pesos por kilogramo				Tendencia
	Mínimo	Máximo	Medio				Mínimo	Máximo	Medio		
<b>Durazno nacional (continuación)</b>						<b>Granadilla (continuación)</b>					
Chiquinquirá (Boyacá)	2.045	2.500	2.220		++	Duitama (Boyacá)	2.867	3.000	2.967		-
Cúcuta, Cenabastos	2.500	2.500	2.500		+	Florencia (Caquetá)	3.000	3.067	3.033		+
Medellín, Central Mayorista de Antioquia	4.500	5.000	4.925		+	Ibagué, Plaza La 21	1.867	2.667	2.303		-
San Gil (Santander)	3.000	3.000	3.000		+	La Unión (Nariño)	1.667	2.000	1.778		+++
Sogamoso (Boyacá)	2.045	2.727	2.409		+	Manizales, Centro Galerías	3.333	3.667	3.444		=
Tunja, Complejo de Servicios del Sur	2.500	2.955	2.722		+++	Medellín, Central Mayorista de Antioquia	2.538	4.800	3.624		++
<b>Feijoa</b>						Neiva, Surabastos	2.000	3.333	2.844		++
Bogotá, D.C., Corabastos	3.000	3.000	3.000		-	Palmira (Valle del Cauca)	3.000	3.200	3.050		++
Duitama (Boyacá)	1.591	1.818	1.742		+	Pasto, El Potrerillo	1.667	2.667	2.000		+
San Gil (Santander)	2.800	3.000	2.950		-	Pereira, Mercasa	4.000	4.667	4.333		+++
Sogamoso (Boyacá)	1.818	2.045	1.856		+	Popayán, Plaza de mercado del barrio Bolívar	2.800	2.933	2.867		+
Tunja, Complejo de Servicios del Sur	1.545	1.818	1.691		-	Rionegro (Antioquia)	4.615	5.385	5.115		+
<b>Fresa</b>						San Gil (Santander)	3.429	3.929	3.702		-
Armenia, Mercar	6.000	6.400	6.133		=	Sogamoso (Boyacá)	3.000	3.667	3.350		-
Bogotá, D.C., Corabastos	4.700	5.000	4.888		-	Tuluá (Valle del Cauca)	2.667	3.333	3.089		+
Bucaramanga, Centroabastos	3.500	4.000	3.700		-	Tunja, Complejo de Servicios del Sur	3.533	3.867	3.696		+
Cali, Cavasa	4.000	4.400	4.258		+	Villavicencio, CAV	3.667	4.333	4.028		++
Cali, Santa Helena	3.500	4.000	3.833		=	Yopal (Casanare)	4.000	4.267	4.133		=
Cartago (Valle del Cauca)	4.000	4.400	4.267		=	<b>Guanábana</b>					
Chiquinquirá (Boyacá)	2.667	3.333	3.089		-	Armenia, Mercar	2.000	2.200	2.067		=
Cúcuta, Cenabastos	3.000	3.500	3.052		++	Barranquilla, Barranquillita	6.000	6.500	6.256		+
Duitama (Boyacá)	4.000	4.200	4.067		+	Bogotá, D.C., Corabastos	3.300	3.500	3.452		+
Manizales, Centro Galerías	4.800	4.800	4.800		=	Bucaramanga, Centroabastos	1.600	2.000	1.750		+
Medellín, Central Mayorista de Antioquia	5.000	5.500	5.017		-	Cali, Cavasa	2.200	2.300	2.242		-
Medellín, Plaza Minorista "José María Villa"	5.000	7.000	6.267		+	Cartago (Valle del Cauca)	2.000	2.400	2.200		-
Montería, Mercado del Sur	3.600	4.400	3.900		=	Chiquinquirá (Boyacá)	1.000	1.300	1.133		-
Neiva, Surabastos	4.000	4.375	4.250		=	Cúcuta, Cenabastos	1.800	2.500	2.056		+
Pamplona (Norte de Santander)	3.000	3.000	3.000		n.d.	Duitama (Boyacá)	1.400	1.600	1.500		-
Pasto, El Potrerillo	4.000	5.000	4.333		-	Ibagué, Plaza La 21	1.200	1.400	1.367		n.d.
Pereira, Mercasa	4.400	4.800	4.533		=	Ipiales (Nariño), Ipiales somos todos	2.080	2.160	2.120		-
San Gil (Santander)	3.733	4.000	3.867		-	La Unión (Nariño)	1.750	2.000	1.875		n.d.
Sincelejo, Nuevo Mercado	3.600	4.000	3.856		-	Manizales, Centro Galerías	1.800	2.000	1.900		+
Sogamoso (Boyacá)	3.600	4.000	3.950		-	Medellín, Central Mayorista de Antioquia	1.800	2.000	1.990		-
Tunja, Complejo de Servicios del Sur	3.067	3.867	3.456		-	Medellín, Plaza Minorista "José María Villa"	2.000	2.500	2.225		-
Ubaté (Cundinamarca)	2.125	2.500	2.313		n.d.	Pamplona (Norte de Santander)	3.000	3.000	3.000		+
Villavicencio, CAV	4.000	5.625	4.738		+	Pasto, El Potrerillo	2.500	3.000	2.806		+
<b>Granadilla</b>						Pereira, La 41	2.500	2.500	2.500		-
Arauca (Arauca)	4.143	4.286	4.238		+	Pereira, Mercasa	2.000	2.000	2.000		+
Armenia, Mercar	3.800	4.000	3.889		=	Popayán, Plaza de mercado del barrio Bolívar	2.300	2.500	2.363		+
Bogotá, D.C., Corabastos	3.333	4.000	3.504		+	San Gil (Santander)	2.600	3.000	2.800		+
Bucaramanga, Centroabastos	4.286	5.000	4.786		++	Santa Bárbara (Antioquia)	800	1.250	966		+
Cali, Cavasa	3.000	3.333	3.190		++	Sogamoso (Boyacá)	1.800	2.500	2.150		-
Cali, Santa Helena	2.533	2.667	2.644		+++	Tuluá (Valle del Cauca)	2.000	2.200	2.067		=
Cartago (Valle del Cauca)	3.333	3.667	3.556		-	Tunja, Complejo de Servicios del Sur	2.200	2.500	2.325		-
Chiquinquirá (Boyacá)	3.000	3.467	3.322		+	Valledupar, Mercabastos	3.000	3.000	3.000		n.d.
Cúcuta, Cenabastos	2.857	2.857	2.857		-	Villavicencio, CAV	3.000	3.500	3.263		+

**Cuadro 4.** Mercados mayoristas. Precios de venta de frutas frescas (continuación)  
2020 (23 al 29 de mayo)

Productos y mercados	Pesos por kilogramo				Tendencia	Productos y mercados	Pesos por kilogramo				Tendencia
	Mínimo	Máximo	Medio				Mínimo	Máximo	Medio		
<b>Guayaba agria</b>						<b>Guayaba pera (continuación)</b>					
Armenia, Mercar	2.200	2.600	2.400	-		Pereira, Mercasa	1.000	1.500	1.311	-	
Cartago (Valle del Cauca)	2.500	3.000	2.750	-		Popayán, Plaza de mercado del barrio Bolívar	1.400	1.700	1.588	-	
Manizales, Centro Galerías	3.000	3.500	3.167	-		Rionegro (Antioquia)	1.700	1.800	1.758	-	
Montería, Mercado del Sur	2.000	2.800	2.293	-		San Gil (Santander)	1.400	1.440	1.413	-	
Pereira, La 41	2.400	2.800	2.567	-		Sogamoso (Boyacá)	1.818	2.045	1.886	+	
Pereira, Mercasa	2.300	3.000	2.578	+		Tuluá (Valle del Cauca)	1.600	1.800	1.700	=	
Sincelejo, Nuevo Mercado	4.000	4.000	4.000	=		Tunja, Complejo de Servicios del Sur	1.500	1.750	1.598	-	
<b>Guayaba Atlántico</b>						Túquerres (Nariño)	1.670	2.000	1.835	=	
Barranquilla, Barranquillita	1.000	1.080	1.027	=		Ubaté (Cundinamarca)	1.250	1.500	1.375	n.d.	
<b>Guayaba común</b>						Villavicencio, CAV	1.400	1.600	1.500	-	
Barranquilla, Barranquillita	1.520	1.640	1.590	-		<b>Guayaba pera valluna</b>					
Cúcuta, Cenabastos	1.000	1.167	1.042	+		Medellín, Central Mayorista de Antioquia	1.900	2.400	2.190	+	
Montería, Mercado del Sur	1.360	1.680	1.530	-		<b>Gulupa</b>					
Sincelejo, Nuevo Mercado	1.700	1.800	1.756	+		Bogotá, D.C., Corabastos	1.667	2.000	1.817	-	
Valledupar, Mercabastos	1.400	1.600	1.578	=		Ibagué, Plaza La 21	960	1.200	1.147	-	
<b>Guayaba manzana</b>						Medellín, Central Mayorista de Antioquia	1.800	2.000	1.890	-	
Cartago (Valle del Cauca)	1.600	1.800	1.733	+		Neiva, Surabastos	1.200	1.600	1.440	-	
Manizales, Centro Galerías	2.000	2.200	2.100	-		Peñol (Antioquia)	1.000	1.300	1.117	-	
Medellín, Central Mayorista de Antioquia	2.300	2.800	2.570	-		Sonsón (Antioquia)	1.000	1.200	1.067	+	
Rionegro (Antioquia)	2.500	2.700	2.583	-		<b>Higo</b>					
<b>Guayaba pera</b>						Bogotá, D.C., Corabastos	3.500	4.000	3.934	-	
Arauca (Arauca)	2.136	2.955	2.424	=		Medellín, Central Mayorista de Antioquia	2.500	3.000	2.615	-	
Armenia, Mercar	1.200	1.400	1.300	-		Sonsón (Antioquia)	900	1.000	967	-	
Barranquilla, Barranquillita	2.200	2.400	2.267	=		<b>Kiwi</b>					
Barranquilla, Granabastos	2.200	2.400	2.275	-		Bogotá, D.C., Corabastos	7.500	8.500	8.012	-	
Bogotá, D.C., Corabastos	2.000	2.500	2.368	-		Bucaramanga, Centroabastos	8.000	9.500	8.688	-	
Bucaramanga, Centroabastos	1.000	1.120	1.060	-		Cali, Cavasa	9.000	9.500	9.250	+	
Buenaventura (Valle del Cauca)	2.000	2.200	2.133	-		Cali, Santa Helena	8.000	8.500	8.250	+	
Cali, Cavasa	1.500	1.700	1.627	-		Chiquinquirá (Boyacá)	9.000	9.000	9.000	+	
Cali, Santa Helena	1.800	2.000	1.925	+		Cúcuta, Cenabastos	11.000	12.000	11.250	-	
Cartagena, Bazurto	2.400	2.700	2.538	-		Duitama (Boyacá)	9.000	9.500	9.333	=	
Cartago (Valle del Cauca)	1.400	1.600	1.483	-		Ibagué, Plaza La 21	8.000	10.000	9.000	-	
Chiquinquirá (Boyacá)	1.500	1.600	1.567	+		La Unión (Nariño)	7.500	8.000	7.667	+	
Cúcuta, Cenabastos	1.364	1.591	1.506	+		Manizales, Centro Galerías	8.000	9.000	8.633	-	
Duitama (Boyacá)	1.591	1.818	1.739	+		Medellín, Central Mayorista de Antioquia	8.500	9.500	9.125	-	
Ipiales (Nariño), Ipiales somos todos	1.800	2.000	1.933	=		Neiva, Surabastos	8.500	10.000	9.146	-	
La Ceja (Antioquia)	1.100	1.300	1.250	-		Pamplona (Norte de Santander)	12.000	12.000	12.000	-	
La Unión (Nariño)	1.800	1.900	1.850	++		Pasto, El Potrerillo	6.000	8.000	7.056	-	
Manizales, Centro Galerías	1.000	1.500	1.283	-		Pereira, La 41	8.500	10.000	9.167	+	
Medellín, Central Mayorista de Antioquia	1.200	1.400	1.365	-		Pereira, Mercasa	8.500	10.000	9.167	+	
Medellín, Plaza Minorista "José María Villa"	1.300	1.600	1.405	-		Popayán, Plaza de mercado del barrio Bolívar	9.300	9.600	9.488	+	
Neiva, Surabastos	1.000	1.400	1.222	-		San Gil (Santander)	10.000	11.000	10.500	+	
Palmira (Valle del Cauca)	1.750	2.000	1.856	++		Sogamoso (Boyacá)	8.000	12.000	9.979	-	
Pamplona (Norte de Santander)	1.682	1.727	1.705	+		Tuluá (Valle del Cauca)	9.500	10.000	9.750	=	
Pasto, El Potrerillo	1.500	1.700	1.617	+		Tunja, Complejo de Servicios del Sur	9.000	9.500	9.222	=	
Pereira, La 41	1.400	1.500	1.454	-		Villavicencio, CAV	8.000	9.000	8.375	-	

# BOLETÍN SEMANAL PRECIOS MAYORISTAS

**Cuadro 4.** Mercados mayoristas. Precios de venta de frutas frescas (continuación)  
2020 (23 al 29 de mayo)

Productos y mercados	Pesos por kilogramo				Tendencia	Productos y mercados	Pesos por kilogramo				Tendencia
	Mínimo	Máximo	Medio				Mínimo	Máximo	Medio		
<b>Limón común</b>						<b>Limón Tahití</b>					
Armenia, Mercar	2.800	3.200	3.033	-		Armenia, Mercar	1.500	1.800	1.633	-	
Bogotá, D.C., Corabastos	1.714	2.143	1.875	-		Barranquilla, Barranquillita	1.542	1.667	1.602	-	
Bucaramanga, Centroabastos	1.680	2.000	1.925	-		Bogotá, D.C., Corabastos	1.429	1.714	1.521	-	
Bucaramanga, Mercados del centro	2.000	2.200	2.067	-		Bucaramanga, Centroabastos	880	1.040	980	-	
Cali, Cavasa	2.333	2.500	2.403	-		Bucaramanga, Mercados del centro	1.000	1.120	1.040	-	
Cali, Santa Helena	2.333	2.500	2.444	+		Cali, Cavasa	1.000	1.200	1.094	-	
Cartagena, Bazurto	3.000	3.143	3.107	++		Cali, Santa Helena	1.000	1.300	1.196	-	
Cartago (Valle del Cauca)	2.400	2.500	2.467	-		Cartagena, Bazurto	1.600	2.000	1.850	-	
Chiquinquirá (Boyacá)	2.000	2.571	2.286	-		Cartago (Valle del Cauca)	1.000	1.200	1.067	-	
Cúcuta, Cenabastos	2.500	4.000	2.967	-		Chiquinquirá (Boyacá)	2.571	3.571	3.095	-	
Cúcuta, La Nueva Sexta	2.917	3.333	3.264	-		Cúcuta, Cenabastos	1.364	1.818	1.487	-	
Florencia (Cauquetá)	2.800	2.960	2.880	-		Duitama (Boyacá)	1.591	1.818	1.705	-	
Ibagué, Plaza La 21	1.857	2.143	2.000	-		Manizales, Centro Galerías	900	1.000	950	-	
Medellín, Central Mayorista de Antioquia	2.000	3.000	2.329	-		Medellín, Central Mayorista de Antioquia	1.400	2.000	1.765	++	
Medellín, Plaza Minorista "José María Villa"	2.200	2.500	2.375	-		Medellín, Plaza Minorista "José María Villa"	1.200	1.500	1.343	-	
Montería, Mercado del Sur	2.143	2.471	2.292	-		Palmira (Valle del Cauca)	1.400	1.500	1.463	+	
Neiva, Surabastos	1.840	2.080	1.944	-		Pamplona (Norte de Santander)	1.667	2.083	1.736	-	
Pamplona (Norte de Santander)	3.000	4.000	3.167	-		Pasto, El Potrerillo	1.000	1.400	1.150	-	
Pereira, La 41	2.400	3.000	2.742	-		Pereira, La 41	800	1.200	1.067	-	
Pereira, Mercasa	2.000	2.500	2.386	-		Pereira, Mercasa	800	1.200	972	-	
Rionegro (Antioquia)	3.300	3.500	3.400	+		Rionegro (Antioquia)	1.500	2.000	1.750	-	
San Gil (Santander)	2.400	2.800	2.600	+		San Gil (Santander)	1.120	1.200	1.167	-	
Sincelejo, Nuevo Mercado	2.286	2.857	2.468	-		Santa Bárbara (Antioquia)	700	1.000	917	-	
Socorro (Santander)	2.600	2.800	2.700	=		Socorro (Santander)	1.000	1.200	1.100	=	
Tunja, Complejo de Servicios del Sur	2.720	3.200	2.969	-		Sogamoso (Boyacá)	1.818	2.045	1.875	-	
Valledupar, Mercabastos	2.423	3.304	2.772	-		Tuluá (Valle del Cauca)	1.500	2.200	1.800	-	
Villavicencio, CAV	2.000	2.400	2.275	-		Tunja, Complejo de Servicios del Sur	1.818	2.136	1.985	-	
						Ubaté (Cundinamarca)	1.591	1.591	1.591	n.d.	
						Villavicencio, CAV	1.400	1.800	1.565	+	
<b>Limón común Ciénaga</b>						<b>Lulo</b>					
Barranquilla, Barranquillita	3.125	4.750	3.896	-		Arauca (Arauca)	4.000	4.500	4.183	-	
						Armenia, Mercar	2.800	3.000	2.933	=	
<b>Limón común valluno</b>						Barranquilla, Barranquillita	3.800	4.000	3.867	+	
Buenaventura (Valle del Cauca)	4.000	4.200	4.033	+		Barranquilla, Granabastos	4.000	4.000	4.000	=	
Palmira (Valle del Cauca)	2.500	2.667	2.542	-		Bogotá, D.C., Corabastos	2.800	3.000	2.925	-	
Tuluá (Valle del Cauca)	1.833	2.417	2.146	-		Bucaramanga, Centroabastos	2.800	3.200	2.975	+	
						Buenaventura (Valle del Cauca)	3.000	3.200	3.033	+	
<b>Limón mandarino</b>						Cali, Cavasa	2.600	2.900	2.777	+	
Armenia, Mercar	950	1.000	983	=		Cali, Santa Helena	2.500	2.700	2.604	+	
Armenia, Retiro	800	900	850	=		Cartagena, Bazurto	3.800	4.500	4.092	+	
Ibagué, Plaza La 21	500	700	600	-		Cartago (Valle del Cauca)	2.700	3.000	2.917	+	
La Ceja (Antioquia)	500	800	658	+		Chiquinquirá (Boyacá)	3.043	3.261	3.152	+	
Medellín, Central Mayorista de Antioquia	800	1.000	910	-		Cúcuta, Cenabastos	3.500	4.000	3.719	+	
Medellín, Plaza Minorista "José María Villa"	800	1.200	1.010	-		Duitama (Boyacá)	2.826	2.957	2.870	-	
Peñol (Antioquia)	600	700	664	-		Florencia (Cauquetá)	2.720	2.720	2.720	-	
Pereira, La 41	700	1.000	867	-		Ibagué, Plaza La 21	2.400	2.800	2.688	+	
Pereira, Mercasa	700	800	756	-		La Unión (Nariño)	1.333	1.333	1.333	-	
Santa Bárbara (Antioquia)	500	625	584	+++		Manizales, Centro Galerías	2.700	3.000	2.875	=	
Villavicencio, CAV	1.200	1.600	1.358	+							
Yopal (Casanare)	1.200	1.250	1.225	-							

**Cuadro 4.** Mercados mayoristas. Precios de venta de frutas frescas (continuación)  
2020 (23 al 29 de mayo)

Productos y mercados	Pesos por kilogramo				Tendencia	Productos y mercados	Pesos por kilogramo				Tendencia
	Mínimo	Máximo	Medio				Mínimo	Máximo	Medio		
<b>Lulo (continuación)</b>						<b>Mandarina común (continuación)</b>					
Medellín, Central Mayorista de Antioquia	2.700	3.200	3.045		+	Sogamoso (Boyacá)	1.591	2.273	1.992		-
Medellín, Plaza Minorista "José María Villa"	2.500	3.200	2.883		+	Tunja, Complejo de Servicios del Sur	1.591	1.727	1.652		-
Montería, Mercado del Sur	3.200	4.000	3.600		++	Túquerres (Nariño)	2.150	2.250	2.200		+
Neiva, Surabastos	2.400	2.800	2.613		+	Valledupar, Mercabastos	1.480	1.600	1.570		+
Palmira (Valle del Cauca)	2.400	3.000	2.675		-	<b>Mandarina Oneco</b>					
Pamplona (Norte de Santander)	2.500	3.000	2.778		++	Armenia, Mercar	1.300	1.600	1.433		-
Pasto, El Potrerillo	2.174	2.609	2.325		+	Armenia, Retiro	1.200	1.300	1.233		-
Pereira, La 41	2.600	2.800	2.667		=	Bogotá, D.C., Corabastos	2.045	2.273	2.250		-
Pereira, Mercasa	2.500	2.800	2.633		-	Cali, Cavasa	2.000	2.300	2.133		-
Popayán, Plaza de mercado del barrio Bolívar	2.400	2.520	2.425		+	Cali, Santa Helena	1.750	1.850	1.817		-
San Gil (Santander)	2.400	2.600	2.533		+	Cartago (Valle del Cauca)	1.500	2.500	2.017		-
Santa Marta (Magdalena)	3.400	3.400	3.400		=	Ibagué, Plaza La 21	1.000	1.120	1.080		-
Sincelejo, Nuevo Mercado	3.000	3.300	3.103		+	Manizales, Centro Galerías	1.000	1.800	1.388		-
Socorro (Santander)	2.400	2.600	2.500		=	Medellín, Central Mayorista de Antioquia	2.200	2.500	2.410		-
Sogamoso (Boyacá)	3.043	3.478	3.216		++	Medellín, Plaza Minorista "José María Villa"	1.800	2.500	2.178		-
Tuluá (Valle del Cauca)	2.500	3.000	2.683		-	Pereira, La 41	1.400	2.000	1.633		-
Tunja, Complejo de Servicios del Sur	3.043	3.174	3.062		-	Pereira, Mercasa	1.500	2.000	1.589		-
Valledupar, Mercabastos	3.400	3.800	3.689		-	Rionegro (Antioquia)	2.500	3.100	2.825		-
Villavicencio, CAV	3.000	3.400	3.122		+	Santa Bárbara (Antioquia)	875	1.625	1.194		-
Yopal (Casanare)	3.500	4.500	4.125		+	<b>Mango común</b>					
<b>Mandarina Arrayana</b>						Cali, Santa Helena	1.200	1.320	1.220		+
Bogotá, D.C., Corabastos	2.500	3.182	2.848		-	Cartago (Valle del Cauca)	1.600	1.800	1.733		-
Cali, Cavasa	2.000	2.300	2.192		-	Medellín, Central Mayorista de Antioquia	1.040	1.400	1.175		-
Cali, Santa Helena	1.750	1.750	1.750		-	Medellín, Plaza Minorista "José María Villa"	1.000	1.300	1.150		-
Chiquinquirá (Boyacá)	1.273	1.364	1.333		-	Montería, Mercado del Sur	520	600	557		-
Florencia (Caquetá)	1.800	1.840	1.820		-	Pereira, Mercasa	1.300	1.400	1.350		+
Ibagué, Plaza La 21	1.200	1.400	1.247		n.d.	Santa Bárbara (Antioquia)	920	1.250	1.031		+
La Unión (Nariño)	2.000	2.250	2.083		+++	Tunja, Complejo de Servicios del Sur	1.136	1.273	1.172		+
Neiva, Surabastos	2.000	2.273	2.182		-	<b>Mango de azúcar</b>					
Popayán, Plaza de mercado del barrio Bolívar	1.280	1.320	1.285		-	Barranquilla, Barranquillita	1.920	2.600	2.240		+
Sogamoso (Boyacá)	1.591	2.273	1.932		-	Bogotá, D.C., Corabastos	2.000	2.600	2.376		-
Tuluá (Valle del Cauca)	1.200	1.700	1.483		=	Bucaramanga, Centroabastos	2.000	2.200	2.060		-
Tunja, Complejo de Servicios del Sur	1.818	1.955	1.884		-	Duitama (Boyacá)	2.273	2.500	2.443		-
Ubaté (Cundinamarca)	1.750	1.750	1.750		n.d.	Medellín, Plaza Minorista "José María Villa"	2.000	2.500	2.090		-
Villavicencio, CAV	1.600	2.000	1.800		-	San Gil (Santander)	2.400	2.560	2.470		++
<b>Mandarina común</b>						Tunja, Complejo de Servicios del Sur	2.273	2.636	2.444		++
Arauca (Arauca)	1.818	2.500	2.197		-	Villavicencio, CAV	2.400	2.800	2.592		+
Barranquilla, Barranquillita	1.667	1.875	1.778		=	<b>Mango manzano</b>					
Bucaramanga, Centroabastos	1.087	1.217	1.130		-	Armenia, Mercar	700	900	817		-
Bucaramanga, Mercados del centro	1.040	1.120	1.067		-	Buenaventura (Valle del Cauca)	1.500	1.700	1.583		-
Cúcuta, Cenabastos	1.400	1.600	1.517		++	Florencia (Caquetá)	1.400	1.480	1.440		-
Cúcuta, La Nueva Sexta	1.000	1.200	1.142		-	Pereira, La 41	1.100	1.300	1.200		-
Montería, Mercado del Sur	1.480	1.560	1.510		-	Pereira, Mercasa	1.100	1.300	1.189		-
Pamplona (Norte de Santander)	1.600	1.600	1.600		-	Tunja, Complejo de Servicios del Sur	1.045	1.227	1.131		-
San Gil (Santander)	1.120	1.200	1.187		-						
Santa Bárbara (Antioquia)	364	455	409		-						

**Cuadro 4.** Mercados mayoristas. Precios de venta de frutas frescas (continuación)  
2020 (23 al 29 de mayo)

Productos y mercados	Pesos por kilogramo				Tendencia	Productos y mercados	Pesos por kilogramo				Tendencia
	Mínimo	Máximo	Medio				Mínimo	Máximo	Medio		
<b>Mango reina</b>						<b>Manzana nacional</b>					
Armenia, Mercar	800	900	850		-	Bogotá, D.C., Corabastos	3.750	4.000	3.958		-
Chiquinquirá (Boyacá)	1.000	1.136	1.053		+	Medellín, Central Mayorista de Antioquia	4.000	4.000	4.000		-
Manizales, Centro Galerías	1.500	2.000	1.750		-	Tunja, Complejo de Servicios del Sur	2.636	2.955	2.793		-
Tunja, Complejo de Servicios del Sur	1.000	1.136	1.062		-	<b>Manzana roja importada</b>					
<b>Mango Tommy</b>						Arauca (Arauca)	5.250	6.000	5.583		-
Arauca (Arauca)	2.045	2.273	2.152		-	Armenia, Mercar	5.789	6.053	5.965		=
Armenia, Mercar	1.000	1.200	1.133		-	Barranquilla, Barranquillita	5.000	5.158	5.079		=
Barranquilla, Barranquillita	1.800	2.000	1.964		-	Bogotá, D.C., Corabastos	5.263	5.526	5.408		-
Bogotá, D.C., Corabastos	1.818	2.500	2.182		-	Bucaramanga, Centroabastos	5.250	5.400	5.300		-
Bucaramanga, Centroabastos	1.600	2.000	1.700		-	Buenaventura (Valle del Cauca)	6.053	6.316	6.228		+
Bucaramanga, Mercados del centro	1.200	1.800	1.600		-	Cali, Cavasa	5.263	5.526	5.395		+
Cali, Cavasa	1.800	1.920	1.808		-	Cali, Santa Helena	5.000	5.158	5.079		+
Cali, Santa Helena	1.600	1.800	1.700		-	Cartagena, Bazurto	5.000	5.474	5.206		+
Cartago (Valle del Cauca)	1.667	1.833	1.778		-	Cartago (Valle del Cauca)	5.000	5.895	5.421		+
Chiquinquirá (Boyacá)	1.364	1.455	1.379		-	Chiquinquirá (Boyacá)	5.526	5.789	5.614		-
Cúcuta, Cenabastos	1.600	2.200	1.775		-	Cúcuta, Cenabastos	5.500	5.500	5.500		=
Duitama (Boyacá)	1.591	1.818	1.705		-	Duitama (Boyacá)	5.158	5.526	5.303		+
Ipiales (Nariño), Ipiales somos todos	1.600	1.800	1.667		n.d.	Florencia (Caquetá)	5.474	5.474	5.474		=
La Ceja (Antioquia)	1.500	1.800	1.622		-	Ibagué, Plaza La 21	5.526	5.789	5.623		+
La Unión (Nariño)	2.600	2.800	2.700		-	La Unión (Nariño)	5.789	5.895	5.816		+
Manizales, Centro Galerías	2.500	2.500	2.500		-	Manizales, Centro Galerías	5.000	5.526	5.351		-
Medellín, Central Mayorista de Antioquia	1.300	1.500	1.395		-	Medellín, Central Mayorista de Antioquia	5.000	5.263	5.066		=
Medellín, Plaza Minorista "José María Villa"	1.200	1.500	1.330		-	Montería, Mercado del Sur	4.947	5.474	5.158		-
Neiva, Surabastos	1.400	1.800	1.567		=	Neiva, Surabastos	5.263	5.789	5.693		+
Palmira (Valle del Cauca)	1.600	1.800	1.733		-	Palmira (Valle del Cauca)	5.000	5.263	5.164		+
Pasto, El Potrerillo	1.143	1.800	1.419		-	Pamplona (Norte de Santander)	5.750	5.750	5.750		-
Pereira, La 41	1.300	1.500	1.400		-	Pasto, El Potrerillo	4.737	5.526	5.161		-
Pereira, Mercasa	1.400	1.700	1.522		-	Pereira, La 41	5.000	5.526	5.193		-
Popayán, Plaza de mercado del barrio Bolívar	1.314	1.480	1.387		-	Pereira, Mercasa	5.263	5.526	5.351		=
Rionegro (Antioquia)	2.000	2.100	2.025		-	Popayán, Plaza de mercado del barrio Bolívar	5.158	5.421	5.270		+
San Gil (Santander)	1.600	1.760	1.653		-	Rionegro (Antioquia)	5.263	5.789	5.526		+
Socorro (Santander)	1.520	1.600	1.560		+	San Gil (Santander)	5.500	6.000	5.813		-
Sogamoso (Boyacá)	1.591	1.818	1.742		-	Sincelejo, Nuevo Mercado	5.000	5.000	5.000		=
Tuluá (Valle del Cauca)	1.286	1.600	1.463		-	Sogamoso (Boyacá)	5.263	5.789	5.625		-
Tunja, Complejo de Servicios del Sur	1.500	1.591	1.581		-	Tuluá (Valle del Cauca)	5.579	5.789	5.684		=
Túquerres (Nariño)	1.760	2.000	1.850		-	Tunja, Complejo de Servicios del Sur	5.526	5.789	5.731		+
Ubaté (Cundinamarca)	1.250	1.417	1.333		n.d.	Túquerres (Nariño)	5.263	5.526	5.355		-
Villavicencio, CAV	1.520	1.800	1.657		-	Valledupar, Mercado Nuevo	5.263	5.526	5.395		=
Yopal (Casanare)	1.680	1.800	1.740		-	Villavicencio, CAV	5.263	5.789	5.559		+
<b>Mango Yulima</b>						Yopal (Casanare)	5.789	6.053	5.921		=
Armenia, Mercar	700	900	817		-	<b>Manzana royal gala importada</b>					
Medellín, Plaza Minorista "José María Villa"	1.000	1.300	1.200		-	Arauca (Arauca)	7.133	8.000	7.444		+
Pereira, La 41	1.000	1.200	1.050		=	Armenia, Mercar	5.789	6.053	5.965		=
Pereira, Mercasa	1.000	1.300	1.122		+	Bogotá, D.C., Corabastos	5.158	5.526	5.339		-
Sogamoso (Boyacá)	1.364	1.591	1.445		+	Bucaramanga, Centroabastos	4.900	5.250	5.075		+
						Cali, Cavasa	5.526	5.789	5.674		=
						Cali, Santa Helena	4.737	5.000	4.860		-
						Cartago (Valle del Cauca)	5.000	5.947	5.461		-



**Cuadro 4.** Mercados mayoristas. Precios de venta de frutas frescas (continuación)  
2020 (23 al 29 de mayo)

Productos y mercados	Pesos por kilogramo				Tendencia	Productos y mercados	Pesos por kilogramo				Tendencia
	Mínimo	Máximo	Medio				Mínimo	Máximo	Medio		
<b>Maracuyá antioqueño</b>						<b>Mora de Castilla (continuación)</b>					
Medellín, Central Mayorista de Antioquia	1.700	2.200	1.815		-	Bogotá, D.C., Corabastos	3.077	4.308	3.627		-
Montería, Mercado del Sur	2.000	2.200	2.100		-	Bucaramanga, Centroabastos	2.160	3.000	2.458		-
Sincelejo, Nuevo Mercado	2.000	2.400	2.164		-	Buenaventura (Valle del Cauca)	3.600	4.200	3.900		-
<b>Maracuyá huilense</b>						Cali, Cavasa	2.640	3.600	3.167		-
Florencia (Caquetá)	1.280	1.280	1.280		-	Cali, Santa Helena	3.200	3.200	3.200		+
Neiva, Surabastos	1.200	1.440	1.396		+	Cartagena, Bazurto	2.800	3.200	2.960		-
<b>Maracuyá santandereano</b>						Cartago (Valle del Cauca)	3.200	4.000	3.467		+
Barranquilla, Barranquillita	2.200	2.400	2.326		-	Chiquinquirá (Boyacá)	2.300	2.600	2.483		-
Valledupar, Mercabastos	2.333	3.000	2.565		-	Cúcuta, Cenabastos	2.333	3.167	2.646		-
<b>Maracuyá valluno</b>						Duitama (Boyacá)	2.000	2.100	2.050		-
Barranquilla, Barranquillita	3.400	3.600	3.478		+	Ibagué, Plaza La 21	3.600	4.400	4.000		-
Barranquilla, Granabastos	2.500	2.700	2.592		-	Ipiales (Nariño), Ipiales somos todos	2.250	2.250	2.250		-
Cartagena, Bazurto	3.000	3.600	3.250		-	La Unión (Nariño)	1.440	1.600	1.493		-
<b>Melón Cantalup</b>						Manizales, Centro Galerías	3.500	5.000	4.250		-
Arauca (Arauca)	1.900	2.200	2.083		-	Medellín, Central Mayorista de Antioquia	2.000	3.200	2.408		-
Armenia, Mercar	2.300	2.500	2.400		=	Montería, Mercado del Sur	2.600	4.400	3.350		-
Barranquilla, Barranquillita	1.700	1.800	1.767		+	Neiva, Surabastos	1.600	2.800	2.178		-
Bogotá, D.C., Corabastos	1.200	1.500	1.398		-	Palmira (Valle del Cauca)	3.200	4.000	3.580		-
Bucaramanga, Centroabastos	1.500	1.800	1.688		-	Pamplona (Norte de Santander)	1.600	1.600	1.600		-
Cali, Cavasa	1.800	2.000	1.913		-	Pasto, El Potrerillo	2.000	2.750	2.375		-
Cali, Santa Helena	1.800	2.000	1.900		=	Pereira, La 41	2.800	3.400	3.200		-
Cartago (Valle del Cauca)	2.500	2.800	2.617		-	Pereira, Mercasa	2.000	2.800	2.389		-
Chiquinquirá (Boyacá)	1.227	1.364	1.318		+	Popayán, Plaza de mercado del barrio Bolívar	3.440	3.600	3.527		+
Cúcuta, Cenabastos	1.500	1.700	1.602		-	San Gil (Santander)	2.800	3.000	2.833		-
Duitama (Boyacá)	1.727	1.818	1.788		-	Santa Marta (Magdalena)	2.800	3.600	3.264		-
Ibagué, Plaza La 21	1.200	1.500	1.300		+	Sincelejo, Nuevo Mercado	3.400	4.000	3.650		-
Manizales, Centro Galerías	2.000	2.500	2.263		-	Sogamoso (Boyacá)	2.000	2.600	2.275		-
Medellín, Central Mayorista de Antioquia	2.700	3.000	2.910		+	Tuluá (Valle del Cauca)	2.400	3.600	3.000		-
Montería, Mercado del Sur	1.600	1.800	1.728		n.d.	Tunja, Complejo de Servicios del Sur	2.400	2.800	2.575		-
Neiva, Surabastos	1.200	1.400	1.267		-	Ubaté (Cundinamarca)	3.750	4.375	4.063		n.d.
Palmira (Valle del Cauca)	2.000	2.200	2.125		+	Valledupar, Mercabastos	3.000	3.600	3.328		-
Pamplona (Norte de Santander)	2.000	2.500	2.417		++	Villavicencio, CAV	3.000	3.667	3.369		-
Pasto, El Potrerillo	2.800	3.000	2.900		+	Yopal (Casanare)	3.125	3.500	3.313		-
Pereira, Mercasa	2.000	2.500	2.333		=	<b>Naranja común</b>					
San Gil (Santander)	1.600	1.600	1.600		-	Arauca (Arauca)	978	1.043	1.033		-
Santa Marta (Magdalena)	1.500	1.500	1.500		=	Chiquinquirá (Boyacá)	333	433	400		-
Sogamoso (Boyacá)	1.800	2.300	2.004		+	Cúcuta, Cenabastos	567	667	631		-
Tunja, Complejo de Servicios del Sur	1.364	1.500	1.420		-	Cúcuta, La Nueva Sexta	567	667	617		-
Ubaté (Cundinamarca)	3.000	3.200	3.100		n.d.	Neiva, Surabastos	400	400	400		n.d.
Valledupar, Mercado Nuevo	1.300	1.500	1.400		-	Pamplona (Norte de Santander)	400	600	500		-
Villavicencio, CAV	1.500	2.800	1.979		-	San Gil (Santander)	600	720	647		-
<b>Mora de Castilla</b>						Santa Bárbara (Antioquia)	556	556	556		n.d.
Arauca (Arauca)	3.000	3.600	3.333		=	Socorro (Santander)	680	720	700		-
Armenia, Mercar	4.000	4.400	4.200		+	Sonsón (Antioquia)	500	600	567		-
Barranquilla, Barranquillita	2.800	4.000	3.337		-	Tunja, Complejo de Servicios del Sur	500	567	533		-
Barranquilla, Granabastos	2.560	3.680	3.123		-						

**Cuadro 4.** Mercados mayoristas. Precios de venta de frutas frescas (continuación)  
2020 (23 al 29 de mayo)

Productos y mercados	Pesos por kilogramo				Tendencia	Productos y mercados	Pesos por kilogramo				Tendencia
	Mínimo	Máximo	Medio				Mínimo	Máximo	Medio		
<b>Naranja Sweet</b>						<b>Papaya Maradol (continuación)</b>					
Armenia, Mercar	700	760	740	=		Cali, Cavasa	900	1.000	946	-	
Armenia, Retiro	560	600	573	=		Cali, Santa Helena	800	900	858	-	
Bogotá, D.C., Corabastos	1.000	1.150	1.059	-		Cartago (Valle del Cauca)	800	1.200	1.000	++	
Cali, Cavasa	700	700	700	-		Chiquinquirá (Boyacá)	833	1.000	944	-	
Cali, Santa Helena	600	660	630	-		Cúcuta, Cenabastos	1.000	1.300	1.217	+	
Cartago (Valle del Cauca)	700	800	733	-		Cúcuta, La Nueva Sexta	1.000	1.300	1.175	+	
Ibagué, Plaza La 21	600	800	717	++		Ibagué, Plaza La 21	1.000	1.200	1.025	-	
Neiva, Surabastos	700	750	735	-		Ipiales (Nariño), Ipiales somos todos	1.200	1.400	1.275	-	
Pasto, El Potrerillo	700	700	700	+		La Ceja (Antioquia)	1.300	1.600	1.422	-	
Pereira, La 41	800	1.000	950	-		La Unión (Nariño)	2.000	2.000	2.000	+	
Pereira, Mercasa	700	900	789	-		Manizales, Centro Galerías	1.000	1.200	1.100	=	
Popayán, Plaza de mercado del barrio Bolívar	660	680	670	-		Medellín, Central Mayorista de Antioquia	1.500	1.600	1.530	-	
Tuluá (Valle del Cauca)	600	700	650	+		Medellín, Plaza Minorista "José María Villa"	1.200	1.400	1.210	+	
<b>Naranja Valencia</b>						Neiva, Surabastos	1.000	1.400	1.125	+	
Bogotá, D.C., Corabastos	1.000	1.150	1.059	-		Palmira (Valle del Cauca)	900	1.000	950	-	
Bucaramanga, Centroabastos	600	640	620	-		Pamplona (Norte de Santander)	1.400	1.500	1.483	+	
Bucaramanga, Mercados del centro	640	680	653	-		Pasto, El Potrerillo	1.000	1.200	1.100	+	
Buenaventura (Valle del Cauca)	1.560	1.600	1.573	-		Pereira, La 41	1.000	1.300	1.200	+	
Cartagena, Bazurto	800	800	800	+		Pereira, Mercasa	600	1.000	825	-	
Cartago (Valle del Cauca)	560	600	573	-		Popayán, Plaza de mercado del barrio Bolívar	1.000	1.000	1.000	-	
Florencia (Caquetá)	920	940	930	-		Rionegro (Antioquia)	1.700	1.800	1.742	-	
Ipiales (Nariño), Ipiales somos todos	700	700	700	-		San Gil (Santander)	900	1.000	958	+	
La Ceja (Antioquia)	1.000	1.200	1.092	+		Sogamoso (Boyacá)	833	944	882	-	
Manizales, Centro Galerías	700	900	783	-		Tuluá (Valle del Cauca)	600	800	700	=	
Medellín, Central Mayorista de Antioquia	1.100	1.400	1.270	+		Tunja, Complejo de Servicios del Sur	833	944	903	+	
Medellín, Plaza Minorista "José María Villa"	1.000	1.300	1.080	-		Ubaté (Cundinamarca)	1.111	1.111	1.111	n.d.	
Montería, Mercado del Sur	660	700	685	-		Valledupar, Mercado Nuevo	700	800	792	++	
Pasto, El Potrerillo	600	700	627	-		Villavicencio, CAV	750	850	769	-	
Pereira, Mercasa	600	800	700	-		<b>Papaya melona</b>					
Rionegro (Antioquia)	1.500	1.600	1.517	-		Bucaramanga, Centroabastos	1.120	1.200	1.150	+	
Sincelejo, Nuevo Mercado	750	875	808	-		Medellín, Central Mayorista de Antioquia	1.100	1.100	1.100	=	
Sogamoso (Boyacá)	1.000	1.200	1.118	-		<b>Papaya redonda</b>					
Tunja, Complejo de Servicios del Sur	960	1.040	996	-		Bucaramanga, Centroabastos	1.000	1.100	1.025	+	
Túquerres (Nariño)	750	875	800	-		Medellín, Central Mayorista de Antioquia	1.100	1.100	1.100	=	
Valledupar, Mercabastos	1.000	1.136	1.088	-		<b>Papaya tainung</b>					
Valledupar, Mercado Nuevo	800	800	800	=		Barranquilla, Barranquillita	1.000	1.200	1.067	+	
Villavicencio, CAV	700	900	793	-		Bogotá, D.C., Corabastos	1.800	2.000	1.925	-	
Yopal (Casanares)	900	1.000	950	n.d.		Cartagena, Bazurto	1.200	1.200	1.200	-	
<b>Papaya hawaiana</b>						Florencia (Caquetá)	900	900	900	+	
Medellín, Central Mayorista de Antioquia	2.321	2.500	2.464	-		Medellín, Central Mayorista de Antioquia	1.200	1.300	1.250	+	
<b>Papaya Maradol</b>						Medellín, Plaza Minorista "José María Villa"	1.000	1.200	1.050	+	
Arauca (Arauca)	1.300	1.600	1.483	-		Montería, Mercado del Sur	800	880	820	-	
Armenia, Mercar	800	900	867	=		Santa Marta (Magdalena)	900	900	900	=	
Bogotá, D.C., Corabastos	1.111	1.389	1.182	-		Sincelejo, Nuevo Mercado	833	833	833	=	
Bucaramanga, Centroabastos	1.000	1.200	1.125	+		Valledupar, Mercado Nuevo	800	800	800	++	
Buenaventura (Valle del Cauca)	2.000	2.500	2.200	-		Villavicencio, CAV	750	900	844	-	

# BOLETÍN SEMANAL PRECIOS MAYORISTAS

**Cuadro 4.** Mercados mayoristas. Precios de venta de frutas frescas (continuación)  
2020 (23 al 29 de mayo)

Productos y mercados	Pesos por kilogramo				Tendencia	Productos y mercados	Pesos por kilogramo				Tendencia
	Mínimo	Máximo	Medio				Mínimo	Máximo	Medio		
<b>Patilla</b>						<b>Pera importada (continuación)</b>					
Armenia, Mercar	800	900	867		++	Pamplona (Norte de Santander)	6.000	6.000	6.000		-
Barranquilla, Barranquillita	800	800	800		=	Pasto, El Potrerillo	5.000	5.526	5.285		+
Bogotá, D.C., Corabastos	800	900	850		+	Pereira, La 41	4.900	6.000	5.358		+
Bucaramanga, Centroabastos	750	900	850		+	Pereira, Mercasa	5.000	5.500	5.322		+
Cali, Cavasa	1.000	1.100	1.042		+	Popayán, Plaza de mercado del barrio Bolívar	5.263	5.526	5.329		-
Cali, Santa Helena	800	850	833		-	Rionegro (Antioquia)	5.789	6.053	5.980		+
Cartagena, Bazurto	700	700	700		+	San Gil (Santander)	5.500	6.000	5.708		-
Cartago (Valle del Cauca)	800	1.000	900		=	Sincelejo, Nuevo Mercado	5.250	5.250	5.250		=
Cúcuta, Cenabastos	800	900	892		+	Sogamoso (Boyacá)	5.526	6.316	5.912		+
Medellín, Central Mayorista de Antioquia	600	700	650		-	Tuluá (Valle del Cauca)	5.789	6.053	5.882		+
Medellín, Plaza Minorista "José María Villa"	800	800	800		=	Tunja, Complejo de Servicios del Sur	5.263	5.789	5.585		+
Montería, Mercado del Sur	700	750	725		=	Valledupar, Mercado Nuevo	5.500	5.750	5.625		+
Palmira (Valle del Cauca)	1.100	1.200	1.150		-	Villavicencio, CAV	5.000	5.750	5.402		-
Pasto, El Potrerillo	1.000	1.200	1.100		+	Yopal (Casanare)	5.750	5.900	5.825		=
Pereira, La 41	1.000	1.000	1.000		=						
Popayán, Plaza de mercado del barrio Bolívar	1.100	1.100	1.100		-	<b>Pera nacional</b>					
Rionegro (Antioquia)	1.000	1.000	1.000		-	Bogotá, D.C., Corabastos	783	870	826		-
San Gil (Santander)	900	1.000	950		+	Bucaramanga, Centroabastos	720	800	750		-
Tuluá (Valle del Cauca)	1.000	1.100	1.033		=	Ibagué, Plaza La 21	680	800	720		-
Tunja, Complejo de Servicios del Sur	800	900	850		+	Medellín, Central Mayorista de Antioquia	1.042	1.042	1.042		-
Valledupar, Mercado Nuevo	700	750	725		++	San Gil (Santander)	800	880	827		-
Villavicencio, CAV	900	1.000	914		+	Sogamoso (Boyacá)	652	652	652		-
						Tunja, Complejo de Servicios del Sur	609	696	641		-
<b>Patilla baby</b>						<b>Piña gold</b>					
Bogotá, D.C., Corabastos	2.400	2.500	2.468		++	Armenia, Mercar	1.400	1.500	1.433		=
Bucaramanga, Centroabastos	3.000	3.125	3.063		=	Bogotá, D.C., Corabastos	1.545	1.727	1.607		-
Cali, Cavasa	1.800	2.000	1.890		-	Bucaramanga, Centroabastos	1.200	1.400	1.281		+
Medellín, Central Mayorista de Antioquia	2.400	2.700	2.573		-	Buenaventura (Valle del Cauca)	1.800	2.000	1.833		+
						Cali, Cavasa	1.400	1.500	1.479		+
<b>Pera importada</b>						Cali, Santa Helena	1.400	1.500	1.433		-
Armenia, Mercar	5.500	5.750	5.667		=	Cartago (Valle del Cauca)	1.400	1.700	1.550		-
Bogotá, D.C., Corabastos	5.200	5.500	5.363		+	Chiquinquirá (Boyacá)	2.000	2.273	2.152		-
Bucaramanga, Centroabastos	5.250	5.750	5.550		+	Cúcuta, Cenabastos	1.600	1.800	1.646		-
Buenaventura (Valle del Cauca)	6.579	6.737	6.632		-	Duitama (Boyacá)	1.500	1.600	1.550		+
Cali, Cavasa	5.526	5.789	5.680		-	Ibagué, Plaza La 21	1.400	1.600	1.533		+
Cali, Santa Helena	4.737	5.000	4.912		+	La Unión (Nariño)	1.800	2.000	1.933		-
Cartagena, Bazurto	5.263	6.105	5.583		+	Manizales, Centro Galerías	1.400	1.400	1.400		-
Cartago (Valle del Cauca)	5.263	5.526	5.395		+	Medellín, Central Mayorista de Antioquia	1.600	1.800	1.708		+
Chiquinquirá (Boyacá)	5.789	6.053	5.965		+	Medellín, Plaza Minorista "José María Villa"	900	1.400	1.098		-
Cúcuta, Cenabastos	5.500	6.000	5.792		+	Montería, Mercado del Sur	1.500	1.800	1.617		++
Duitama (Boyacá)	5.263	5.526	5.351		-	Neiva, Surabastos	1.600	1.800	1.717		+
Florencia (Caquetá)	6.000	6.000	6.000		-	Palmira (Valle del Cauca)	1.400	1.500	1.450		-
Ibagué, Plaza La 21	5.263	6.053	5.702		+	Pasto, El Potrerillo	1.200	1.500	1.383		-
La Unión (Nariño)	5.526	5.789	5.724		=	Pereira, La 41	1.300	1.700	1.467		-
Manizales, Centro Galerías	5.500	5.750	5.583		-	Pereira, Mercasa	1.300	1.800	1.567		-
Medellín, Central Mayorista de Antioquia	5.526	5.789	5.599		+	Rionegro (Antioquia)	1.800	2.000	1.883		-
Montería, Mercado del Sur	5.263	5.263	5.263		-	Santa Marta (Magdalena)	2.200	2.200	2.200		=
Neiva, Surabastos	5.833	6.500	6.197		-	Sogamoso (Boyacá)	1.500	1.700	1.588		-
Palmira (Valle del Cauca)	5.526	5.789	5.658		-						

**Cuadro 4.** Mercados mayoristas. Precios de venta de frutas frescas (continuación)  
2020 (23 al 29 de mayo)

Productos y mercados	Pesos por kilogramo				Tendencia	Productos y mercados	Pesos por kilogramo				Tendencia
	Mínimo	Máximo	Medio				Mínimo	Máximo	Medio		
<b>Piña gold (continuación)</b>						<b>Tomate de árbol (continuación)</b>					
Tuluá (Valle del Cauca)	1.300	1.400	1.333	=		Barranquilla, Granabastos	2.600	2.800	2.675	-	
Tunja, Complejo de Servicios del Sur	1.450	1.600	1.528	-		Bogotá, D.C., Corabastos	2.200	2.400	2.335	+	
<b>Piña manzana</b>						Bucaramanga, Centroabastos	2.440	2.680	2.600	+	
Cali, Santa Helena	1.200	1.300	1.267	=		Buenaventura (Valle del Cauca)	2.800	3.000	2.900	-	
Popayán, Plaza de mercado del barrio Bolívar	1.600	1.600	1.600	+		Cali, Cavasa	2.500	2.600	2.533	-	
<b>Piña perolera</b>						Cali, Santa Helena	2.400	2.600	2.475	-	
Barranquilla, Barranquillita	1.800	1.920	1.867	+		Cartagena, Bazurto	3.000	3.400	3.200	+	
Barranquilla, Granabastos	1.600	1.880	1.698	+		Cartago (Valle del Cauca)	2.600	2.800	2.667	+	
Bogotá, D.C., Corabastos	1.406	1.719	1.498	+		Chiquinquirá (Boyacá)	1.522	1.739	1.688	-	
Bucaramanga, Centroabastos	1.167	1.333	1.246	-		Cúcuta, Cenabastos	2.400	2.600	2.500	=	
Chiquinquirá (Boyacá)	1.100	1.167	1.150	+		Duitama (Boyacá)	2.174	2.391	2.228	+	
Cúcuta, Cenabastos	1.400	1.667	1.575	+		El Santuario (Antioquia)	1.900	2.200	1.988	++	
Florencia (Cauquetá)	1.607	1.607	1.607	+		Florencia (Cauquetá)	2.320	2.400	2.360	+	
Pamplona (Norte de Santander)	1.333	1.833	1.639	-		Ibagué, Plaza La 21	2.400	2.640	2.438	+	
San Gil (Santander)	1.000	1.167	1.089	+		Ipiales (Nariño), Ipiales somos todos	1.333	2.833	2.125	+++	
Socorro (Santander)	1.000	1.000	1.000	=		La Ceja (Antioquia)	1.800	2.100	1.956	+	
Sogamoso (Boyacá)	1.333	1.667	1.503	+		La Unión (Antioquia)	1.800	1.800	1.800	-	
Tunja, Complejo de Servicios del Sur	1.267	1.333	1.304	+		La Unión (Nariño)	1.333	1.500	1.444	-	
Valledupar, Mercabastos	2.000	2.200	2.083	+		Manizales, Centro Galerías	2.000	2.320	2.170	-	
<b>Pitahaya</b>						Marinilla (Antioquia)	1.700	2.000	1.883	+	
Arauca (Arauca)	5.000	7.000	6.000	-		Medellín, Central Mayorista de Antioquia	2.300	2.600	2.440	+	
Bogotá, D.C., Corabastos	4.500	5.500	4.975	-		Medellín, Plaza Minorista "José María Villa"	2.000	2.300	2.153	+	
Bucaramanga, Centroabastos	5.000	5.500	5.125	-		Montería, Mercado del Sur	2.400	2.600	2.453	-	
Cúcuta, Cenabastos	6.500	9.000	7.333	-		Neiva, Surabastos	2.000	2.400	2.317	+	
Ibagué, Plaza La 21	3.000	3.000	3.000	-		Palmira (Valle del Cauca)	3.000	3.200	3.025	-	
Medellín, Central Mayorista de Antioquia	4.500	6.000	5.145	-		Pamplona (Norte de Santander)	2.292	2.500	2.361	++	
Neiva, Surabastos	4.500	5.500	4.944	+		Pasto, El Potrerillo	1.600	1.800	1.717	-	
Sogamoso (Boyacá)	5.000	7.000	6.000	+		Peñol (Antioquia)	1.800	2.000	1.926	-	
Tunja, Complejo de Servicios del Sur	5.000	6.000	5.667	-		Pereira, La 41	2.400	2.600	2.508	+	
Villavicencio, CAV	5.000	7.000	6.000	-		Pereira, Mercasa	2.000	2.600	2.136	-	
<b>Tangelo</b>						Popayán, Plaza de mercado del barrio Bolívar	1.920	2.000	1.972	+	
Bogotá, D.C., Corabastos	1.600	1.840	1.762	-		Rionegro (Antioquia)	2.000	2.200	2.042	+	
Bucaramanga, Centroabastos	1.000	1.400	1.185	+		San Gil (Santander)	2.200	2.600	2.400	+	
Cartago (Valle del Cauca)	2.200	2.500	2.367	-		San Vicente (Antioquia)	1.800	1.900	1.850	-	
Manizales, Centro Galerías	1.500	1.700	1.558	-		Santa Marta (Magdalena)	2.400	2.800	2.540	+	
Pereira, Mercasa	1.500	2.000	1.667	-		Sincelejo, Nuevo Mercado	2.400	2.600	2.500	-	
Rionegro (Antioquia)	2.200	2.500	2.292	-		Sogamoso (Boyacá)	2.174	2.609	2.473	++	
Sogamoso (Boyacá)	1.800	2.000	1.925	+		Sonsón (Antioquia)	1.600	1.800	1.700	++	
Tunja, Complejo de Servicios del Sur	1.360	1.520	1.440	-		Tuluá (Valle del Cauca)	2.400	2.700	2.550	-	
Ubaté (Cundinamarca)	1.500	1.750	1.625	n.d.		Tunja, Complejo de Servicios del Sur	1.957	2.174	2.094	=	
Villavicencio, CAV	1.200	1.600	1.392	-		Túquerres (Nariño)	1.667	1.867	1.775	+	
<b>Tomate de árbol</b>						Valledupar, Mercabastos	2.800	3.000	2.833	+	
Arauca (Arauca)	2.955	3.636	3.174	+		Villavicencio, CAV	2.400	2.720	2.595	-	
Armenia, Mercar	2.960	3.040	3.000	+		Yopal (Casanare)	2.400	2.520	2.460	+	
Barranquilla, Barranquillita	2.700	2.800	2.775	=		<b>Uchuva con cáscara</b>					
						Bogotá, D.C., Corabastos	3.000	3.500	3.430	+	
						Bucaramanga, Centroabastos	2.600	2.800	2.700	-	
						Cúcuta, Cenabastos	2.500	3.000	2.694	+++	
						Ibagué, Plaza La 21	2.000	2.560	2.300	-	

# BOLETÍN SEMANAL PRECIOS MAYORISTAS

**Cuadro 4.** Mercados mayoristas. Precios de venta de frutas frescas (conclusión)  
2020 (23 al 29 de mayo)

Productos y mercados	Pesos por kilogramo				Tendencia	Productos y mercados	Pesos por kilogramo				Tendencia
	Mínimo	Máximo	Medio				Mínimo	Máximo	Medio		
<b>Uchuva con cáscara (continuación)</b>						<b>Uva red globe nacional</b>					
Medellín, Central Mayorista de Antioquia	2.200	2.500	2.410	-		Armenia, Mercar	2.800	2.960	2.880	=	
Pamplona (Norte de Santander)	1.500	2.000	1.750	-		Bogotá, D.C., Corabastos	3.182	4.222	3.605	-	
<b>Uva importada</b>						Bucaramanga, Centroabastos	4.000	4.333	4.132	-	
Arauca (Arauca)	11.000	11.750	11.292	+		Cali, Cavasa	3.556	4.000	3.782	+	
Bogotá, D.C., Corabastos	10.000	10.625	10.189	+		Cali, Santa Helena	2.933	3.200	2.978	+	
Bucaramanga, Centroabastos	10.000	10.625	10.313	+		Cartagena, Bazurto	4.200	4.600	4.388	-	
Cali, Cavasa	9.412	10.000	9.657	-		Cartago (Valle del Cauca)	3.600	4.000	3.833	-	
Cali, Santa Helena	8.235	8.824	8.725	+		Ibagué, Plaza La 21	2.800	3.360	3.093	-	
Cúcuta, Cenabastos	10.000	11.250	10.547	-		Manizales, Centro Galerías	2.800	3.200	3.000	=	
Medellín, Central Mayorista de Antioquia	10.000	11.250	10.594	+		Medellín, Central Mayorista de Antioquia	3.667	3.778	3.756	-	
Palmira (Valle del Cauca)	9.375	10.000	9.688	-		Montería, Mercado del Sur	4.000	4.444	4.250	-	
San Gil (Santander)	10.625	11.250	10.885	-		Pasto, El Potrerillo	2.160	2.400	2.273	-	
Tunja, Complejo de Servicios del Sur	10.375	10.875	10.625	+		Pereira, Mercasa	3.000	3.400	3.233	=	
Valledupar, Mercado Nuevo	9.375	10.625	10.000	=		Popayán, Plaza de mercado del barrio Bolívar	3.158	3.368	3.224	-	
Villavicencio, CAV	10.000	10.625	10.375	-		Rionegro (Antioquia)	3.889	4.444	4.068	+	
<b>Uva Isabela</b>						San Gil (Santander)	4.091	4.273	4.167	+	
Arauca (Arauca)	2.960	3.200	3.120	-		Tuluá (Valle del Cauca)	3.000	3.000	3.000	-	
Armenia, Mercar	3.084	3.172	3.113	=		Villavicencio, CAV	3.455	5.000	4.144	-	
Bogotá, D.C., Corabastos	2.880	3.200	3.068	-		<b>Uva roja</b>					
Bucaramanga, Centroabastos	2.560	2.800	2.690	-		Duitama (Boyacá)	2.640	2.720	2.667	-	
Cali, Cavasa	2.400	2.560	2.410	-		Florencia (Cauquetá)	4.800	4.800	4.800	=	
Cali, Santa Helena	2.240	2.400	2.347	-		Ipiales (Nariño), Ipiales somos todos	3.111	3.333	3.167	-	
Chiquinquirá (Boyacá)	3.040	3.600	3.310	+		La Unión (Nariño)	3.040	3.200	3.147	++	
Cúcuta, Cenabastos	3.400	4.000	3.522	-		Neiva, Surabastos	3.200	4.000	3.811	-	
Duitama (Boyacá)	2.560	2.800	2.620	=		Pereira, Mercasa	7.222	8.333	7.963	-	
Ibagué, Plaza La 21	2.240	2.400	2.347	-		Sincelejo, Nuevo Mercado	2.800	2.960	2.880	+	
Ipiales (Nariño), Ipiales somos todos	2.640	2.800	2.747	+		Sogamoso (Boyacá)	2.560	2.800	2.747	-	
La Unión (Nariño)	2.800	3.200	3.013	+		Túquerres (Nariño)	3.000	3.111	3.083	-	
Medellín, Central Mayorista de Antioquia	3.000	3.600	3.370	+		<b>Uva verde</b>					
Neiva, Surabastos	1.500	1.600	1.550	+		Bogotá, D.C., Corabastos	3.889	4.111	3.961	-	
Palmira (Valle del Cauca)	2.080	2.240	2.160	+		Bucaramanga, Centroabastos	3.889	5.000	4.667	++	
Pamplona (Norte de Santander)	4.000	4.000	4.000	+++		Cartago (Valle del Cauca)	4.800	5.200	5.067	=	
Pasto, El Potrerillo	2.400	3.200	2.878	+		Cúcuta, Cenabastos	5.000	6.111	5.208	+	
Popayán, Plaza de mercado del barrio Bolívar	2.400	2.640	2.510	+		Florencia (Cauquetá)	4.600	4.600	4.600	-	
Rionegro (Antioquia)	3.400	3.600	3.433	=		Medellín, Central Mayorista de Antioquia	3.889	4.444	4.022	+	
San Gil (Santander)	3.200	3.440	3.307	-		Neiva, Surabastos	5.000	6.000	5.500	n.d.	
Sincelejo, Nuevo Mercado	3.333	3.333	3.333	=		San Gil (Santander)	4.091	4.273	4.167	-	
Sogamoso (Boyacá)	2.400	2.800	2.707	-		<b>Zapote</b>					
Tuluá (Valle del Cauca)	2.400	2.560	2.507	+		Tunja, Complejo de Servicios del Sur	2.174	2.304	2.221	+	
Tunja, Complejo de Servicios del Sur	2.640	3.360	2.938	+		Valledupar, Mercado Nuevo	5.000	5.000	5.000	=	
Túquerres (Nariño)	2.560	2.960	2.820	-							
Ubaté (Cundinamarca)	4.000	4.000	4.000	n.d.							
Villavicencio, CAV	2.917	3.333	3.156	-							

## TENDENCIAS

---	-	+	+++
Variación mayor al -20 %	Variación entre 0 % y -10 %	Variación entre 0 % y 10 %	Variación mayor al 20 %
--	=	++	n. d.
Variación entre -10 % y -20 %	Variación igual a 0 %	Variación entre 10 % y 20 %	No determinado

## TUBÉRCULOS, RAÍCES Y PLÁTANOS

### Menor oferta de papa parda pastusa

En el transcurso de la presente semana se incrementaron los precios de la papa parda pastusa en dieciocho de los veintidós mercados donde se vendió. Los comerciantes afirmaron que esta situación obedeció a que las altas temperaturas en Chitagá (Norte de Santander) y Cerrito (Santander) han afectado los cultivos, a lo que sumó el menor ingreso desde Túquerres, Guachucal, Ipiales (Nariño) y Totoró (Cauca). En Popayán y Tunja, por ejemplo, el kilo se vendió a \$1.190 y a \$1.257, respectivamente, lo que representó un alza del 22,41%, en promedio.

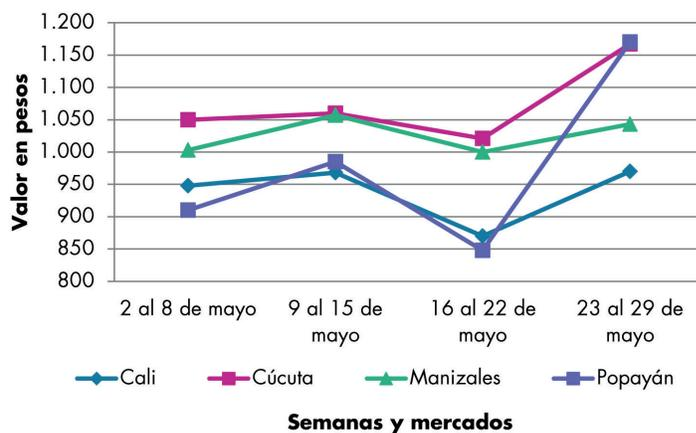
También subieron las cotizaciones de las papas capira, única, superior y suprema. En el caso de la papa capira el incremento obedeció a la reducción de las cosechas en los municipios del sur de Nariño, el oriente antioqueño y la Sabana de Bogotá. El alza se presentó en dieciocho de los veintiséis mercados donde se comercializó esta semana. En Cali y Montería, por ejemplo, el incremento superó el 4,00%, ofreciéndose el kilo a \$898 y a \$1.530, respectivamente.

Así mismo, se registró un aumento del precio mayorista de la papa única, esta vez en diecinueve de los veinticuatro mercados donde se vendió esta semana. Para esta variedad de papa también se registró una menor producción en Pasto, Túquerres, Ipiales (Nariño), Silos, Chitagá (Norte de Santander) y Cerrito (Santander). En Cúcuta y Pereira, por ejemplo, el incremento superó el 8,00%, ofreciéndose el kilo a \$869 y a \$835, respectivamente.

En contraste, bajaron los precios mayoristas de la papa criolla limpia y el plátano hartón verde. En relación a la papa criolla limpia, el descenso de la cotización se registró en treinta y nueve de los cuarenta y dos mercados en los que se vendió esta semana, como consecuencia de un incremento en la oferta del tubérculo oriundo de El Santuario, San Vicente Ferrer, La Unión, Abejorral (Antioquia), Santa Rosa de Viterbo, Samacá, Toca, Tunja, Belén, Chiquinquirá (Boyacá), Túquerres (Nariño), Silos (Norte de Santander), Guaca (Santander) y Simijaca (Cundinamarca). En Medellín y Santa Marta, por ejemplo, el kilo se transó a \$1.855 y a \$2.400, respectivamente, 22,83%, en promedio, menos que la semana inmediatamente anterior.

Por último, durante la semana se observó un descenso en la cotización del plátano hartón verde debido al pico productivo por el que están pasando los cultivos en los municipios de San Juan de Urabá, Montebello, Santa Bárbara, Abejorral, Andes, Jardín (Antioquia), Los Córdoba, Canalete (Córdoba), Armenia, Montenegro, Quimbaya, Córdoba, Génova (Quindío), Tame y Saravena (Arauca), lo que generó una mayor oferta en los mercados. El anterior comportamiento se observó en veintiocho de los treinta y ocho mercados donde se negoció a lo largo de la semana. En las ciudades de Valledupar y Armenia, por ejemplo, la caída superó el 7,00%, ofreciéndose el kilo a \$1.390 y a \$1.283, respectivamente.

**Gráfico 4.** Comportamiento de los precios de la papa parda pastusa 2020 (2 al 29 de mayo)



Fuente: DANE, Sipsa.

# BOLETÍN SEMANAL PRECIOS MAYORISTAS

**Cuadro 5.** Mercados mayoristas. Precios de venta de tubérculos, raíces y plátanos  
2020 (23 al 29 de mayo)

Productos y mercados	Pesos por kilogramo				Tendencia	Productos y mercados	Pesos por kilogramo				Tendencia
	Mínimo	Máximo	Medio				Mínimo	Máximo	Medio		
<b>Arracacha amarilla</b>						<b>Papa Betina</b>					
Arauca (Arauca)	2.000	2.300	2.117		+	Buenaventura (Valle del Cauca)	900	1.000	943		++
Bogotá, D.C., Corabastos	1.417	2.167	1.649		-	Cali, Cavasa	740	860	790		++
Bucaramanga, Centroabastos	1.440	1.520	1.460		-	Ipiales (Nariño), Ipiales somos todos	600	650	633		n.d.
Buenaventura (Valle del Cauca)	2.400	2.400	2.400		=	Neiva, Surabastos	760	800	780		+
Cali, Cavasa	1.500	1.667	1.556		+	Tunja, Complejo de Servicios del Sur	760	840	802		-
Cali, Santa Helena	1.667	1.833	1.806		-	<b>Papa capira</b>					
Chiquinquirá (Boyacá)	1.500	1.500	1.500		+	Buenaventura (Valle del Cauca)	1.000	1.120	1.053		+
Cúcuta, Cenabastos	1.300	1.800	1.542		+	Cali, Cavasa	920	1.100	987		++
Duitama (Boyacá)	1.417	1.500	1.458		+	Cali, Santa Helena	840	960	898		+
Florencia (Caquetá)	1.920	2.080	2.000		-	Cartago (Valle del Cauca)	800	1.000	910		+
Ibagué, Plaza La 21	1.200	1.440	1.297		-	El Carmen de Viboral (Antioquia)	1.200	1.200	1.200		=
Neiva, Surabastos	1.440	1.600	1.520		-	El Santuario (Antioquia)	1.200	1.350	1.246		-
Palmira (Valle del Cauca)	1.667	2.167	1.917		+++	Ipiales (Nariño), Ipiales somos todos	750	800	767		n.d.
Pamplona (Norte de Santander)	1.000	1.400	1.200		+	La Ceja (Antioquia)	1.300	1.500	1.426		-
Popayán, Plaza de mercado del barrio Bolívar	2.280	2.400	2.320		-	La Unión (Antioquia)	1.150	1.250	1.203		+
San Gil (Santander)	1.440	1.680	1.573		-	Manizales, Centro Galerías	1.000	1.120	1.053		+
Sogamoso (Boyacá)	1.333	1.500	1.438		-	Marinilla (Antioquia)	1.200	1.300	1.221		+
Tunja, Complejo de Servicios del Sur	1.167	1.333	1.285		=	Medellín, Central Mayorista de Antioquia	1.200	1.400	1.300		-
Valledupar, Mercabastos	2.000	2.400	2.150		+	Medellín, Plaza Minorista "José María Villa"	1.400	1.400	1.400		-
Villavicencio, CAV	1.600	2.000	1.867		+	Montería, Mercado del Sur	1.440	1.600	1.530		+
Yopal (Casanares)	1.833	1.917	1.875		+	Palmira (Valle del Cauca)	900	900	900		+
<b>Arracacha blanca</b>						Pasto, El Potrerillo	760	880	811		++
Armenia, Mercar	1.500	1.833	1.653		+	Peñol (Antioquia)	1.100	1.300	1.210		-
Cartago (Valle del Cauca)	2.500	2.667	2.556		=	Pereira, La 41	900	1.000	950		-
Ipiales (Nariño), Ipiales somos todos	600	680	640		-	Pereira, Mercasa	960	1.060	1.023		+
Manizales, Centro Galerías	2.097	2.258	2.151		=	Popayán, Plaza de mercado del barrio Bolívar	800	840	825		+
Medellín, Central Mayorista de Antioquia	2.500	2.750	2.550		-	Rionegro (Antioquia)	1.300	1.400	1.354		+
Medellín, Plaza Minorista "José María Villa"	3.000	3.500	3.150		+	San Vicente (Antioquia)	1.200	1.300	1.238		-
Pasto, El Potrerillo	800	1.200	1.033		-	Santa Bárbara (Antioquia)	1.300	1.500	1.367		+
Pereira, La 41	1.500	2.000	1.708		-	Sonsón (Antioquia)	1.200	1.300	1.250		+
Pereira, Mercasa	2.250	2.500	2.375		=	Tuluá (Valle del Cauca)	840	900	877		+
San Vicente (Antioquia)	2.222	2.222	2.222		++	Túquerres (Nariño)	800	900	860		++
Tuluá (Valle del Cauca)	2.000	2.167	2.083		=	<b>Papa criolla limpia</b>					
<b>Ñame criollo</b>						Arauca (Arauca)	2.083	2.500	2.240		-
Montería, Mercado del Sur	1.880	2.000	1.923		-	Armenia, Mercar	2.333	2.417	2.389		-
Sincelejo, Nuevo Mercado	2.400	2.600	2.567		-	Barranquilla, Granabastos	2.300	2.840	2.573		-
<b>Ñame diamante</b>						Bogotá, D.C., Corabastos	2.889	3.111	2.935		-
Montería, Mercado del Sur	1.400	1.560	1.478		-	Bucaramanga, Centroabastos	1.800	2.400	2.163		-
Sincelejo, Nuevo Mercado	1.600	1.700	1.617		+	Cali, Cavasa	1.200	1.300	1.279		-
Valledupar, Mercabastos	1.500	1.800	1.650		+	Cali, Santa Helena	1.200	1.600	1.375		-
<b>Ñame espino</b>						Cartago (Valle del Cauca)	2.000	2.100	2.033		-
Barranquilla, Barranquillita	2.500	2.600	2.543		++	Cúcuta, Cenabastos	1.600	2.600	1.971		-
Barranquilla, Granabastos	2.900	3.000	2.973		++	Duitama (Boyacá)	1.800	2.000	1.900		-
Cartagena, Bazurto	3.000	4.000	3.625		++	El Carmen de Viboral (Antioquia)	1.400	1.500	1.467		-
Sincelejo, Nuevo Mercado	3.000	3.200	3.067		+	El Santuario (Antioquia)	1.400	2.100	1.750		-
						Florencia (Caquetá)	1.800	1.900	1.850		-
						Ibagué, Plaza La 21	2.000	2.400	2.083		-

**Cuadro 5.** Mercados mayoristas. Precios de venta de tubérculos, raíces y plátanos (continuación)  
2020 (23 al 29 de mayo)

Productos y mercados	Pesos por kilogramo				Tendencia	Productos y mercados	Pesos por kilogramo				Tendencia
	Mínimo	Máximo	Medio	Precios			Mínimo	Máximo	Medio	Precios	
<b>Papa criolla limpia (continuación)</b>						<b>Papa nevada</b>					
Ipiates (Nariño), Ipiates somos todos	800	800	800		n.d.	Cartago (Valle del Cauca)	2.875	3.250	3.052		+
La Ceja (Antioquia)	2.000	2.000	2.000		-	El Santuario (Antioquia)	3.000	3.200	3.092		+
La Unión (Antioquia)	1.400	2.200	1.800		-	Marinilla (Antioquia)	2.800	3.000	2.889		+
La Unión (Nariño)	1.400	1.500	1.450		-	Medellín, Central Mayorista de Antioquia	2.600	3.300	2.905		-
Manizales, Centro Galerías	1.667	2.500	2.083		-	Peñol (Antioquia)	2.700	2.900	2.800		-
Marinilla (Antioquia)	1.400	2.000	1.675		-	Pereira, Mercasa	3.800	4.000	3.889		+
Medellín, Central Mayorista de Antioquia	1.600	2.300	1.855		-	Rionegro (Antioquia)	3.000	3.300	3.188		+
Medellín, Plaza Minorista "José María Villa"	1.500	2.500	1.958		-	San Vicente (Antioquia)	3.100	3.300	3.200		+
Montería, Mercado del Sur	3.300	3.500	3.425		+	<b>Papa parda pastusa</b>					
Neiva, Surabastos	2.200	2.500	2.314		-	Arauca (Arauca)	1.200	1.360	1.310		+
Pamplona (Norte de Santander)	1.200	1.600	1.422		-	Armenia, Mercar	960	1.000	987		+
Pereira, La 41	1.900	2.600	2.283		-	Bogotá, D.C., Corabastos	1.400	1.560	1.429		+
Pereira, Mercasa	1.800	2.080	1.997		-	Bucaramanga, Centroabastos	1.200	1.360	1.293		+
Rionegro (Antioquia)	1.700	2.500	2.150		-	Bucaramanga, Mercados del centro	920	980	940		=
San Gil (Santander)	1.800	2.000	1.917		-	Cali, Cavasa	900	1.100	970		++
San Vicente (Antioquia)	1.400	1.600	1.500		-	Cartago (Valle del Cauca)	800	900	850		+
Santa Bárbara (Antioquia)	2.000	2.500	2.267		-	Chiquinquirá (Boyacá)	1.100	1.200	1.177		+
Santa Marta (Magdalena)	2.400	2.400	2.400		-	Cúcuta, Cenabastos	1.100	1.200	1.167		++
Sincelejo, Nuevo Mercado	2.800	3.000	2.911		-	Florencia (Caquetá)	960	960	960		=
Socorro (Santander)	1.800	2.000	1.900		-	La Unión (Nariño)	900	1.000	975		++
Sogamoso (Boyacá)	1.600	1.800	1.683		-	Manizales, Centro Galerías	1.000	1.120	1.043		+
Sonsón (Antioquia)	2.000	2.300	2.125		+	Pamplona (Norte de Santander)	1.100	1.200	1.157		++
Tunja, Complejo de Servicios del Sur	1.600	1.900	1.733		-	Pasto, El Potrerillo	760	840	784		-
Túquerres (Nariño)	760	1.000	845		-	Pereira, La 41	800	860	823		+
Valledupar, Mercabastos	2.600	3.600	3.200		-	Pereira, Mercasa	800	900	843		+
Valledupar, Mercado Nuevo	2.600	3.600	3.200		-	Popayán, Plaza de mercado del barrio Bolívar	1.160	1.240	1.190		+++
Villavicencio, CAV	1.500	1.800	1.621		-	San Gil (Santander)	1.300	1.400	1.357		+
Yopal (Casanare)	2.292	2.500	2.396		=	Socorro (Santander)	1.300	1.360	1.330		+
<b>Papa criolla sucia</b>						Sogamoso (Boyacá)	1.160	1.200	1.190		-
Barranquilla, Barranquillita	2.200	2.400	2.333		-	Tunja, Complejo de Servicios del Sur	1.240	1.300	1.257		+
Bogotá, D.C., Corabastos	2.200	2.400	2.242		-	Yopal (Casanare)	1.250	1.313	1.281		+
Cali, Cavasa	1.000	1.100	1.035		-	<b>Papa Puracé</b>					
Chiquinquirá (Boyacá)	1.200	1.200	1.200		-	La Unión (Antioquia)	1.000	1.000	1.000		+
Palmira (Valle del Cauca)	1.200	1.380	1.333		-	Montería, Mercado del Sur	1.689	1.733	1.717		++
Pasto, El Potrerillo	600	900	743		-	Sincelejo, Nuevo Mercado	1.360	1.440	1.403		+
Popayán, Plaza de mercado del barrio Bolívar	967	1.200	1.075		-	<b>Papa rubi</b>					
Tuluá (Valle del Cauca)	1.333	1.500	1.417		-	Bogotá, D.C., Corabastos	800	1.000	887		-
Tunja, Complejo de Servicios del Sur	1.000	1.300	1.133		-	Pereira, La 41	1.000	1.120	1.077		+
<b>Papa ICA-Huila</b>						Pereira, Mercasa	960	1.040	1.013		+
La Unión (Nariño)	900	1.000	950		++	Santa Marta (Magdalena)	1.200	1.200	1.200		=
Pasto, El Potrerillo	760	800	793		++	Tunja, Complejo de Servicios del Sur	1.000	1.080	1.041		+
<b>Papa Morasurco</b>						<b>Papa R-12 negra</b>					
La Unión (Nariño)	900	1.000	975		+	Bogotá, D.C., Corabastos	900	1.000	983		-
Pasto, El Potrerillo	600	760	700		n.d.	Bucaramanga, Centroabastos	1.200	1.260	1.223		+

**Cuadro 5.** Mercados mayoristas. Precios de venta de tubérculos, raíces y plátanos (continuación)  
2020 (23 al 29 de mayo)

Productos y mercados	Pesos por kilogramo				Tendencia	Productos y mercados	Pesos por kilogramo				Tendencia
	Mínimo	Máximo	Medio				Mínimo	Máximo	Medio		
<b>Papa R-12 negra (continuación)</b>						<b>Papa única</b>					
Cartago (Valle del Cauca)	900	1.000	950		+	Barranquilla, Barranquillita	880	1.000	960		+
Manizales, Centro Galerías	1.000	1.120	1.053		+	Barranquilla, Granabastos	900	920	915		-
Medellín, Central Mayorista de Antioquia	1.100	1.200	1.180		-	Bogotá, D.C., Corabastos	800	900	828		-
Villavicencio, CAV	1.200	1.300	1.239		n.d.	Bucaramanga, Centroabastos	900	1.000	956		+
<b>Papa R-12 roja</b>						Bucaramanga, Mercados del centro	900	1.000	933		+
Bogotá, D.C., Corabastos	900	1.000	986		+	Buenaventura (Valle del Cauca)	880	1.040	960		++
<b>Papa sabanera</b>						Cali, Cavasa	760	900	849		++
Bogotá, D.C., Corabastos	2.560	2.800	2.629		+	Cali, Santa Helena	680	800	735		+
Florencia (Cauquetá)	960	960	960		=	Cartagena, Bazurto	960	1.200	1.097		++
<b>Papa San Félix</b>						Cartago (Valle del Cauca)	960	1.040	1.007		+
Manizales, Centro Galerías	1.333	1.333	1.333		n.d.	Cúcuta, Cenabastos	800	900	869		++
<b>Papa superior</b>						Ipiales (Nariño), Ipiales somos todos	600	700	650		n.d.
Bogotá, D.C., Corabastos	1.300	1.460	1.374		+	La Unión (Nariño)	700	800	775		+
Chiquinquirá (Boyacá)	1.100	1.100	1.100		+	Manizales, Centro Galerías	800	900	867		+
Cúcuta, Cenabastos	1.100	1.200	1.167		++	Neiva, Surabastos	760	920	841		+
Duitama (Boyacá)	1.200	1.240	1.227		+	Pamplona (Norte de Santander)	800	900	849		+
Florencia (Cauquetá)	960	960	960		=	Pasto, El Potrerillo	540	720	640		++
Ipiales (Nariño), Ipiales somos todos	750	840	797		n.d.	Pereira, La 41	800	920	852		+
Neiva, Surabastos	960	1.200	1.069		+	Pereira, Mercasa	800	880	835		+
Pamplona (Norte de Santander)	1.100	1.200	1.155		++	Popayán, Plaza de mercado del barrio Bolívar	800	920	863		+++
Sogamoso (Boyacá)	1.140	1.300	1.218		+	Tunja, Complejo de Servicios del Sur	760	840	799		-
Tunja, Complejo de Servicios del Sur	1.160	1.240	1.205		+	Túquerres (Nariño)	600	660	617		+++
Túquerres (Nariño)	800	860	837		++	Valledupar, Mercabastos	860	940	895		-
Villavicencio, CAV	1.240	1.360	1.303		+	Valledupar, Mercado Nuevo	860	940	893		-
<b>Papa suprema</b>						<b>Plátano comino</b>					
Armenia, Mercar	960	1.000	987		+	Medellín, Central Mayorista de Antioquia	600	800	710		+++
Bogotá, D.C., Corabastos	1.100	1.300	1.195		+	Rionegro (Antioquia)	1.100	1.300	1.189		+
Buenaventura (Valle del Cauca)	940	1.100	1.010		+	<b>Plátano dominico hartón maduro</b>					
Cali, Cavasa	840	1.000	908		+	Manizales, Centro Galerías	1.300	1.400	1.371		-
Cali, Santa Helena	840	900	868		-	Pereira, La 41	1.400	1.400	1.400		=
Cúcuta, Cenabastos	900	900	900		+	Pereira, Mercasa	1.200	1.400	1.267		-
Ibagué, Plaza La 21	900	1.100	1.011		+	<b>Plátano dominico hartón verde</b>					
Ipiales (Nariño), Ipiales somos todos	700	800	733		n.d.	Armenia, Retiro	700	750	733		-
La Unión (Nariño)	800	900	825		-	Cartago (Valle del Cauca)	1.200	1.500	1.375		-
Palmira (Valle del Cauca)	960	980	965		+	Manizales, Centro Galerías	1.300	1.400	1.371		-
Pamplona (Norte de Santander)	900	1.000	950		+	Pereira, La 41	1.400	1.400	1.400		=
Pasto, El Potrerillo	700	800	763		+	Pereira, Mercasa	1.200	1.400	1.278		-
Popayán, Plaza de mercado del barrio Bolívar	960	1.120	1.040		+++	<b>Plátano dominico verde</b>					
Tuluá (Valle del Cauca)	920	1.040	983		++	Medellín, Central Mayorista de Antioquia	800	900	875		+
Túquerres (Nariño)	700	800	760		+++	Santa Bárbara (Antioquia)	650	800	745		-
<b>Papa tocarreña</b>						Sonsón (Antioquia)	1.250	1.500	1.350		+
Tunja, Complejo de Servicios del Sur	1.000	1.100	1.066		+	<b>Plátano guineo</b>					
						Bogotá, D.C., Corabastos	1.500	1.500	1.500		+

**Cuadro 5.** Mercados mayoristas. Precios de venta de tubérculos, raíces y plátanos (continuación)  
2020 (23 al 29 de mayo)

Productos y mercados	Pesos por kilogramo				Tendencia	Productos y mercados	Pesos por kilogramo				Tendencia
	Mínimo	Máximo	Medio	Precios			Mínimo	Máximo	Medio	Precios	
<b>Plátano guineo (continuación)</b>						<b>Plátano hartón verde (continuación)</b>					
Cartago (Valle del Cauca)	1.000	1.300	1.167		+	Popayán, Plaza de mercado del barrio Bolívar	1.440	1.480	1.470		+
La Ceja (Antioquia)	600	900	722		-	Rionegro (Antioquia)	1.800	2.000	1.900		-
Medellín, Central Mayorista de Antioquia	900	1.000	975		+	San Gil (Santander)	1.040	1.120	1.067		+
Medellín, Plaza Minorista "José María Villa"	800	1.400	1.170		-	Santa Bárbara (Antioquia)	1.400	1.800	1.600		++
Neiva, Surabastos	1.100	1.200	1.150		=	Santa Marta (Magdalena)	2.220	2.250	2.233		+
Peñol (Antioquia)	533	667	619		+	Sincelejo, Nuevo Mercado	1.080	1.125	1.110		+
Rionegro (Antioquia)	1.100	1.300	1.167		+	Socorro (Santander)	880	960	907		=
Santa Bárbara (Antioquia)	450	667	531		-	Sogamoso (Boyacá)	1.250	1.500	1.444		-
Sonsón (Antioquia)	400	500	450		+	Tuluá (Valle del Cauca)	1.500	1.600	1.563		-
Villavicencio, CAV	1.667	2.000	1.861		-	Tunja, Complejo de Servicios del Sur	1.500	1.650	1.567		-
<b>Plátano hartón maduro</b>						Valledupar, Mercabastos	1.050	1.650	1.390		-
Armenia, Mercar	900	950	933		=	Valledupar, Mercado Nuevo	1.050	1.650	1.380		-
Bogotá, D.C., Corabastos	1.750	2.000	1.955		-	Villavicencio, CAV	1.760	1.920	1.790		-
Cúcuta, Cenabastos	1.700	2.000	1.800		+	Yopal (Casanare)	1.280	1.360	1.320		-
Ibagué, Plaza La 21	1.250	1.800	1.525		-	<b>Plátano hartón verde ecuatoriano</b>					
Medellín, Central Mayorista de Antioquia	1.400	1.700	1.530		-	Ipiales (Nariño), Ipiales somos todos	1.167	1.233	1.183		-
Medellín, Plaza Minorista "José María Villa"	1.300	1.500	1.420		-	Pasto, El Potrerillo	1.333	1.333	1.333		=
Neiva, Surabastos	1.400	1.700	1.563		-	Túquerres (Nariño)	1.333	1.333	1.333		n.d.
Pereira, La 41	1.400	1.400	1.400		=	<b>Plátano hartón verde Eje Cafetero</b>					
Pereira, Mercasa	1.200	1.400	1.278		-	Medellín, Central Mayorista de Antioquia	1.500	1.800	1.720		-
Tunja, Complejo de Servicios del Sur	1.500	1.650	1.567		-	<b>Plátano hartón verde llanero</b>					
<b>Plátano hartón verde</b>						Bogotá, D.C., Corabastos	2.300	2.500	2.451		-
Arauca (Arauca)	1.700	2.000	1.867		=	Ubaté (Cundinamarca)	1.750	1.900	1.825		n.d.
Armenia, Mercar	1.250	1.300	1.283		-	<b>Ulluco</b>					
Armenia, Retiro	900	1.000	950		-	Buenaventura (Valle del Cauca)	2.800	3.000	2.967		+
Barranquilla, Barranquillita	1.500	1.800	1.700		-	Cali, Cavasa	2.500	2.667	2.559		++
Bogotá, D.C., Corabastos	1.750	2.000	1.955		-	Ipiales (Nariño), Ipiales somos todos	1.667	1.667	1.667		++
Bucaramanga, Centroabastos	1.600	1.920	1.790		-	Pasto, El Potrerillo	1.500	1.500	1.500		+++
Bucaramanga, Mercados del centro	1.840	1.920	1.867		-	Popayán, Plaza de mercado del barrio Bolívar	2.000	2.083	2.063		+++
Cali, Cavasa	1.400	1.550	1.505		-	Túquerres (Nariño)	1.333	1.500	1.417		+
Cali, Santa Helena	1.500	1.600	1.558		-	<b>Yuca chirosa</b>					
Cartagena, Bazurto	1.500	1.710	1.610		-	Buenaventura (Valle del Cauca)	1.040	1.200	1.113		-
Chiquinquirá (Boyacá)	1.500	1.600	1.517		-	Ibagué, Plaza La 21	833	1.000	900		-
Cúcuta, Cenabastos	1.700	2.000	1.800		+	La Ceja (Antioquia)	800	1.300	1.028		+
Duitama (Boyacá)	1.500	1.650	1.600		-	Rionegro (Antioquia)	640	1.000	758		+
Florencia (Caquetá)	1.000	1.100	1.050		=	<b>Yuca criolla</b>					
Ibagué, Plaza La 21	1.250	1.800	1.525		-	Arauca (Arauca)	1.000	1.143	1.048		-
La Ceja (Antioquia)	1.500	1.900	1.689		-	Barranquilla, Barranquillita	625	675	633		+
Medellín, Central Mayorista de Antioquia	1.200	1.400	1.323		-	Barranquilla, Granabastos	700	750	725		+
Medellín, Plaza Minorista "José María Villa"	1.300	1.500	1.420		-	Bucaramanga, Centroabastos	833	1.071	972		+
Montería, Mercado del Sur	1.050	1.175	1.108		-	Bucaramanga, Mercados del centro	1.000	1.071	1.024		+
Neiva, Surabastos	1.400	1.700	1.563		-	Cartagena, Bazurto	500	500	500		+
Palmira (Valle del Cauca)	1.400	1.500	1.425		-	Cúcuta, Cenabastos	952	1.176	1.089		-
Pamplona (Norte de Santander)	1.650	2.000	1.864		-						
Pereira, La 41	1.400	1.400	1.400		=						
Pereira, Mercasa	1.200	1.400	1.278		-						

**Cuadro 5.** Mercados mayoristas. Precios de venta de tubérculos, raíces y plátanos (conclusión) 2020 (23 al 29 de mayo)

Productos y mercados	Pesos por kilogramo				Tendencia	Productos y mercados	Pesos por kilogramo				Tendencia
	Mínimo	Máximo	Medio	Precios			Mínimo	Máximo	Medio	Precios	
<b>Yuca criolla (continuación)</b>						<b>Yuca ICA (continuación)</b>					
Medellín, Central Mayorista de Antioquia	680	1.200	931		-	Neiva, Surabastos	960	1.440	1.173		-
Medellín, Plaza Minorista "José María Villa"	640	800	704		+	Palmira (Valle del Cauca)	800	920	865		-
Montería, Mercado del Sur	425	550	467		+	Pasto, El Potrerillo	833	1.333	1.081		+
Pamplona (Norte de Santander)	952	1.190	1.138		+	Pereira, La 41	800	960	840		+
San Gil (Santander)	952	1.071	992		=	Pereira, Mercasa	800	880	840		=
Sincedejo, Nuevo Mercado	550	600	567		-	Popayán, Plaza de mercado del barrio Bolívar	1.000	1.050	1.010		-
Valledupar, Mercabastos	625	700	646		+	Tuluá (Valle del Cauca)	800	920	840		=
Valledupar, Mercado Nuevo	625	700	654		+	<b>Yuca llanera</b>					
<b>Yuca ICA</b>						Bogotá, D.C., Corabastos	1.233	1.333	1.308		-
Armenia, Mercar	840	920	867		-	Chiquinquirá (Boyacá)	1.000	1.067	1.011		-
Armenia, Retiro	720	840	787		-	Duitama (Boyacá)	900	933	917		-
Cali, Cavasa	800	1.000	899		+	Sogamoso (Boyacá)	833	1.000	908		-
Cali, Santa Helena	800	880	860		-	Tunja, Complejo de Servicios del Sur	933	1.067	989		-
Cartago (Valle del Cauca)	920	1.000	947		=	Ubaté (Cundinamarca)	833	1.000	917		n.d.
Florencia (Caquetá)	800	800	800		-	Villavicencio, CAV	733	833	808		-
La Unión (Nariño)	1.100	1.200	1.175		++	Yopal (Casanare)	667	667	667		-
Manizales, Centro Galerías	800	1.040	927		+						

**TENDENCIAS**

---	-	+	+++
Variación mayor al -20 %	Variación entre 0 % y -10 %	Variación entre 0 % y 10 %	Variación mayor al 20 %
--	=	++	n. d.
Variación entre -10 % y -20 %	Variación igual a 0 %	Variación entre 10 % y 20 %	No determinado


## GRANOS, CÁRNICOS Y PROCESADOS

### Disminuyeron los precios del huevo rojo AA

Para esta semana cayó la cotización del huevo rojo AA en dieciocho de los veintitrés mercados donde se negoció, pues se presentó una mayor oferta desde las granjas avícolas en Santander, Meta, Cundinamarca y Antioquia. En Pasto, por ejemplo, bajó de precio por unidad un 6,71% y la unidad se transó a \$278.

Descendió la cotización del azúcar sulfitada en quince de los veintitrés mercados donde se comercializó. Lo anterior ocurrió por un aumento en el procesamiento de caña de azúcar en los ingenios de Valle del Cauca. En el Mercado Nuevo, en Valledupar, por ejemplo, el kilo se ofreció a \$2.180, es decir que cayó un 6,84% frente a la semana anterior.

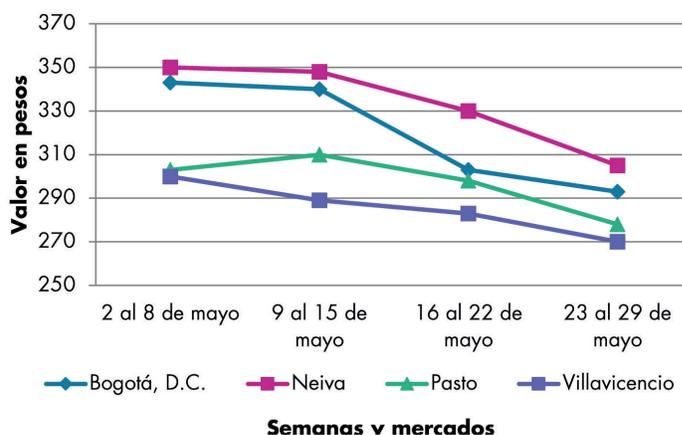
Lo mismo sucedió con la panela redonda morena, pues el mayor abastecimiento causado por la apertura de trapiches en Yalí, Cisneros, Yolombó, Campamento, Yarumal (Antioquia), Neira y Filadelfia (Caldas) causó la reducción en los precios en diez de los dieciocho mercados donde se ofreció. En Manizales, por ejemplo, el kilo se vendió a \$3.073, un 10,62% menos que la semana pasada.



Fuente: <https://avinal.com.co/>

Por el contrario, subieron los precios de la pechuga de pollo en trece de los treinta mercados donde se comercializó durante la semana. Lo anterior ocurrió porque llegó un menor volumen desde Soledad (Atlántico), Medellín (Antioquia) y Guamal (Meta). En Pasto se incrementó el precio un 7,95%, es decir que el kilo se cotizó a \$9.500.

**Gráfico 5.** Comportamiento de los precios del huevo rojo AA 2020 (2 al 29 de mayo)



Fuente: DANE, Sipsa.

# BOLETÍN SEMANAL PRECIOS MAYORISTAS

**Cuadro 6.** Mercados mayoristas. Precios de venta de granos y cereales  
2020 (23 al 29 de mayo)

Productos y mercados	Pesos por kilogramo				Tendencia	Productos y mercados	Pesos por kilogramo				Tendencia
	Mínimo	Máximo	Medio				Mínimo	Máximo	Medio		
<b>Arroz blanco importado</b>						<b>Arroz excelso (continuación)</b>					
Pasto, El Potrerillo	4.444	4.667	4.519		-	Montería, Mercado del Sur	3.680	3.760	3.730		=
<b>Arroz de primera</b>						Santa Marta (Magdalena)	3.640	3.720	3.680		=
Armenia, Mercar	3.520	3.680	3.600		=	Sincelejo, Nuevo Mercado	3.520	3.600	3.550		=
Barranquilla, Barranquillita	3.773	3.822	3.798		=	Valledupar, Mercado Nuevo	3.600	3.840	3.707		+
Barranquilla, Granabastos	3.756	3.822	3.783		=	<b>Arroz sopa cristal</b>					
Bogotá, D.C., Corabastos	3.500	3.600	3.550		-	Bucaramanga, Centroabastos	1.968	2.080	2.016		=
Bogotá, D.C., Paloquemao	3.520	3.680	3.600		-	Bucaramanga, Mercados del centro	2.000	2.160	2.061		=
Bogotá, D.C., Plaza España	3.520	3.680	3.616		-	Montería, Mercado del Sur	2.600	2.640	2.618		=
Bogotá, D.C., Plaza Las Flores	3.560	3.600	3.587		=	<b>Arveja amarilla seca importada</b>					
Bucaramanga, Mercados del centro	3.800	3.840	3.827		=	Cúcuta, Cenabastos	3.500	3.520	3.507		-
Buenaventura (Valle del Cauca)	3.664	3.760	3.728		+	Ibagué, Plaza La 21	2.760	2.835	2.799		+
Cali, La Floresta	3.460	3.680	3.570		-	Pamplona (Norte de Santander)	3.826	3.913	3.855		+
Cali, Santa Helena	3.400	3.520	3.467		-	<b>Arveja verde seca importada</b>					
Cali, Siloé	3.400	3.680	3.545		-	Armenia, Mercar	2.335	2.467	2.394		=
Cartagena, Bazurto	3.778	3.822	3.789		+	Bogotá, D.C., Corabastos	3.200	3.300	3.240		+
Cartago (Valle del Cauca)	3.600	3.680	3.640		=	Bogotá, D.C., Paloquemao	3.520	3.680	3.640		++
Cúcuta, Cenabastos	3.667	3.667	3.667		-	Bogotá, D.C., Plaza España	3.600	3.840	3.747		-
Cúcuta, La Nueva Sexta	3.600	3.733	3.644		-	Bucaramanga, Mercados del centro	3.200	3.720	3.460		=
Florencia (Caquetá)	3.560	3.560	3.560		=	Cali, La Floresta	3.680	3.760	3.707		=
Manizales, Centro Galerías	3.640	3.760	3.690		-	Cali, Santa Helena	3.440	3.600	3.520		+
Medellín, Central Mayorista de Antioquia	3.600	3.640	3.610		=	Cali, Siloé	3.520	3.600	3.560		-
Medellín, Plaza Minorista "José María Villa"	3.560	3.600	3.590		+	Cartagena, Bazurto	2.500	2.500	2.500		=
Montería, Mercado del Sur	3.489	3.556	3.518		-	Cúcuta, Cenabastos	3.400	3.500	3.467		=
Neiva, Surabastos	3.440	3.480	3.450		+	Cúcuta, La Nueva Sexta	3.500	3.680	3.590		+++
Palmira (Valle del Cauca)	3.400	3.720	3.543		-	Manizales, Centro Galerías	3.700	3.965	3.871		+
Pamplona (Norte de Santander)	3.667	3.667	3.667		+	Medellín, Central Mayorista de Antioquia	3.360	3.360	3.360		=
Pasto, El Potrerillo	3.880	4.000	3.933		+	Medellín, Plaza Minorista "José María Villa"	2.240	2.480	2.370		=
Pereira, Mercasa	3.680	3.840	3.734		-	Palmira (Valle del Cauca)	3.700	3.900	3.825		-
Popayán, Plaza de mercado del barrio Bolívar	2.780	2.800	2.793		+	Pamplona (Norte de Santander)	3.826	3.913	3.855		-
Sincelejo, Nuevo Mercado	3.398	3.440	3.432		-	Pasto, El Potrerillo	2.800	3.200	2.933		+
Tuluá (Valle del Cauca)	3.200	3.680	3.427		+	Pereira, Mercasa	2.600	3.450	2.950		=
Tunja, Complejo de Servicios del Sur	3.500	3.600	3.533		=	Popayán, Plaza de mercado del barrio Bolívar	3.264	3.360	3.301		+
Valledupar, Mercado Nuevo	3.260	3.400	3.353		-	Santa Marta (Magdalena)	2.909	2.909	2.909		=
Villavicencio, CAV	3.520	3.520	3.520		=	Tuluá (Valle del Cauca)	3.360	3.600	3.520		=
<b>Arroz de segunda</b>						Tunja, Complejo de Servicios del Sur	2.900	3.000	2.967		+
Barranquilla, Barranquillita	3.411	3.444	3.428		=	Valledupar, Mercado Nuevo	4.000	4.000	4.000		=
Barranquilla, Granabastos	3.444	3.511	3.478		+	Villavicencio, CAV	3.478	3.652	3.536		=
Bogotá, D.C., Corabastos	3.300	3.400	3.375		+	<b>Cuchuco de cebada</b>					
Cartagena, Bazurto	3.356	3.489	3.444		-	Bucaramanga, Centroabastos	2.560	2.800	2.693		=
Sincelejo, Nuevo Mercado	3.289	3.333	3.311		=	Bucaramanga, Mercados del centro	2.440	2.640	2.573		+
<b>Arroz excelso</b>						<b>Cuchuco de maíz</b>					
Barranquilla, Barranquillita	3.600	3.680	3.640		=	Bucaramanga, Centroabastos	2.720	2.880	2.800		=
Barranquilla, Granabastos	3.520	3.600	3.570		-	Bucaramanga, Mercados del centro	2.440	2.800	2.640		+
Bucaramanga, Centroabastos	3.664	3.856	3.733		-	Cali, La Floresta	1.460	1.560	1.507		-
Cartagena, Bazurto	3.680	3.760	3.700		+						
Ibagué, Plaza La 21	3.360	3.440	3.400		=						

**Cuadro 6.** Mercados mayoristas. Precios de venta de granos y cereales (continuación)  
2020 (23 al 29 de mayo)

Productos y mercados	Pesos por kilogramo				Tendencia	Productos y mercados	Pesos por kilogramo				Tendencia
	Mínimo	Máximo	Medio				Mínimo	Máximo	Medio		
<b>Cuchuco de maíz (continuación)</b>						<b>Frijol cargamento blanco (continuación)</b>					
Cali, Santa Helena	1.400	1.500	1.433	-		Peñol (Antioquia)	6.900	7.000	6.975	-	
Cali, Siloé	1.600	1.600	1.600	=		San Vicente (Antioquia)	6.900	7.200	7.044	+	
Florencia (Caquetá)	2.320	2.320	2.320	=		Sonsón (Antioquia)	7.000	7.500	7.250	+	
Ibagué, Plaza La 21	1.856	2.224	2.116	n.d.		<b>Frijol cargamento rojo</b>					
Montería, Mercado del Sur	1.360	1.400	1.380	=		Armenia, Mercar	6.634	7.072	6.845	=	
Popayán, Plaza de mercado del barrio Bolívar	1.280	1.280	1.280	-		Bogotá, D.C., Corabastos	7.000	7.400	7.300	-	
Sincelejo, Nuevo Mercado	2.000	2.200	2.067	+		Bogotá, D.C., Paloquemao	6.400	7.200	6.800	-	
<b>Frijol bolón</b>						Bogotá, D.C., Plaza España	7.840	8.304	8.075	+	
Armenia, Mercar	6.978	7.093	7.040	=		Bogotá, D.C., Plaza Las Flores	6.880	7.040	6.987	-	
Bogotá, D.C., Corabastos	7.100	7.500	7.350	-		Cartago (Valle del Cauca)	7.200	7.680	7.493	=	
Bogotá, D.C., Plaza España	7.520	7.680	7.620	+		El Carmen de Viboral (Antioquia)	7.100	7.200	7.150	+	
Bogotá, D.C., Plaza Las Flores	6.880	7.200	7.093	-		Ibagué, Plaza La 21	7.240	7.500	7.380	+	
Bucaramanga, Centroabastos	7.700	7.830	7.765	n.d.		Manizales, Centro Galerías	9.031	9.515	9.345	=	
Cartago (Valle del Cauca)	7.600	7.840	7.733	=		Marinilla (Antioquia)	6.900	7.000	6.963	+	
Pereira, Mercasa	8.200	8.300	8.258	=		Medellín, Central Mayorista de Antioquia	7.500	7.700	7.550	+	
Popayán, Plaza de mercado del barrio Bolívar	8.000	8.480	8.213	=		Medellín, Plaza Minorista "José María Villa"	7.000	7.500	7.375	-	
Tuluá (Valle del Cauca)	6.400	6.696	6.552	=		Peñol (Antioquia)	6.800	7.000	6.925	-	
Tunja, Complejo de Servicios del Sur	6.240	6.400	6.347	+		Pereira, Mercasa	7.550	8.275	7.913	=	
Villavicencio, CAV	7.826	8.330	8.078	=		San Vicente (Antioquia)	7.000	7.200	7.088	+	
<b>Frijol cabeza negra importado</b>						Tunja, Complejo de Servicios del Sur	5.600	5.760	5.707	+	
Barranquilla, Barranquillita	5.410	5.450	5.430	=		Villavicencio, CAV	7.739	8.261	8.051	+	
Cartagena, Bazurto	6.000	6.000	6.000	=		<b>Frijol nima calima</b>					
Santa Marta (Magdalena)	5.091	5.455	5.227	=		Armenia, Mercar	5.595	6.079	5.874	=	
<b>Frijol cabeza negra nacional</b>						Bogotá, D.C., Corabastos	6.400	6.600	6.500	+	
Barranquilla, Granabastos	5.500	5.600	5.550	=		Bogotá, D.C., Paloquemao	6.400	6.880	6.720	-	
Montería, Mercado del Sur	3.400	3.600	3.500	=		Bogotá, D.C., Plaza España	5.440	5.680	5.573	+	
Sincelejo, Nuevo Mercado	4.400	5.000	4.750	=		Bogotá, D.C., Plaza Las Flores	6.720	6.800	6.773	+	
Valledupar, Mercado Nuevo	5.000	6.000	5.333	+		Cartago (Valle del Cauca)	6.400	6.800	6.667	=	
<b>Frijol calima</b>						Florencia (Caquetá)	6.000	6.000	6.000	=	
Buenaventura (Valle del Cauca)	5.992	6.000	5.997	+		Manizales, Centro Galerías	8.370	8.590	8.425	+	
Cali, La Floresta	6.000	6.200	6.133	-		Medellín, Central Mayorista de Antioquia	6.500	6.500	6.500	-	
Cali, Santa Helena	6.400	6.640	6.560	-		Neiva, Surabastos	6.000	6.240	6.080	-	
Cali, Siloé	6.640	6.800	6.720	=		Villavicencio, CAV	7.391	7.609	7.470	+	
Ibagué, Plaza La 21	6.640	7.200	6.860	n.d.		<b>Frijol palomito importado</b>					
Palmira (Valle del Cauca)	6.800	6.900	6.875	-		Barranquilla, Barranquillita	5.750	5.800	5.775	=	
Popayán, Plaza de mercado del barrio Bolívar	6.800	6.880	6.827	=		Barranquilla, Granabastos	5.500	5.700	5.600	=	
Tuluá (Valle del Cauca)	6.000	6.320	6.133	+		Cartagena, Bazurto	6.000	6.000	6.000	=	
<b>Frijol cargamento blanco</b>						Santa Marta (Magdalena)	4.364	4.727	4.500	-	
El Carmen de Viboral (Antioquia)	7.300	7.400	7.350	+		<b>Frijol radical</b>					
Marinilla (Antioquia)	6.800	6.900	6.838	-		Bogotá, D.C., Paloquemao	6.400	6.880	6.720	-	
Medellín, Central Mayorista de Antioquia	7.500	7.700	7.550	+		Bucaramanga, Centroabastos	5.500	5.692	5.596	n.d.	
Medellín, Plaza Minorista "José María Villa"	7.500	8.000	7.700	+		Medellín, Central Mayorista de Antioquia	6.500	6.700	6.600	-	
<b>Frijol Uribe rosado</b>						<b>Frijol Uribe rosado</b>					
						Cartago (Valle del Cauca)	6.000	6.800	6.467	=	
						Medellín, Central Mayorista de Antioquia	6.500	6.500	6.500	=	
						Pereira, Mercasa	6.500	6.600	6.550	=	

**Cuadro 6.** Mercados mayoristas. Precios de venta de granos y cereales (continuación)  
2020 (23 al 29 de mayo)

Productos y mercados	Pesos por kilogramo				Tendencia	Productos y mercados	Pesos por kilogramo				Tendencia
	Mínimo	Máximo	Medio				Mínimo	Máximo	Medio		
<b>Frijol Zaragoza</b>						<b>Lenteja importada (continuación)</b>					
Barranquilla, Barranquillita	5.720	5.800	5.760	=		Medellín, Plaza Minorista "José María Villa"	3.160	3.200	3.190	+	
Barranquilla, Granabastos	5.700	5.800	5.750	=		Montería, Mercado del Sur	5.600	5.700	5.635	=	
Cartagena, Bazurto	7.000	8.000	7.375	+		Neiva, Surabastos	4.800	5.120	4.920	-	
Cúcuta, Cenabastos	7.000	7.700	7.300	+		Palmira (Valle del Cauca)	4.500	4.600	4.525	+	
Cúcuta, La Nueva Sexta	7.500	7.600	7.533	+		Pamplona (Norte de Santander)	5.826	6.087	5.913	+	
Montería, Mercado del Sur	6.900	7.000	6.965	=		Pasto, El Potrerillo	4.200	4.800	4.413	-	
Santa Marta (Magdalena)	6.182	6.182	6.182	=		Pereira, Mercasa	5.000	5.200	5.123	=	
Sincelejo, Nuevo Mercado	6.600	7.300	6.850	-		Popayán, Plaza de mercado del barrio Bolívar	4.880	4.960	4.933	=	
Valledupar, Mercado Nuevo	7.500	8.000	7.667	+		Santa Marta (Magdalena)	3.182	3.273	3.205	-	
<b>Garbanzo importado</b>						Sincelejo, Nuevo Mercado	5.200	5.600	5.450	-	
Armenia, Mercar	5.066	5.507	5.286	=		Tuluá (Valle del Cauca)	4.800	4.880	4.853	-	
Bogotá, D.C., Corabastos	5.600	5.800	5.750	+		Tunja, Complejo de Servicios del Sur	4.900	5.000	4.967	+	
Bogotá, D.C., Paloquemao	5.760	6.720	6.187	-		Valledupar, Mercado Nuevo	6.000	6.000	6.000	=	
Bogotá, D.C., Plaza España	5.096	5.360	5.219	-		Villavicencio, CAV	4.870	5.435	5.232	=	
Bogotá, D.C., Plaza Las Flores	6.240	6.400	6.293	-		<b>Maíz amarillo cáscara</b>					
Bucaramanga, Centroabastos	4.180	4.219	4.200	n.d.		Bogotá, D.C., Corabastos	1.480	1.560	1.530	+	
Cartago (Valle del Cauca)	4.000	4.400	4.200	=		Bogotá, D.C., Paloquemao	1.440	1.600	1.500	-	
Cúcuta, Cenabastos	5.000	5.000	5.000	+		Manizales, Centro Galerías	1.360	1.600	1.493	=	
Medellín, Central Mayorista de Antioquia	3.840	3.920	3.880	=		Medellín, Central Mayorista de Antioquia	1.350	1.400	1.375	+	
Medellín, Plaza Minorista "José María Villa"	3.600	3.860	3.705	=		Medellín, Plaza Minorista "José María Villa"	1.300	1.400	1.338	-	
Neiva, Surabastos	4.320	4.640	4.500	-		Montería, Mercado del Sur	1.280	1.360	1.310	=	
Pamplona (Norte de Santander)	4.783	5.043	4.870	-		Neiva, Surabastos	1.097	1.129	1.105	+	
Pereira, Mercasa	4.300	4.600	4.467	=		Pasto, El Potrerillo	875	950	913	+	
Tunja, Complejo de Servicios del Sur	6.200	6.300	6.267	+		Sincelejo, Nuevo Mercado	1.156	1.289	1.230	-	
Villavicencio, CAV	4.200	4.240	4.220	+		Sonsón (Antioquia)	1.000	1.200	1.100	=	
<b>Lenteja importada</b>						Valledupar, Mercado Nuevo	1.400	1.400	1.400	=	
Arauca (Arauca)	6.160	6.232	6.196	=		<b>Maíz amarillo cáscara importado</b>					
Armenia, Mercar	3.480	3.700	3.568	=		Medellín, Central Mayorista de Antioquia	1.200	1.300	1.250	+	
Barranquilla, Barranquillita	4.700	4.760	4.730	=		<b>Maíz amarillo trillado</b>					
Barranquilla, Granabastos	4.800	5.000	4.900	=		Armenia, Mercar	1.300	1.340	1.320	=	
Bogotá, D.C., Corabastos	5.000	5.280	5.120	-		Barranquilla, Barranquillita	1.343	1.345	1.344	=	
Bogotá, D.C., Paloquemao	5.120	5.440	5.227	-		Barranquilla, Granabastos	1.200	1.250	1.231	=	
Bogotá, D.C., Plaza España	5.440	5.700	5.553	-		Cali, La Floresta	1.600	1.700	1.633	-	
Bogotá, D.C., Plaza Las Flores	4.960	5.040	5.013	+		Cali, Santa Helena	1.400	1.400	1.400	-	
Bucaramanga, Mercados del centro	5.200	5.400	5.300	n.d.		Cali, Siloé	1.500	1.600	1.550	-	
Buenaventura (Valle del Cauca)	3.904	4.096	4.027	+		Cartagena, Bazurto	1.875	2.050	1.933	+	
Cali, La Floresta	4.600	4.800	4.733	+		Medellín, Central Mayorista de Antioquia	1.500	1.600	1.550	+	
Cali, Santa Helena	4.640	4.800	4.747	+		Medellín, Plaza Minorista "José María Villa"	1.400	1.500	1.450	=	
Cali, Siloé	4.640	4.800	4.720	+		Montería, Mercado del Sur	1.480	1.560	1.525	=	
Cartagena, Bazurto	5.500	6.000	5.675	+		Pereira, Mercasa	1.440	1.700	1.530	-	
Cartago (Valle del Cauca)	5.080	5.200	5.140	=		Santa Marta (Magdalena)	1.080	1.140	1.113	+	
Cúcuta, Cenabastos	5.500	5.800	5.600	=		Sincelejo, Nuevo Mercado	1.489	1.578	1.544	-	
Cúcuta, La Nueva Sexta	5.417	5.750	5.556	++		Tuluá (Valle del Cauca)	1.400	1.440	1.413	+	
Florencia (Caquetá)	4.800	4.800	4.800	=							
Ibagué, Plaza La 21	5.060	5.200	5.125	-							
Manizales, Centro Galerías	5.286	5.947	5.584	+							
Medellín, Central Mayorista de Antioquia	5.200	5.200	5.200	=							

**Cuadro 6.** Mercados mayoristas. Precios de venta de granos y cereales (conclusión)  
2020 (23 al 29 de mayo)

Productos y mercados	Pesos por kilogramo			Tendencia	Productos y mercados	Pesos por kilogramo			Tendencia
	Mínimo	Máximo	Medio			Mínimo	Máximo	Medio	
<b>Maíz blanco cáscara</b>					<b>Maíz blanco trillado (continuación)</b>				
Medellín, Central Mayorista de Antioquia	1.300	1.350	1.338	+	Montería, Mercado del Sur	1.480	1.560	1.520	=
<b>Maíz blanco retrillado</b>									
Cartago (Valle del Cauca)	1.480	1.520	1.500	=	Neiva, Surabastos	1.600	1.660	1.635	+
<b>Maíz blanco trillado</b>									
Armenia, Mercar	1.400	1.440	1.420	+	Palmira (Valle del Cauca)	1.500	1.600	1.550	+
Barranquilla, Barranquillita	1.415	1.428	1.421	=	Pereira, Mercasa	1.440	1.650	1.523	=
Barranquilla, Granabastos	1.450	1.500	1.469	=	Popayán, Plaza de mercado del barrio Bolívar	1.560	1.600	1.573	-
Bogotá, D.C., Corabastos	1.500	1.560	1.535	-	Santa Marta (Magdalena)	1.600	1.700	1.645	n.d.
Bogotá, D.C., Paloquemao	1.760	1.840	1.780	-	Sincelejo, Nuevo Mercado	1.511	1.578	1.539	=
Bogotá, D.C., Plaza España	1.700	1.840	1.767	+	Tuluá (Valle del Cauca)	1.440	1.500	1.480	+
Cali, La Floresta	1.500	1.600	1.533	-	Tunja, Complejo de Servicios del Sur	1.800	1.900	1.847	+
Cali, Santa Helena	1.500	1.560	1.527	-	Valledupar, Mercado Nuevo	1.500	1.500	1.500	=
Cali, Siloé	1.560	1.600	1.580	-	Villavicencio, CAV	1.500	1.560	1.520	+
Cartagena, Bazurto	2.050	2.050	2.050	-	<b>Maíz pira</b>				
Cartago (Valle del Cauca)	1.440	1.520	1.480	=	Bogotá, D.C., Corabastos	2.960	3.200	3.067	++
Cúcuta, Cenabastos	1.800	2.000	1.867	=	Bogotá, D.C., Paloquemao	4.000	4.400	4.133	-
Cúcuta, La Nueva Sexta	1.750	2.000	1.917	+	Bogotá, D.C., Plaza España	3.440	4.000	3.707	+
Florencia (Caquetá)	1.760	1.760	1.760	=	Bucaramanga, Mercados del centro	3.200	3.600	3.400	n.d.
Ibagué, Plaza La 21	1.440	1.520	1.475	+	Cúcuta, Cenabastos	2.320	2.800	2.493	-
Manizales, Centro Galerías	1.520	1.760	1.627	=	Cúcuta, La Nueva Sexta	3.020	3.400	3.180	+++
Medellín, Central Mayorista de Antioquia	1.600	1.700	1.663	+	Medellín, Central Mayorista de Antioquia	3.600	3.600	3.600	=
Medellín, Plaza Minorista "José María Villa"	1.700	1.750	1.713	=	Medellín, Plaza Minorista "José María Villa"	3.080	3.200	3.130	+
					Montería, Mercado del Sur	3.500	3.800	3.625	=
					Villavicencio, CAV	3.304	3.770	3.546	+

**TENDENCIAS**

---	-	+	+++
Variación mayor al -20 %	Variación entre 0 % y -10 %	Variación entre 0 % y 10 %	Variación mayor al 20 %
--	=	++	n. d.
Variación entre -10 % y -20 %	Variación igual a 0 %	Variación entre 10 % y 20 %	No determinado

**Cuadro 7.** Mercados mayoristas. Precios de venta de huevos y lácteos 2020 (23 al 29 de mayo)

Productos y mercados	Pesos por kilogramo				Tendencia	Productos y mercados	Pesos por kilogramo				Tendencia
	Mínimo	Máximo	Medio				Mínimo	Máximo	Medio		
<b>Huevo blanco A</b>						<b>Huevo rojo A (continuación)</b>					
Buenaventura (Valle del Cauca)	383	400	394	-		Popayán, Plaza de mercado del barrio Bolívar	350	353	352	-	
Cartago (Valle del Cauca)	283	300	292	-		Sincelejo, Nuevo Mercado	283	297	290	-	
Manizales, Centro Galerías	330	333	332	=		Tuluá (Valle del Cauca)	267	320	301	=	
Medellín, Central Mayorista de Antioquia	310	335	323	=		Valledupar, Mercado Nuevo	283	287	286	-	
Medellín, Plaza Minorista "José María Villa"	295	305	300	-		Villavicencio, CAV	250	270	262	-	
Pereira, La 41	317	320	318	=							
<b>Huevo blanco AA</b>						<b>Huevo rojo AA</b>					
Cartago (Valle del Cauca)	317	333	325	-		Armenia, Mercar	350	360	353	=	
Cúcuta, La Nueva Sexta	278	289	283	-		Bogotá, D.C., Corabastos	290	300	293	-	
Manizales, Centro Galerías	340	350	345	=		Bogotá, D.C., Paloquemao	300	320	310	=	
Medellín, Central Mayorista de Antioquia	330	355	343	=		Bogotá, D.C., Plaza Las Flores	320	330	325	-	
Medellín, Plaza Minorista "José María Villa"	305	310	309	-		Bucaramanga, Centroabastos	290	300	295	=	
Pereira, La 41	333	333	333	=		Cali, Galería Alameda	350	367	361	-	
						Cali, La Floresta	350	350	350	-	
						Cali, Santa Helena	350	367	360	-	
						Cali, Siloé	367	383	378	-	
						Cartago (Valle del Cauca)	317	333	325	-	
						Cúcuta, Cenabastos	267	289	280	-	
						Ibagué, Plaza La 21	317	367	333	-	
						Medellín, Central Mayorista de Antioquia	330	355	343	=	
						Medellín, Plaza Minorista "José María Villa"	305	310	309	-	
						Montería, Mercado del Sur	310	317	313	+	
						Neiva, Surabastos	280	330	305	-	
						Palmira (Valle del Cauca)	350	367	362	-	
						Pamplona (Norte de Santander)	283	292	286	-	
						Pasto, El Potrerillo	273	283	278	-	
						Popayán, Plaza de mercado del barrio Bolívar	400	407	404	-	
						Tuluá (Valle del Cauca)	283	317	300	-	
						Valledupar, Mercado Nuevo	290	300	294	-	
						Villavicencio, CAV	260	280	270	-	
<b>Huevo blanco extra</b>						<b>Huevo rojo B</b>					
Manizales, Centro Galerías	380	383	383	=		Armenia, Mercar	250	270	260	=	
Medellín, Central Mayorista de Antioquia	360	400	383	=		Bogotá, D.C., Corabastos	260	270	263	-	
Medellín, Plaza Minorista "José María Villa"	355	365	360	=		Bogotá, D.C., Paloquemao	260	270	263	+	
Pereira, La 41	383	383	383	=		Bogotá, D.C., Plaza Las Flores	260	280	270	-	
						Bucaramanga, Centroabastos	270	280	275	=	
						Cúcuta, Cenabastos	230	244	237	-	
						Cúcuta, La Nueva Sexta	245	250	248	-	
						Ibagué, Plaza La 21	267	307	289	-	
						Medellín, Central Mayorista de Antioquia	300	310	307	=	
						Medellín, Plaza Minorista "José María Villa"	275	285	280	-	
						Montería, Mercado del Sur	273	283	279	+	
						Neiva, Surabastos	240	270	255	-	
						Villavicencio, CAV	240	260	252	-	

**Cuadro 7.** Mercados mayoristas. Precios de venta de huevos y lácteos (continuación)  
2020 (23 al 29 de mayo)

Productos y mercados	Pesos por kilogramo				Tendencia	Productos y mercados	Pesos por kilogramo				Tendencia
	Mínimo	Máximo	Medio				Mínimo	Máximo	Medio		
<b>Huevo rojo extra</b>						<b>Queso campesino (continuación)</b>					
Armenia, Mercar	370	380	377	=		Cali, Santa Helena	11.000	11.500	11.200	+	
Bogotá, D.C., Corabastos	350	360	357	-		Cali, Siloé	11.000	11.500	11.167	=	
Bogotá, D.C., Paloquemao	350	370	360	+		Cúcuta, Cenabastos	11.500	13.000	12.167	-	
Bogotá, D.C., Plaza Las Flores	370	380	377	+		Florencia (Caquetá)	11.200	11.200	11.200	=	
Cali, Galería Alameda	400	400	400	-		Ibagué, Plaza La 21	8.400	9.000	8.733	+	
Cali, La Floresta	393	400	398	-		Manizales, Centro Galerías	8.800	9.000	8.933	=	
Cali, Siloé	417	417	417	-		Medellín, Central Mayorista de Antioquia	11.000	12.000	11.667	-	
Cúcuta, La Nueva Sexta	300	319	310	-		Montería, Mercado del Sur	12.000	13.000	12.750	=	
Ibagué, Plaza La 21	367	400	375	-		Palmira (Valle del Cauca)	12.000	13.000	12.250	+	
Medellín, Central Mayorista de Antioquia	360	400	383	=		Tuluá (Valle del Cauca)	10.000	12.000	10.667	=	
Medellín, Plaza Minorista "José María Villa"	355	365	360	=		Villavicencio, CAV	9.000	10.000	9.500	=	
Neiva, Surabastos	330	350	340	-		<b>Queso Caquetá</b>					
Palmira (Valle del Cauca)	383	400	394	-		Cali, Galería Alameda	12.500	13.000	12.833	=	
Pasto, El Potrerillo	300	333	317	-		Cali, La Floresta	12.500	13.000	12.833	-	
Villavicencio, CAV	300	320	309	-		Cali, Santa Helena	12.500	13.000	12.750	=	
<b>Leche en polvo</b>						Cali, Siloé	13.000	13.000	13.000	-	
Armenia, Mercar	18.750	26.389	21.759	=		Palmira (Valle del Cauca)	13.000	13.500	13.250	=	
Barranquilla, Barranquillita	27.752	27.804	27.778	=		Popayán, Plaza de mercado del barrio Bolívar	12.000	12.200	12.133	-	
Barranquilla, Granabastos	26.910	27.170	27.054	=		Tuluá (Valle del Cauca)	11.800	12.000	11.933	+	
Bogotá, D.C., Corabastos	22.569	23.698	23.076	-		<b>Queso costeño</b>					
Bucaramanga, Centroabastos	27.604	28.750	28.177	=		Armenia, Mercar	13.200	14.000	13.547	+	
Bucaramanga, Mercados del centro	27.778	29.583	28.524	=		Barranquilla, Barranquillita	13.500	13.600	13.525	=	
Buenaventura (Valle del Cauca)	21.272	21.781	21.526	-		Barranquilla, Granabastos	13.400	13.500	13.433	-	
Cali, La Floresta	22.105	26.910	24.479	+		Bogotá, D.C., Corabastos	13.000	13.200	13.067	-	
Cali, Santa Helena	21.667	26.910	24.144	+		Bogotá, D.C., Paloquemao	13.500	14.000	13.833	+	
Cali, Siloé	21.930	26.910	24.399	+		Bogotá, D.C., Plaza España	13.000	13.000	13.000	-	
Cartagena, Bazurto	27.170	28.733	27.691	+		Bogotá, D.C., Plaza Las Flores	12.800	13.000	12.900	-	
Cartago (Valle del Cauca)	19.298	25.825	22.683	=		Bucaramanga, Mercados del centro	12.000	14.000	13.250	-	
Medellín, Central Mayorista de Antioquia	16.392	16.500	16.464	=		Buenaventura (Valle del Cauca)	17.000	17.600	17.200	+	
Palmira (Valle del Cauca)	22.605	27.387	24.999	-		Cali, Galería Alameda	12.500	13.000	12.833	=	
Pamplona (Norte de Santander)	16.667	16.667	16.667	+		Cali, La Floresta	12.500	13.000	12.833	-	
Pasto, El Potrerillo	20.175	21.053	20.760	+		Cali, Santa Helena	12.500	13.000	12.750	-	
Pereira, Mercasa	27.387	27.681	27.534	=		Cali, Siloé	13.000	13.000	13.000	-	
Popayán, Plaza de mercado del barrio Bolívar	20.789	24.531	22.612	=		Cartagena, Bazurto	13.000	14.000	13.500	-	
Sincelejo, Nuevo Mercado	26.988	27.083	27.036	=		Cartago (Valle del Cauca)	11.600	12.000	11.800	=	
Tuluá (Valle del Cauca)	20.088	26.102	23.171	=		Cúcuta, Cenabastos	12.000	13.000	12.333	-	
Valledupar, Mercado Nuevo	26.910	27.170	27.040	=		Manizales, Centro Galerías	11.800	11.800	11.800	=	
Villavicencio, CAV	28.898	29.245	29.103	-		Medellín, Central Mayorista de Antioquia	13.000	15.000	14.333	-	
<b>Queso campesino</b>						Medellín, Plaza Minorista "José María Villa"	12.500	13.000	12.825	+	
Armenia, Mercar	11.000	11.500	11.167	=		Montería, Mercado del Sur	13.000	14.000	13.750	=	
Bogotá, D.C., Corabastos	8.600	9.000	8.867	+		Palmira (Valle del Cauca)	13.000	13.500	13.250	=	
Bogotá, D.C., Paloquemao	10.000	10.000	10.000	+		Santa Marta (Magdalena)	11.500	12.000	11.833	=	
Bogotá, D.C., Plaza España	8.500	9.000	8.833	-		Sincelejo, Nuevo Mercado	12.500	13.000	12.750	-	
Bogotá, D.C., Plaza Las Flores	8.800	9.000	8.933	=		Valledupar, Mercado Nuevo	12.500	13.000	12.833	-	
Bucaramanga, Mercados del centro	10.000	11.000	10.467	=		Villavicencio, CAV	10.600	12.000	11.150	-	
Cali, Galería Alameda	10.000	11.500	10.833	=							
Cali, La Floresta	10.400	11.000	10.800	=							

**Cuadro 7.** Mercados mayoristas. Precios de venta de huevos y lácteos (conclusión)  
2020 (23 al 29 de mayo)

Productos y mercados	Pesos por kilogramo				Tendencia	Productos y mercados	Pesos por kilogramo				Tendencia
	Mínimo	Máximo	Medio	Precios			Mínimo	Máximo	Medio	Precios	
<b>Queso cuajada</b>						<b>Queso doble crema</b>					
Armenia, Mercar	9.200	9.600	9.433		=	Armenia, Mercar	12.000	12.500	12.167		=
Bogotá, D.C., Corabastos	9.600	10.000	9.800		+	Bogotá, D.C., Corabastos	10.400	11.200	10.800		+
Bogotá, D.C., Paloquemao	10.000	10.000	10.000		+	Bogotá, D.C., Paloquemao	9.600	10.400	10.000		-
Bogotá, D.C., Plaza Las Flores	8.800	9.000	8.933		+	Bogotá, D.C., Plaza España	10.800	11.200	11.067		-
Bucaramanga, Mercados del centro	10.000	12.000	10.850		=	Bogotá, D.C., Plaza Las Flores	10.800	11.200	11.000		-
Buenaventura (Valle del Cauca)	11.000	11.000	11.000		+	Bucaramanga, Mercados del centro	10.000	12.400	10.850		=
Cali, Galería Alameda	8.000	8.000	8.000		=	Buenaventura (Valle del Cauca)	12.000	12.400	12.133		=
Cali, La Floresta	8.000	8.000	8.000		=	Cali, Galería Alameda	11.000	12.000	11.500		=
Cali, Santa Helena	7.800	8.000	7.950		=	Cali, La Floresta	11.000	12.000	11.500		=
Cali, Siloé	8.000	8.000	8.000		=	Cali, Santa Helena	11.000	12.000	11.500		+
Cartago (Valle del Cauca)	8.600	9.000	8.800		=	Cali, Siloé	11.500	12.000	11.667		+
Cúcuta, Cenabastos	10.000	11.000	10.333		-	Cúcuta, Cenabastos	10.000	10.000	10.000		-
Medellín, Central Mayorista de Antioquia	11.000	12.000	11.667		-	Florencia (Caquetá)	12.000	12.000	12.000		=
Medellín, Plaza Minorista "José María Villa"	8.800	9.500	9.025		+	Ibagué, Plaza La 21	11.000	12.000	11.700		+
Palmira (Valle del Cauca)	9.000	10.000	9.500		=	Medellín, Central Mayorista de Antioquia	12.000	12.000	12.000		-
Popayán, Plaza de mercado del barrio Bolívar	8.000	8.400	8.133		=	Palmira (Valle del Cauca)	12.000	13.000	12.375		+
Tuluá (Valle del Cauca)	8.000	8.200	8.067		+	Popayán, Plaza de mercado del barrio Bolívar	11.600	11.800	11.733		=
Villavicencio, CAV	9.000	10.000	9.500		-	Tuluá (Valle del Cauca)	12.000	12.400	12.267		=
						Villavicencio, CAV	11.200	11.600	11.300		-

**TENDENCIAS**

---	-	+	+++
Variación mayor al -20 %	Variación entre 0 % y -10 %	Variación entre 0 % y 10 %	Variación mayor al 20 %
--	=	++	n. d.
Variación entre -10 % y -20 %	Variación igual a 0 %	Variación entre 10 % y 20 %	No determinado

**Cuadro 8.** Mercados mayoristas. Precios de venta de carnes 2020 (23 al 29 de mayo)

Productos y mercados	Pesos por kilogramo				Tendencia	Productos y mercados	Pesos por kilogramo				Tendencia
	Mínimo	Máximo	Medio				Mínimo	Máximo	Medio		
<b>Alas de pollo con costillar</b>						<b>Carne de cerdo, brazo sin hueso (continuación)</b>					
Armenia, Mercar	5.000	5.200	5.133	=		Bogotá, D.C., Frigorífico Guadalupe	8.600	9.600	9.033	=	
Barranquilla, Barranquillita	4.300	4.600	4.400	=		Bogotá, D.C., Paloquemao	8.500	9.000	8.667	-	
Barranquilla, Granabastos	3.800	3.800	3.800	=		Bogotá, D.C., Plaza Las Flores	8.000	8.300	8.150	+	
Bogotá, D.C., Frigorífico Ble Ltda.	4.800	5.000	4.933	-		Buenaventura (Valle del Cauca)	14.000	14.000	14.000	+	
Bogotá, D.C., Frigorífico Guadalupe	4.500	4.700	4.617	+		Cali, Santa Helena	13.500	14.800	14.200	-	
Bogotá, D.C., Plaza Las Flores	4.000	4.200	4.067	+		Cartagena, Bazurto	10.500	13.000	11.833	+	
Bucaramanga, Frigoríficos	5.300	5.450	5.375	=		Ibagué, Plaza La 21	8.600	10.000	9.275	+	
Buenaventura (Valle del Cauca)	5.200	6.000	5.733	+		Malambo (Atlántico), Carnes y carnes	11.000	11.000	11.000	=	
Cali, Galería Alameda	4.800	5.200	5.000	+		Medellín, Central Mayorista de Antioquia	10.900	11.900	11.650	=	
Cali, Santa Helena	5.000	5.400	5.200	+		Montería, Mercado del Sur	10.000	10.500	10.225	=	
Cartagena, Bazurto	4.200	4.600	4.400	-		Palmira (Valle del Cauca)	13.500	14.000	13.750	+	
Florencia (Caquetá)	6.000	6.000	6.000	=		Pasto, El Potrerillo	14.000	14.000	14.000	+	
Ibagué, Plaza La 21	4.600	5.000	4.800	-		Pereira, La 41	9.000	10.000	9.667	=	
Montería, Mercado del Sur	4.400	4.500	4.475	+		Popayán, Plaza de mercado del barrio Bolívar	11.800	11.800	11.800	-	
Neiva, Surabastos	4.600	5.000	4.750	+		Sincelejo, Nuevo Mercado	12.000	12.000	12.000	=	
Palmira (Valle del Cauca)	5.000	5.200	5.100	+		Tuluá (Valle del Cauca)	11.700	12.000	11.900	-	
Sincelejo, Nuevo Mercado	4.000	4.200	4.150	=		Valledupar, Mercado Nuevo	15.000	15.000	15.000	=	
Tuluá (Valle del Cauca)	5.400	6.000	5.667	=		Villavicencio, CAV	9.000	10.000	9.650	-	
Valledupar, Mercado Nuevo	4.600	5.000	4.800	+		Yopal (Casanare)	12.000	12.000	12.000	=	
Villavicencio, CAV	5.000	5.400	5.150	+							
<b>Alas de pollo sin costillar</b>						<b>Carne de cerdo, cabeza de lomo</b>					
Arauca (Arauca)	6.000	6.200	6.067	-		Bogotá, D.C., Frigorífico Ble Ltda.	11.000	11.800	11.417	+	
Bogotá, D.C., Corabastos	5.800	6.200	6.000	+		Bogotá, D.C., Frigorífico Guadalupe	10.000	10.900	10.450	+	
Bogotá, D.C., Frigorífico Ble Ltda.	6.800	7.000	6.967	-		Bogotá, D.C., Paloquemao	9.000	10.000	9.667	=	
Bogotá, D.C., Frigorífico Guadalupe	6.500	6.700	6.567	+		Bogotá, D.C., Plaza Las Flores	10.000	10.200	10.067	=	
Bogotá, D.C., Paloquemao	7.000	8.000	7.333	+		Cúcuta, Cenabastos	11.000	12.000	11.667	-	
Bogotá, D.C., Plaza Las Flores	6.000	6.200	6.067	=		Cúcuta, La Nueva Sexta	10.000	11.000	10.667	-	
Bucaramanga, Frigoríficos	7.000	7.200	7.133	-		Ibagué, Plaza La 21	8.600	10.000	9.150	=	
Cúcuta, Cenabastos	5.000	6.000	5.467	-		Villavicencio, CAV	10.000	11.000	10.250	+	
Medellín, Central Mayorista de Antioquia	8.800	9.000	8.900	=		Yopal (Casanare)	12.000	12.000	12.000	=	
Medellín, Plaza Minorista "José María Villa"	6.500	6.800	6.575	-							
<b>Carne de cerdo, brazo con hueso</b>						<b>Carne de cerdo, costilla</b>					
Barranquilla, Barranquillita	10.000	10.000	10.000	=		Barranquilla, Barranquillita	10.000	11.000	10.667	=	
Bogotá, D.C., Frigorífico Ble Ltda.	9.500	9.800	9.633	+		Bogotá, D.C., Frigorífico Ble Ltda.	11.800	12.300	12.050	+	
Bogotá, D.C., Frigorífico Guadalupe	8.000	8.800	8.300	-		Bogotá, D.C., Frigorífico Guadalupe	11.000	11.300	11.083	-	
Bogotá, D.C., Paloquemao	7.600	8.000	7.733	+		Bogotá, D.C., Paloquemao	11.000	12.000	11.333	-	
Bogotá, D.C., Plaza Las Flores	7.000	7.500	7.267	+		Bogotá, D.C., Plaza Las Flores	11.000	11.600	11.350	+	
Cartagena, Bazurto	9.000	10.500	9.750	=		Buenaventura (Valle del Cauca)	14.000	15.000	14.333	-	
Cúcuta, Cenabastos	9.000	10.000	9.333	-		Cali, Santa Helena	11.500	12.000	11.775	=	
Malambo (Atlántico), Carnes y carnes	10.000	10.000	10.000	=		Cartagena, Bazurto	11.000	13.000	11.750	=	
Montería, Mercado del Sur	9.000	9.400	9.150	=		Cúcuta, Cenabastos	11.500	12.000	11.833	-	
Sincelejo, Nuevo Mercado	8.000	8.000	8.000	=		Cúcuta, La Nueva Sexta	12.000	13.000	12.333	+	
Valledupar, Mercado Nuevo	14.000	14.000	14.000	=		Florencia (Caquetá)	15.000	15.000	15.000	=	
						Ibagué, Plaza La 21	11.000	12.600	11.750	+	
<b>Carne de cerdo, brazo sin hueso</b>						<b>Carne de cerdo, costilla</b>					
Barranquilla, Barranquillita	11.000	13.000	12.000	=		Malambo (Atlántico), Carnes y carnes	13.500	13.500	13.500	=	
Bogotá, D.C., Frigorífico Ble Ltda.	10.200	10.800	10.567	+		Manizales, Centro Galerías	12.000	12.000	12.000	=	
						Medellín, Central Mayorista de Antioquia	14.600	16.000	15.500	=	
						Medellín, Plaza Minorista "José María Villa"	13.950	15.500	14.913	-	
						Montería, Mercado del Sur	10.000	10.500	10.175	=	

**Cuadro 8.** Mercados mayoristas. Precios de venta de carnes (continuación)  
2020 (23 al 29 de mayo)

Productos y mercados	Pesos por kilogramo				Tendencia	Productos y mercados	Pesos por kilogramo				Tendencia
	Mínimo	Máximo	Medio				Mínimo	Máximo	Medio		
<b>Carne de cerdo, costilla (continuación)</b>						<b>Carne de cerdo, lomo sin hueso (continuación)</b>					
Palmira (Valle del Cauca)	11.500	12.000	11.750		+	Bogotá, D.C., Paloquemao	12.000	13.000	12.333		-
Pasto, El Potrerillo	12.000	12.000	12.000		=	Bogotá, D.C., Plaza Las Flores	12.700	13.000	12.850		-
Pereira, La 41	12.000	12.000	12.000		-	Buenaventura (Valle del Cauca)	16.000	16.000	16.000		=
Popayán, Plaza de mercado del barrio Bolívar	10.000	10.200	10.133		-	Cali, Santa Helena	13.800	14.300	14.025		-
Tuluá (Valle del Cauca)	11.000	12.000	11.567		=	Cartagena, Bazarro	14.500	14.500	14.500		++
Tunja, Complejo de Servicios del Sur	12.000	13.000	12.333		+	Cúcuta, Cenabastos	13.000	13.000	13.000		=
Valledupar, Mercado Nuevo	12.000	12.000	12.000		=	Cúcuta, La Nueva Sexta	12.000	13.000	12.667		+
Villavicencio, CAV	11.000	11.000	11.000		+	Florencia (Cauquetá)	16.000	16.000	16.000		=
Yopal (Casanare)	12.000	12.000	12.000		=	Ibagué, Plaza La 21	11.200	13.000	12.300		-
						Malambo (Atlántico), Carnes y carnes	15.000	15.000	15.000		=
						Manizales, Centro Galerías	13.000	14.000	13.333		=
						Medellín, Central Mayorista de Antioquia	15.400	16.000	15.745		=
						Medellín, Plaza Minorista "José María Villa"	14.900	15.500	15.100		-
						Montería, Mercado del Sur	11.000	11.500	11.175		=
						Neiva, Surabastos	11.600	12.000	11.800		=
						Palmira (Valle del Cauca)	13.800	15.000	14.325		-
						Pasto, El Potrerillo	15.000	16.000	15.667		+
						Pereira, La 41	15.000	16.000	15.667		=
						Popayán, Plaza de mercado del barrio Bolívar	15.000	15.000	15.000		=
						Sinclair, Nuevo Mercado	12.000	12.000	12.000		=
						Tuluá (Valle del Cauca)	15.700	16.000	15.867		=
						Tunja, Complejo de Servicios del Sur	14.000	14.000	14.000		+
						Valledupar, Mercado Nuevo	18.000	18.000	18.000		=
						<b>Carne de cerdo, pernil con hueso</b>					
						Barranquilla, Barranquillita	10.000	11.000	10.333		=
						Bogotá, D.C., Frigorífico Ble Ltda.	11.000	11.600	11.250		+
						Bogotá, D.C., Frigorífico Guadalupe	8.800	9.300	9.100		+
						Bogotá, D.C., Plaza Las Flores	8.800	9.200	8.967		=
						Cartagena, Bazarro	8.400	11.000	9.700		-
						Cúcuta, Cenabastos	9.000	9.500	9.333		-
						Cúcuta, La Nueva Sexta	9.000	10.000	9.667		-
						Ibagué, Plaza La 21	9.000	12.000	10.250		+
						Malambo (Atlántico), Carnes y carnes	11.000	11.000	11.000		=
						Montería, Mercado del Sur	10.000	10.000	10.000		=
						Sinclair, Nuevo Mercado	9.000	9.000	9.000		=
						Valledupar, Mercado Nuevo	13.000	13.000	13.000		=
						Villavicencio, CAV	9.000	10.000	9.750		=
						Yopal (Casanare)	10.000	10.000	10.000		=
						<b>Carne de cerdo, pernil sin hueso</b>					
						Bogotá, D.C., Frigorífico Ble Ltda.	12.000	12.200	12.033		+
						Bogotá, D.C., Frigorífico Guadalupe	9.500	10.000	9.717		+
						Bogotá, D.C., Plaza Las Flores	9.800	10.200	10.000		+
						Buenaventura (Valle del Cauca)	14.000	15.000	14.333		-
						Cali, Santa Helena	12.000	13.000	12.500		-
						Cúcuta, Cenabastos	10.500	11.000	10.833		-
						Cúcuta, La Nueva Sexta	10.000	11.000	10.667		-
						<b>Carne de cerdo, lomo con hueso</b>					
						Barranquilla, Barranquillita	13.000	15.000	14.000		=
						Bogotá, D.C., Frigorífico Ble Ltda.	13.000	14.200	13.650		-
						Bogotá, D.C., Frigorífico Guadalupe	12.000	13.000	12.517		-

**Cuadro 8.** Mercados mayoristas. Precios de venta de carnes (continuación)  
2020 (23 al 29 de mayo)

Productos y mercados	Pesos por kilogramo				Tendencia	Productos y mercados	Pesos por kilogramo				Tendencia
	Mínimo	Máximo	Medio				Mínimo	Máximo	Medio		
<b>Carne de cerdo, pernil sin hueso (continuación)</b>						<b>Carne de cerdo, tocino papada (continuación)</b>					
Ibagué, Plaza La 21	9.400	12.000	10.600	-		Medellín, Plaza Minorista "José María Villa"	9.300	9.600	9.488	=	
Malambo (Atlántico), Carnes y carnes	14.000	14.000	14.000	=		Pereira, La 41	8.000	10.000	9.333	=	
Manizales, Centro Galerías	11.000	13.000	12.000	=		Tuluá (Valle del Cauca)	8.140	10.000	9.047	=	
Medellín, Central Mayorista de Antioquia	12.000	13.000	12.725	-		<b>Carne de res, bola de brazo</b>					
Medellín, Plaza Minorista "José María Villa"	13.500	15.000	14.375	-		Barranquilla, Barranquillita	13.700	14.000	13.800	=	
Montería, Mercado del Sur	10.200	11.000	10.525	=		Barranquilla, Granabastos	14.600	15.000	14.825	=	
Palmira (Valle del Cauca)	13.000	14.000	13.500	-		Bogotá, D.C., Paloquemao	16.000	17.000	16.333	+	
Pasto, El Potrerillo	14.000	15.000	14.667	+		Bucaramanga, Frigoríficos	19.950	20.200	20.075	=	
Pereira, La 41	11.000	12.000	11.667	-		Buenaventura (Valle del Cauca)	17.000	18.400	17.933	=	
Popayán, Plaza de mercado del barrio Bolívar	12.400	12.600	12.467	-		Cali, Santa Helena	16.000	17.000	16.375	-	
Sincelejo, Nuevo Mercado	12.000	12.000	12.000	=		Cartagena, Bazurto	15.500	18.000	16.875	+	
Tuluá (Valle del Cauca)	13.700	14.000	13.867	=		Cúcuta, Cenabastos	14.000	15.000	14.333	=	
Tunja, Complejo de Servicios del Sur	12.000	13.000	12.333	=		Cúcuta, La Nueva Sexta	13.500	15.000	14.167	+	
Villavicencio, CAV	10.000	11.200	10.800	-		Ibagué, Plaza La 21	14.900	15.000	14.975	=	
Yopal (Casanare)	12.000	12.000	12.000	=		Malambo (Atlántico), Carnes y carnes	17.980	17.980	17.980	-	
<b>Carne de cerdo, tocina plancha</b>						Manizales, Centro Galerías	14.500	15.000	14.833	=	
Manizales, Centro Galerías	11.000	12.000	11.333	=		Medellín, Central Mayorista de Antioquia	21.200	21.700	21.450	=	
<b>Carne de cerdo, tocino barriga</b>						Montería, Mercado del Sur	15.000	15.500	15.175	=	
Bogotá, D.C., Frigorífico Ble Ltda.	11.000	11.500	11.167	+		Palmira (Valle del Cauca)	16.000	17.000	16.625	-	
Bogotá, D.C., Frigorífico Guadalupe	10.000	10.600	10.233	+		Pasto, El Potrerillo	15.000	16.000	15.250	+	
Bogotá, D.C., Plaza Las Flores	9.000	9.400	9.200	+		Pereira, La 41	17.000	17.000	17.000	+	
Florencia (Cauquetá)	10.000	10.000	10.000	=		Popayán, Plaza de mercado del barrio Bolívar	16.200	16.400	16.267	-	
Ibagué, Plaza La 21	6.400	8.000	7.100	+		Sincelejo, Nuevo Mercado	16.000	16.000	16.000	=	
Medellín, Central Mayorista de Antioquia	15.200	16.000	15.600	=		Tuluá (Valle del Cauca)	17.000	18.000	17.667	=	
Medellín, Plaza Minorista "José María Villa"	14.500	15.200	14.863	=		Valledupar, Mercado Nuevo	18.000	19.000	18.333	=	
Neiva, Surabastos	6.000	6.000	6.000	=		<b>Carne de res, bola de pierna</b>					
Palmira (Valle del Cauca)	10.900	11.000	10.975	+		Barranquilla, Barranquillita	16.000	16.000	16.000	=	
Pasto, El Potrerillo	5.000	6.000	5.625	-		Barranquilla, Granabastos	16.600	17.000	16.800	=	
Pereira, La 41	10.000	11.000	10.667	=		Bogotá, D.C., Frigorífico Ble Ltda.	14.600	15.800	15.050	+	
Popayán, Plaza de mercado del barrio Bolívar	7.600	7.800	7.667	=		Bogotá, D.C., Frigorífico Guadalupe	14.800	15.500	15.150	-	
Tunja, Complejo de Servicios del Sur	8.000	8.500	8.333	+		Bogotá, D.C., Paloquemao	16.000	17.000	16.333	+	
<b>Carne de cerdo, tocino papada</b>						Buenaventura (Valle del Cauca)	17.000	17.400	17.133	+	
Bogotá, D.C., Frigorífico Ble Ltda.	6.800	7.300	7.050	-		Cali, Santa Helena	17.700	18.500	18.175	=	
Bogotá, D.C., Frigorífico Guadalupe	6.900	7.200	7.033	+		Cartagena, Bazurto	16.500	18.000	17.375	=	
Bogotá, D.C., Plaza Las Flores	7.800	8.000	7.867	-		Cúcuta, Cenabastos	14.000	16.000	15.000	=	
Buenaventura (Valle del Cauca)	8.000	8.000	8.000	=		Cúcuta, La Nueva Sexta	15.500	16.000	15.833	+	
Cali, Santa Helena	8.000	9.000	8.375	-		Florencia (Cauquetá)	16.000	16.000	16.000	=	
Cúcuta, Cenabastos	9.000	9.000	9.000	-		Ibagué, Plaza La 21	15.000	16.000	15.250	-	
Cúcuta, La Nueva Sexta	8.000	9.000	8.667	-		Malambo (Atlántico), Carnes y carnes	17.980	17.980	17.980	-	
Ibagué, Plaza La 21	6.000	7.900	6.975	+		Manizales, Centro Galerías	14.500	16.000	15.500	=	
Manizales, Centro Galerías	9.000	10.000	9.333	=		Medellín, Central Mayorista de Antioquia	20.000	22.000	21.075	=	
Medellín, Central Mayorista de Antioquia	8.400	9.000	8.700	=		Medellín, Plaza Minorista "José María Villa"	19.000	19.800	19.450	+	
						Montería, Mercado del Sur	15.000	15.000	15.000	=	
						Neiva, Surabastos	14.000	14.000	14.000	-	

**Cuadro 8.** Mercados mayoristas. Precios de venta de carnes (continuación)  
2020 (23 al 29 de mayo)

Productos y mercados	Pesos por kilogramo				Tendencia	Productos y mercados	Pesos por kilogramo				Tendencia
	Mínimo	Máximo	Medio				Mínimo	Máximo	Medio		
<b>Carne de res, bola de pierna (continuación)</b>						<b>Carne de res, cadera (continuación)</b>					
Palмира (Valle del Cauca)	17.000	18.300	17.575	-		Pereira, La 41	17.000	18.000	17.333	=	
Pasto, El Potrerillo	15.000	16.000	15.750	+		Popayán, Plaza de mercado del barrio Bolívar	16.600	16.800	16.733	+	
Pereira, La 41	17.000	18.000	17.333	+		Sincelejo, Nuevo Mercado	16.000	16.000	16.000	=	
Popayán, Plaza de mercado del barrio Bolívar	16.200	16.400	16.267	-		Tuluá (Valle del Cauca)	17.000	18.000	17.667	=	
Sincelejo, Nuevo Mercado	16.000	16.000	16.000	=		Valledupar, Mercado Nuevo	18.000	19.000	18.333	=	
Tuluá (Valle del Cauca)	16.000	18.000	17.333	=		Villavicencio, CAV	14.000	14.500	14.250	=	
Valledupar, Mercado Nuevo	18.000	19.000	18.333	=		Yopal (Casanare)	14.000	14.000	14.000	=	
Villavicencio, CAV	14.000	14.500	14.250	=		<b>Carne de res, centro de pierna</b>					
Yopal (Casanare)	14.000	14.000	14.000	=		Barranquilla, Barranquillita	15.000	15.400	15.275	=	
<b>Carne de res, bota</b>						Barranquilla, Granabastos	14.900	15.000	14.975	=	
Barranquilla, Barranquillita	15.600	16.000	15.775	=		Bogotá, D.C., Frigorífico Ble Ltda.	14.600	15.800	15.050	+	
Barranquilla, Granabastos	16.800	16.900	16.825	=		Bogotá, D.C., Frigorífico Guadalupe	14.800	15.500	15.150	-	
Bogotá, D.C., Frigorífico Ble Ltda.	14.600	15.800	15.050	+		Bogotá, D.C., Paloquemao	16.000	17.000	16.333	+	
Bogotá, D.C., Frigorífico Guadalupe	14.800	15.500	15.150	-		Bucaramanga, Frigoríficos	20.670	21.850	21.260	=	
Bogotá, D.C., Paloquemao	16.000	17.000	16.333	+		Cartagena, Bazarro	16.500	18.000	17.375	=	
Bucaramanga, Frigoríficos	19.250	19.400	19.325	=		Cúcuta, Cenabastos	14.000	15.000	14.333	-	
Cartagena, Bazarro	15.000	16.500	16.000	=		Cúcuta, La Nueva Sexta	15.000	16.000	15.667	+	
Cúcuta, Cenabastos	14.000	15.000	14.333	+		Ibagué, Plaza La 21	15.000	16.000	15.600	+	
Ibagué, Plaza La 21	14.900	15.000	14.975	-		Malambo (Atlántico), Carnes y carnes	16.500	16.500	16.500	=	
Malambo (Atlántico), Carnes y carnes	17.980	17.980	17.980	-		Manizales, Centro Galerías	16.000	17.000	16.333	=	
Manizales, Centro Galerías	14.500	16.000	15.500	=		Medellín, Central Mayorista de Antioquia	20.200	21.800	21.100	+	
Medellín, Central Mayorista de Antioquia	18.500	18.800	18.675	+		Medellín, Plaza Minorista "José María Villa"	19.500	21.200	20.175	=	
Medellín, Plaza Minorista "José María Villa"	17.000	19.500	18.500	=		Montería, Mercado del Sur	15.000	15.500	15.125	=	
Montería, Mercado del Sur	15.000	15.000	15.000	=		Pereira, La 41	17.000	18.000	17.333	+	
Sincelejo, Nuevo Mercado	16.000	16.000	16.000	=		Sincelejo, Nuevo Mercado	16.000	16.000	16.000	=	
Valledupar, Mercado Nuevo	18.000	19.000	18.333	=		Valledupar, Mercado Nuevo	18.000	19.000	18.333	=	
Villavicencio, CAV	14.000	14.500	14.250	=		Villavicencio, CAV	14.000	14.500	14.250	=	
Yopal (Casanare)	14.000	14.000	14.000	=		Yopal (Casanare)	14.000	14.000	14.000	=	
<b>Carne de res, cadera</b>						<b>Carne de res, chatas</b>					
Barranquilla, Barranquillita	15.800	16.100	15.925	=		Barranquilla, Barranquillita	17.600	18.000	17.725	=	
Barranquilla, Granabastos	16.800	17.000	16.925	=		Barranquilla, Granabastos	17.200	17.500	17.350	=	
Bogotá, D.C., Frigorífico Ble Ltda.	14.600	15.800	15.050	+		Bogotá, D.C., Frigorífico Ble Ltda.	18.000	19.000	18.500	+	
Bogotá, D.C., Frigorífico Guadalupe	14.800	15.500	15.150	-		Bogotá, D.C., Frigorífico Guadalupe	18.800	19.500	19.000	+	
Bogotá, D.C., Paloquemao	16.000	17.000	16.333	+		Bogotá, D.C., Paloquemao	19.000	21.000	20.000	-	
Bucaramanga, Frigoríficos	20.670	22.550	21.610	-		Bucaramanga, Frigoríficos	31.000	31.600	31.300	=	
Buenaventura (Valle del Cauca)	17.000	18.400	17.933	=		Cali, Santa Helena	19.500	21.000	20.125	+	
Cali, Santa Helena	17.000	18.000	17.550	-		Cartagena, Bazarro	18.000	19.000	18.500	=	
Cartagena, Bazarro	16.500	18.000	17.250	=		Cúcuta, Cenabastos	17.000	19.000	18.000	-	
Cúcuta, Cenabastos	14.000	15.000	14.333	+		Cúcuta, La Nueva Sexta	18.000	18.000	18.000	-	
Ibagué, Plaza La 21	14.900	16.000	15.225	-		Ibagué, Plaza La 21	18.000	19.900	18.475	+	
Malambo (Atlántico), Carnes y carnes	17.980	17.980	17.980	-		Malambo (Atlántico), Carnes y carnes	19.000	19.000	19.000	=	
Manizales, Centro Galerías	14.500	17.000	15.833	=		Medellín, Central Mayorista de Antioquia	31.000	32.600	31.950	+	
Medellín, Central Mayorista de Antioquia	20.000	22.000	21.075	+		Medellín, Plaza Minorista "José María Villa"	28.000	30.000	29.125	+	
Medellín, Plaza Minorista "José María Villa"	19.000	20.750	19.813	+		Montería, Mercado del Sur	16.000	17.000	16.375	=	
Montería, Mercado del Sur	15.000	15.000	15.000	=		Palmira (Valle del Cauca)	19.500	21.000	20.000	=	
Palmira (Valle del Cauca)	17.000	18.000	17.500	=		Pasto, El Potrerillo	15.000	17.000	16.000	+	
Pasto, El Potrerillo	15.000	16.000	15.750	=		Pereira, La 41	20.000	20.000	20.000	=	

**Cuadro 8.** Mercados mayoristas. Precios de venta de carnes (continuación)  
2020 (23 al 29 de mayo)

Productos y mercados	Pesos por kilogramo				Tendencia	Productos y mercados	Pesos por kilogramo				Tendencia
	Mínimo	Máximo	Medio				Mínimo	Máximo	Medio		
<b>Carne de res, chatas (continuación)</b>						<b>Carne de res, falda</b>					
Popayán, Plaza de mercado del barrio Bolívar	17.000	17.200	17.067		-	Barranquilla, Barranquillita	13.600	14.000	13.800		=
Sincelejo, Nuevo Mercado	16.000	16.000	16.000		=	Barranquilla, Granabastos	11.500	11.800	11.650		=
Tuluá (Valle del Cauca)	20.000	22.000	20.667		=	Bogotá, D.C., Frigorífico Ble Ltda.	11.000	13.000	11.767		-
Valledupar, Mercado Nuevo	19.000	20.000	19.667		=	Bogotá, D.C., Frigorífico Guadalupe	12.400	13.200	12.800		+
Villavicencio, CAV	15.000	15.500	15.250		+	Bogotá, D.C., Paloquemao	14.000	14.000	14.000		++
Yopal (Casanare)	14.000	14.000	14.000		=	Buenaventura (Valle del Cauca)	14.000	14.400	14.267		=
						Cali, Santa Helena	7.500	8.000	7.825		-
						Cartagena, Bazurto	13.000	15.500	14.250		=
<b>Carne de res, cogote</b>						Cúcuta, Cenabastos	12.500	13.500	13.000		-
Bogotá, D.C., Frigorífico Ble Ltda.	11.000	11.600	11.250		+	Cúcuta, La Nueva Sexta	13.000	14.000	13.333		=
Bogotá, D.C., Frigorífico Guadalupe	10.900	11.600	11.250		+	Ibagué, Plaza La 21	12.000	13.000	12.475		-
Bogotá, D.C., Paloquemao	13.000	14.000	13.667		++	Malambo (Atlántico), Carnes y carnes	13.500	13.500	13.500		=
Bucaramanga, Frigoríficos	15.400	16.050	15.725		=	Manizales, Centro Galerías	9.000	11.000	10.000		=
Ibagué, Plaza La 21	9.000	11.000	9.750		++	Medellín, Central Mayorista de Antioquia	19.000	21.200	20.550		=
Manizales, Centro Galerías	10.000	13.000	11.333		=	Medellín, Plaza Minorista "José María Villa"	17.750	19.200	18.588		+
Montería, Mercado del Sur	12.000	13.000	12.500		=	Montería, Mercado del Sur	12.000	13.000	12.750		=
Pereira, La 41	12.000	12.000	12.000		=	Palmira (Valle del Cauca)	9.800	10.000	9.950		-
						Pasto, El Potrerillo	12.000	13.000	12.500		=
<b>Carne de res, costilla</b>						Pereira, La 41	12.000	12.000	12.000		=
Barranquilla, Barranquillita	8.700	9.000	8.825		=	Popayán, Plaza de mercado del barrio Bolívar	8.400	8.400	8.400		-
Bogotá, D.C., Frigorífico Ble Ltda.	11.500	12.600	12.000		-	Tuluá (Valle del Cauca)	9.000	11.000	10.333		=
Bogotá, D.C., Frigorífico Guadalupe	12.000	12.500	12.317		+						
Bogotá, D.C., Paloquemao	12.000	13.000	12.333		-	<b>Carne de res, lomo de brazo</b>					
Bucaramanga, Frigoríficos	20.300	21.500	20.900		=	Bogotá, D.C., Paloquemao	14.000	15.000	14.333		+
Buenaventura (Valle del Cauca)	11.000	11.000	11.000		=	Cúcuta, Cenabastos	12.500	14.000	13.167		-
Cali, Santa Helena	7.200	8.000	7.675		-	Cúcuta, La Nueva Sexta	13.500	15.000	14.167		+
Cartagena, Bazurto	9.500	12.000	10.750		=	Montería, Mercado del Sur	15.000	15.000	15.000		=
Cúcuta, Cenabastos	10.000	11.000	10.333		-	Pasto, El Potrerillo	14.000	16.000	15.250		-
Cúcuta, La Nueva Sexta	10.000	11.000	10.667		=	Pereira, La 41	15.000	16.000	15.333		=
Ibagué, Plaza La 21	8.200	9.000	8.800		+	Popayán, Plaza de mercado del barrio Bolívar	16.200	16.400	16.267		-
Malambo (Atlántico), Carnes y carnes	8.800	8.800	8.800		=	Sincelejo, Nuevo Mercado	12.000	12.000	12.000		=
Manizales, Centro Galerías	8.000	10.000	8.667		=	Valledupar, Mercado Nuevo	18.000	19.000	18.333		=
Medellín, Central Mayorista de Antioquia	13.400	13.800	13.550		+						
Medellín, Plaza Minorista "José María Villa"	9.400	9.800	9.550		+	<b>Carne de res, lomo fino</b>					
Montería, Mercado del Sur	7.000	7.200	7.050		=	Barranquilla, Barranquillita	20.000	22.000	20.500		=
Pasto, El Potrerillo	12.000	14.000	12.750		+	Barranquilla, Granabastos	20.000	22.000	20.750		=
Pereira, La 41	6.000	7.000	6.333		=	Bogotá, D.C., Frigorífico Ble Ltda.	21.000	23.200	22.200		+
Popayán, Plaza de mercado del barrio Bolívar	8.200	8.200	8.200		-	Bogotá, D.C., Frigorífico Guadalupe	23.800	24.000	23.900		+
Valledupar, Mercado Nuevo	11.000	11.000	11.000		=	Bogotá, D.C., Paloquemao	22.000	23.000	22.333		+
Villavicencio, CAV	9.000	10.000	9.500		=	Bucaramanga, Frigoríficos	42.500	44.300	43.400		=
Yopal (Casanare)	9.000	9.000	9.000		=	Buenaventura (Valle del Cauca)	22.000	22.400	22.267		=
						Cartagena, Bazurto	27.000	27.000	27.000		=
<b>Carne de res en canal</b>						Cúcuta, Cenabastos	18.000	19.000	18.667		=
Arauca (Arauca)	10.000	11.000	10.333		=	Cúcuta, La Nueva Sexta	18.000	20.000	18.667		+
Ibagué, Plaza La 21	8.880	9.200	9.000		+	Ibagué, Plaza La 21	18.000	19.900	18.725		+
Malambo (Atlántico), Carnes y carnes	8.900	8.900	8.900		=	Malambo (Atlántico), Carnes y carnes	26.000	26.000	26.000		=
Popayán, Plaza de mercado del barrio Bolívar	8.500	8.600	8.533		-	Manizales, Centro Galerías	16.500	18.000	17.500		=



**Cuadro 8.** Mercados mayoristas. Precios de venta de carnes (continuación)  
2020 (23 al 29 de mayo)

Productos y mercados	Pesos por kilogramo				Tendencia	Productos y mercados	Pesos por kilogramo				Tendencia
	Mínimo	Máximo	Medio				Mínimo	Máximo	Medio		
<b>Carne de res, paletero (continuación)</b>						<b>Carne de res, punta de anca (continuación)</b>					
Malambo (Atlántico), Carnes y carnes	11.800	11.800	11.800	=		Palmira (Valle del Cauca)	19.500	21.000	20.000	-	
Manizales, Centro Galerías	12.000	15.000	13.333	=		Pasto, El Potrerillo	15.000	16.000	15.500	-	
Medellín, Central Mayorista de Antioquia	20.000	21.200	20.600	=		Pereira, La 41	20.000	20.000	20.000	=	
Montería, Mercado del Sur	14.000	15.000	14.600	=		Popayán, Plaza de mercado del barrio Bolívar	20.000	21.000	20.333	=	
Pereira, La 41	15.000	16.000	15.333	=		Sincelejo, Nuevo Mercado	16.000	16.000	16.000	=	
Sincelejo, Nuevo Mercado	14.000	14.000	14.000	=		Tuluá (Valle del Cauca)	20.000	23.000	21.667	=	
Valledupar, Mercado Nuevo	16.000	16.000	16.000	=		Valledupar, Mercado Nuevo	22.000	23.000	22.667	=	
						Villavicencio, CAV	14.000	14.500	14.250	=	
						Yopal (Casanare)	14.000	14.000	14.000	=	
<b>Carne de res, pecho</b>						<b>Carne de res, sobrebarriga</b>					
Bogotá, D.C., Frigorífico Ble Ltda.	12.000	13.000	12.483	+		Barranquilla, Barranquillita	14.700	15.000	14.825	=	
Bogotá, D.C., Frigorífico Guadalupe	13.000	14.000	13.200	+		Barranquilla, Granabastos	12.000	13.000	12.575	=	
Bogotá, D.C., Paloquemao	14.000	14.000	14.000	=		Bogotá, D.C., Frigorífico Ble Ltda.	12.400	13.000	12.817	+	
Bucaramanga, Frigoríficos	15.700	16.350	16.025	=		Bogotá, D.C., Frigorífico Guadalupe	13.000	14.000	13.333	+	
Buenaventura (Valle del Cauca)	14.000	14.400	14.267	=		Bogotá, D.C., Paloquemao	14.000	15.000	14.333	=	
Cali, Santa Helena	15.000	15.500	15.225	=		Bucaramanga, Frigoríficos	18.000	18.450	18.225	=	
Cúcuta, Cenabastos	13.000	14.000	13.500	-		Buenaventura (Valle del Cauca)	14.000	14.400	14.267	+	
Cúcuta, La Nueva Sexta	13.500	14.000	13.833	+		Cali, Santa Helena	15.000	16.500	15.775	+	
Ibagué, Plaza La 21	12.000	13.800	12.950	+		Cartagena, Bazurto	13.000	14.000	13.700	+	
Manizales, Centro Galerías	11.000	13.000	11.667	=		Cúcuta, Cenabastos	13.500	14.000	13.833	-	
Medellín, Central Mayorista de Antioquia	15.600	16.200	15.875	=		Cúcuta, La Nueva Sexta	14.000	15.000	14.333	-	
Medellín, Plaza Minorista "José María Villa"	14.500	15.500	15.125	+		Florencia (Caquetá)	13.000	13.000	13.000	=	
Montería, Mercado del Sur	12.000	13.000	12.500	=		Ibagué, Plaza La 21	11.000	12.900	11.975	-	
Palmira (Valle del Cauca)	14.000	15.000	14.500	=		Malambo (Atlántico), Carnes y carnes	15.000	15.000	15.000	=	
Pasto, El Potrerillo	12.000	14.000	13.000	-		Manizales, Centro Galerías	12.500	13.000	12.833	=	
Pereira, La 41	13.000	14.000	13.667	=		Medellín, Central Mayorista de Antioquia	15.000	15.900	15.600	=	
Popayán, Plaza de mercado del barrio Bolívar	13.400	13.600	13.467	=		Medellín, Plaza Minorista "José María Villa"	15.500	17.000	16.125	-	
Tuluá (Valle del Cauca)	13.000	14.200	13.533	=		Montería, Mercado del Sur	12.000	12.000	12.000	=	
Valledupar, Mercado Nuevo	16.000	16.000	16.000	=		Neiva, Surabastos	10.000	10.000	10.000	=	
						Palmira (Valle del Cauca)	14.000	16.000	14.875	+	
						Pasto, El Potrerillo	12.000	14.000	12.750	-	
						Pereira, La 41	15.000	16.000	15.333	=	
						Popayán, Plaza de mercado del barrio Bolívar	13.000	14.000	13.333	-	
						Sincelejo, Nuevo Mercado	12.000	12.000	12.000	=	
						Tuluá (Valle del Cauca)	15.000	16.000	15.333	=	
						Valledupar, Mercado Nuevo	16.000	16.000	16.000	=	
						Villavicencio, CAV	11.000	12.000	11.500	=	
						Yopal (Casanare)	12.000	12.000	12.000	=	
<b>Carne de res, punta de anca</b>						<b>Menudencias de pollo</b>					
Barranquilla, Barranquillita	17.800	18.000	17.850	=		Armenia, Mercar	3.000	3.200	3.133	=	
Barranquilla, Granabastos	17.500	18.000	17.750	=		Florencia (Caquetá)	2.000	2.000	2.000	=	
Bogotá, D.C., Frigorífico Ble Ltda.	17.000	18.700	17.800	=		Ibagué, Plaza La 21	1.000	1.200	1.133	=	
Bogotá, D.C., Frigorífico Guadalupe	18.500	19.500	19.000	+		Montería, Mercado del Sur	2.100	2.300	2.200	+++	
Bogotá, D.C., Paloquemao	18.000	19.000	18.333	+		Neiva, Surabastos	1.600	2.000	1.867	+	
Bucaramanga, Frigoríficos	31.000	32.000	31.500	=							
Buenaventura (Valle del Cauca)	18.400	19.000	18.600	+							
Cali, Santa Helena	20.000	21.000	20.625	-							
Cartagena, Bazurto	17.000	19.500	18.250	+							
Cúcuta, Cenabastos	16.000	18.000	17.333	-							
Cúcuta, La Nueva Sexta	16.000	18.000	17.000	-							
Ibagué, Plaza La 21	16.700	19.900	17.650	+							
Malambo (Atlántico), Carnes y carnes	24.000	24.000	24.000	=							
Manizales, Centro Galerías	16.500	18.000	17.167	=							
Medellín, Central Mayorista de Antioquia	32.000	32.600	32.200	+							
Medellín, Plaza Minorista "José María Villa"	32.000	36.000	34.250	=							
Montería, Mercado del Sur	17.000	18.000	17.250	=							

# BOLETÍN SEMANAL PRECIOS MAYORISTAS

**Cuadro 8.** Mercados mayoristas. Precios de venta de carnes (continuación)  
2020 (23 al 29 de mayo)

Productos y mercados	Pesos por kilogramo				Tendencia	Productos y mercados	Pesos por kilogramo				Tendencia
	Mínimo	Máximo	Medio				Mínimo	Máximo	Medio		
<b>Menudencias de pollo (continuación)</b>						<b>Pechuga de pollo (continuación)</b>					
Pasto, El Potrerillo	1.200	1.400	1.250		++	Tuluá (Valle del Cauca)	8.000	10.000	9.200		=
Popayán, Plaza de mercado del barrio Bolívar	1.600	1.600	1.600		=	Valledupar, Mercado Nuevo	5.200	6.000	5.600		=
Villavicencio, CAV	1.400	1.400	1.400		=	Villavicencio, CAV	7.000	7.400	7.200		+
<b>Muslos de pollo con rabadilla</b>						<b>Pierna pernil con rabadilla</b>					
Medellín, Plaza Minorista "José María Villa"	5.000	5.250	5.063		=	Arauca (Arauca)	4.300	4.500	4.433		=
<b>Muslos de pollo sin rabadilla</b>						<b>Pierna pernil sin rabadilla</b>					
Arauca (Arauca)	5.300	5.500	5.400		+	Armenia, Mercar	5.400	5.600	5.533		=
Bogotá, D.C., Corabastos	5.400	5.600	5.533		+	Barranquilla, Barranquillita	3.800	4.000	3.925		=
Bogotá, D.C., Frigorífico Ble Ltda.	7.000	8.000	7.533		+	Barranquilla, Granabastos	3.500	3.600	3.550		=
Bogotá, D.C., Frigorífico Guadalupe	6.800	7.500	7.117		-	Bogotá, D.C., Frigorífico Ble Ltda.	6.800	7.100	6.983		++
Bogotá, D.C., Paloquemao	7.000	8.000	7.400		+	Bogotá, D.C., Frigorífico Guadalupe	6.000	6.200	6.033		+
Bogotá, D.C., Plaza Las Flores	5.300	5.500	5.400		-	Bogotá, D.C., Paloquemao	6.000	6.400	6.133		-
Bucaramanga, Frigoríficos	7.100	8.600	7.900		+	Bogotá, D.C., Plaza Las Flores	5.200	5.400	5.233		+
Medellín, Central Mayorista de Antioquia	8.800	9.200	8.950		=	Bucaramanga, Frigoríficos	4.800	5.750	5.275		=
Villavicencio, CAV	6.800	7.000	6.950		+	Buenaventura (Valle del Cauca)	5.000	5.200	5.133		+
<b>Pechuga de pollo</b>						<b>Piernas de pollo</b>					
Arauca (Arauca)	5.300	5.500	5.433		=	Armenia, Mercar	6.200	6.400	6.333		=
Armenia, Mercar	8.600	8.800	8.667		=	Bogotá, D.C., Corabastos	6.400	6.800	6.600		+
Barranquilla, Barranquillita	5.500	5.700	5.575		=	Bogotá, D.C., Frigorífico Ble Ltda.	7.500	9.500	8.583		+
Barranquilla, Granabastos	6.200	6.300	6.250		=	Bogotá, D.C., Frigorífico Guadalupe	7.000	7.700	7.383		+
Bogotá, D.C., Corabastos	6.600	6.800	6.733		+	Bogotá, D.C., Paloquemao	8.000	8.000	8.000		+
Bogotá, D.C., Frigorífico Ble Ltda.	8.000	9.000	8.650		+	Bogotá, D.C., Plaza Las Flores	6.000	6.400	6.167		-
Bogotá, D.C., Frigorífico Guadalupe	6.800	7.200	6.967		+	Bucaramanga, Frigoríficos	5.900	7.750	6.825		=
Bogotá, D.C., Paloquemao	9.000	9.000	9.000		+	<b>Piernas de pollo</b>					
Bogotá, D.C., Plaza Las Flores	7.000	7.200	7.067		+	Armenia, Mercar	6.200	6.400	6.333		=
Bucaramanga, Frigoríficos	8.400	9.950	9.183		+	Bogotá, D.C., Corabastos	6.400	6.800	6.600		+
Buenaventura (Valle del Cauca)	7.500	8.000	7.667		+	Bogotá, D.C., Frigorífico Ble Ltda.	7.500	9.500	8.583		+
Cali, Galería Alameda	7.600	7.800	7.700		+	Bogotá, D.C., Frigorífico Guadalupe	7.000	7.700	7.383		+
Cali, Santa Helena	7.200	7.600	7.400		-	Bogotá, D.C., Paloquemao	8.000	8.000	8.000		+
Cartagena, Bazurto	6.300	6.900	6.600		+	Bogotá, D.C., Plaza Las Flores	5.800	6.200	6.000		+
Cúcuta, Cenabastos	7.300	7.600	7.467		-	<b>Piernas de pollo</b>					
Florencia (Cauquetá)	9.600	9.600	9.600		=	Armenia, Mercar	6.200	6.400	6.333		=
Ibagué, Plaza La 21	7.000	8.000	7.350		-	Bogotá, D.C., Corabastos	6.400	6.800	6.600		+
Manizales, Centro Galerías	7.800	8.400	8.175		=	Bogotá, D.C., Frigorífico Ble Ltda.	7.500	9.500	8.583		+
Medellín, Central Mayorista de Antioquia	11.000	11.300	11.125		=	Bogotá, D.C., Frigorífico Guadalupe	7.000	7.700	7.383		+
Medellín, Plaza Minorista "José María Villa"	5.800	6.500	6.075		+	Bogotá, D.C., Paloquemao	8.000	8.000	8.000		+
Montería, Mercado del Sur	6.600	6.800	6.700		+	Bogotá, D.C., Plaza Las Flores	5.800	6.200	6.000		+
Neiva, Surabastos	6.800	7.000	6.900		-	<b>Piernas de pollo</b>					
Palmira (Valle del Cauca)	8.800	9.000	8.850		-	Armenia, Mercar	6.200	6.400	6.333		=
Pasto, El Potrerillo	9.000	10.000	9.500		+	Bogotá, D.C., Corabastos	6.400	6.800	6.600		+
Popayán, Plaza de mercado del barrio Bolívar	9.000	9.000	9.000		-	Bogotá, D.C., Frigorífico Ble Ltda.	7.500	9.500	8.583		+
Santa Marta (Magdalena)	7.100	7.300	7.233		=	Bogotá, D.C., Frigorífico Guadalupe	7.000	7.700	7.383		+
Sincelejo, Nuevo Mercado	7.200	7.200	7.200		=	Bogotá, D.C., Paloquemao	8.000	8.000	8.000		+
						Bogotá, D.C., Plaza Las Flores	5.800	6.200	6.000		+

**Cuadro 8.** Mercados mayoristas. Precios de venta de carnes (conclusión) 2020 (23 al 29 de mayo)

Productos y mercados	Pesos por kilogramo			
	Precios			Tenden-
	Mínimo	Máximo	Medio	cia
<b>Piernas de pollo (continuación)</b>				
Bucaramanga, Frigoríficos	7.150	8.700	7.925	=
Cali, Santa Helena	5.000	5.400	5.200	-
Cúcuta, Cenabastos	6.000	6.200	6.100	-
Manizales, Centro Galerías	5.200	6.000	5.425	=
Medellín, Central Mayorista de Antioquia	8.900	9.000	8.975	=
Medellín, Plaza Minorista "José María Villa"	4.900	5.250	5.038	+
Palmira (Valle del Cauca)	6.800	7.200	7.000	+
Popayán, Plaza de mercado del barrio Bolívar	6.000	6.200	6.133	-
Tuluá (Valle del Cauca)	7.600	8.000	7.800	=
Valledupar, Mercado Nuevo	6.000	6.200	6.100	-
Villavicencio, CAV	6.800	7.000	6.950	+
<b>Pollo entero congelado sin vísceras</b>				
Arauca (Arauca)	6.000	6.200	6.067	=
Barranquilla, Barranquillita	4.300	4.500	4.400	=
Barranquilla, Granabastos	4.000	4.000	4.000	-
Cali, Galería Alameda	5.800	6.000	5.933	+
Cali, Santa Helena	5.400	5.800	5.650	-
Cartagena, Bazurto	4.800	4.900	4.867	+
Medellín, Central Mayorista de Antioquia	7.500	7.600	7.550	+
Medellín, Plaza Minorista "José María Villa"	5.400	5.800	5.550	+

**TENDENCIAS**

---	-
Variación mayor al -20 %	Variación entre 0 % y -10 %
--	=
Variación entre -10 % y -20 %	Variación igual a 0 %

Productos y mercados	Pesos por kilogramo			
	Precios			Tenden-
	Mínimo	Máximo	Medio	cia
<b>Pollo entero congelado sin vísceras (continuación)</b>				
Montería, Mercado del Sur	4.500	4.600	4.550	-
Popayán, Plaza de mercado del barrio Bolívar	6.600	6.800	6.667	-
Santa Marta (Magdalena)	4.900	5.000	4.933	+
Valledupar, Mercado Nuevo	4.300	4.400	4.350	n.d.
<b>Pollo entero fresco sin vísceras</b>				
Armenia, Mercar	6.200	6.400	6.333	=
Bogotá, D.C., Corabastos	5.400	5.600	5.533	-
Bogotá, D.C., Frigorífico Ble Ltda.	6.400	6.800	6.533	++
Bogotá, D.C., Frigorífico Guadalupe	5.800	6.200	5.983	+
Bogotá, D.C., Paloquemao	7.000	7.500	7.167	-
Bogotá, D.C., Plaza Las Flores	5.800	6.200	6.033	+
Cúcuta, Cenabastos	5.500	5.600	5.563	-
Ibagué, Plaza La 21	6.000	6.600	6.200	+
Palmira (Valle del Cauca)	6.200	6.200	6.200	+
Pasto, El Potrerillo	5.000	6.000	5.625	+
Sincelejo, Nuevo Mercado	5.200	5.400	5.300	=
Tuluá (Valle del Cauca)	7.000	8.000	7.400	=
Villavicencio, CAV	5.400	6.000	5.700	+
<b>Rabadillas de pollo</b>				
Manizales, Centro Galerías	2.200	2.400	2.300	=

+	+++
Variación entre 0 % y 10 %	Variación mayor al 20 %
++	n. d.
Variación entre 10 % y 20 %	No determinado

# BOLETÍN SEMANAL PRECIOS MAYORISTAS

**Cuadro 9.** Mercados mayoristas. Precios de venta de pescados 2020 (23 al 29 de mayo)

Productos y mercados	Pesos por kilogramo			Tendencia
	Mínimo	Máximo	Medio	
<b>Almejas con concha</b>				
Cali, Galería Alameda	7.000	7.500	7.167	=
Cali, Santa Helena	7.000	7.600	7.200	-
Medellín, Central Mayorista de Antioquia	7.800	7.900	7.867	+
<b>Almejas sin concha</b>				
Medellín, Central Mayorista de Antioquia	19.300	19.600	19.500	+
<b>Bagre rayado en postas congelado</b>				
Armenia, Mercar	24.000	24.000	24.000	-
Bogotá, D.C., Paloquemao	20.000	22.000	21.000	-
Medellín, Central Mayorista de Antioquia	24.000	26.000	24.667	=
Tunja, Complejo de Servicios del Sur	18.000	19.000	18.750	+
Villavicencio, CAV	18.000	20.000	19.333	=
<b>Bagre rayado entero congelado</b>				
Bogotá, D.C., Plaza Las Flores	13.600	14.000	13.667	-
Cali, Galería Alameda	17.600	24.000	21.200	+
Medellín, Central Mayorista de Antioquia	22.000	22.000	22.000	=
Pereira, Mercasa	24.000	26.000	24.833	=
Popayán, Plaza de mercado del barrio Bolívar	20.000	20.000	20.000	-
<b>Bagre rayado entero fresco</b>				
Arauca (Arauca)	10.000	12.000	11.000	=
Bogotá, D.C., Paloquemao	19.000	20.000	19.333	-
Bogotá, D.C., Plaza Las Flores	14.000	14.800	14.400	-
Cúcuta, La Nueva Sexta	14.000	15.000	14.667	-
Florencia (Caquetá)	15.000	16.000	15.500	=
Ibagué, Plaza La 21	14.000	14.000	14.000	-
<b>Basa, filete congelado importado</b>				
Bogotá, D.C., Corabastos	9.500	10.000	9.750	-
Bogotá, D.C., Paloquemao	11.000	12.000	11.333	-
Bogotá, D.C., Plaza Las Flores	8.500	8.800	8.650	+
Bucaramanga, Centroabastos	6.500	6.500	6.500	=
Cali, Galería Alameda	9.000	10.500	9.833	-
Cali, Santa Helena	8.500	9.500	9.000	-
Cúcuta, La Nueva Sexta	7.500	8.000	7.750	=
Medellín, Central Mayorista de Antioquia	10.000	11.000	10.333	=
Palmira (Valle del Cauca)	10.000	11.000	10.375	=
<b>Blanquillo entero fresco</b>				
Bogotá, D.C., Plaza Las Flores	10.800	11.200	10.973	-
Valledupar, Mercado Nuevo	12.000	12.000	12.000	=
<b>Bocachico criollo fresco</b>				
Bogotá, D.C., Plaza Las Flores	14.000	14.400	14.133	-
Cúcuta, La Nueva Sexta	9.000	10.000	9.500	-
Valledupar, Mercado Nuevo	18.000	20.000	19.333	+

Productos y mercados	Pesos por kilogramo			Tendencia
	Mínimo	Máximo	Medio	
<b>Bocachico importado congelado</b>				
Armenia, Mercar	8.600	9.000	8.800	=
Barranquilla, Barranquillita	7.700	8.000	7.833	-
Bogotá, D.C., Plaza Las Flores	6.900	7.250	7.067	-
Cali, Galería Alameda	8.700	9.400	9.033	-
Cali, Santa Helena	7.400	8.000	7.733	-
Cartagena, Bazurto	8.000	8.000	8.000	=
Cúcuta, La Nueva Sexta	8.000	8.500	8.250	-
Manizales, Centro Galerías	7.500	7.500	7.500	=
Medellín, Central Mayorista de Antioquia	9.000	9.000	9.000	+
Montería, Mercado del Sur	8.000	8.200	8.075	-
Palmira (Valle del Cauca)	7.500	8.000	7.825	-
Pereira, Mercasa	6.600	7.000	6.767	-
Popayán, Plaza de mercado del barrio Bolívar	8.400	8.600	8.533	=
Santa Marta (Magdalena)	8.000	8.000	8.000	=
Sincelejo, Nuevo Mercado	7.500	7.500	7.500	=
Tuluá (Valle del Cauca)	9.000	10.000	9.500	=
Valledupar, Mercado Nuevo	8.750	8.750	8.750	+
<b>Cachama de cultivo fresca</b>				
Bogotá, D.C., Plaza Las Flores	6.400	6.800	6.467	-
Bucaramanga, Centroabastos	8.000	8.800	8.400	-
Cúcuta, La Nueva Sexta	7.500	8.500	8.000	=
Ibagué, Plaza La 21	6.400	6.800	6.667	-
Montería, Mercado del Sur	7.000	7.000	7.000	-
Neiva, Surabastos	7.000	7.200	7.100	=
Villavicencio, CAV	7.000	8.000	7.500	+
Yopal (Casanare)	7.000	7.000	7.000	=
<b>Calamar anillos</b>				
Bogotá, D.C., Corabastos	21.000	22.000	21.500	-
Bogotá, D.C., Paloquemao	26.000	28.000	26.667	+
Cali, Galería Alameda	18.000	22.000	20.533	=
Cali, Santa Helena	18.000	23.800	21.267	-
Medellín, Central Mayorista de Antioquia	25.000	26.000	25.667	=
Tuluá (Valle del Cauca)	18.000	20.000	19.000	++
<b>Calamar blanco entero</b>				
Bogotá, D.C., Corabastos	12.000	13.000	12.500	-
Bogotá, D.C., Paloquemao	13.000	14.000	13.333	+
Cali, Galería Alameda	12.500	14.000	13.333	=
Cali, Santa Helena	13.300	14.500	13.767	+
Palmira (Valle del Cauca)	12.000	13.000	12.500	-
Tuluá (Valle del Cauca)	12.000	14.000	13.000	-
<b>Calamar morado entero</b>				
Tuluá (Valle del Cauca)	17.000	18.000	17.500	=
<b>Camarón tigre precocido seco</b>				
Bogotá, D.C., Paloquemao	32.000	34.000	33.333	+
Cali, Galería Alameda	28.000	32.000	30.000	-

**Cuadro 9.** Mercados mayoristas. Precios de venta de pescados (continuación)  
2020 (23 al 29 de mayo)

Productos y mercados	Pesos por kilogramo				Tendencia	Productos y mercados	Pesos por kilogramo				Tendencia
	Mínimo	Máximo	Medio				Mínimo	Máximo	Medio		
<b>Camarón tigre precocido seco (continuación)</b>						<b>Mojarra lora entera fresca</b>					
Cali, Santa Helena	27.600	30.000	28.533	=		Barranquilla, Barranquillita	7.000	7.500	7.250	-	
Medellín, Central Mayorista de Antioquia	34.000	35.000	34.333	-		Montería, Mercado del Sur	7.200	7.400	7.275	-	
Popayán, Plaza de mercado del barrio Bolívar	32.000	32.000	32.000	+		Sincedejo, Nuevo Mercado	7.000	7.000	7.000	=	
Tuluá (Valle del Cauca)	30.000	30.000	30.000	=		Valledupar, Mercado Nuevo	8.000	8.500	8.167	-	
<b>Camarón tití precocido seco</b>						<b>Nicuro fresco</b>					
Armenia, Mercar	30.000	32.000	31.000	+		Bogotá, D.C., Plaza Las Flores	6.800	7.200	6.933	+	
Bogotá, D.C., Corabastos	27.000	28.000	27.333	-		Tunja, Complejo de Servicios del Sur	10.000	10.000	10.000	+	
Bogotá, D.C., Paloquemao	28.000	30.000	29.000	+		<b>Palmitos de mar</b>					
Pereira, Mercasa	15.500	16.900	16.133	=		Bogotá, D.C., Corabastos	10.000	11.000	10.500	+	
Popayán, Plaza de mercado del barrio Bolívar	16.000	16.000	16.000	=		Bogotá, D.C., Paloquemao	12.000	12.000	12.000	-	
Santa Marta (Magdalena)	20.000	21.000	20.333	n.d.		Medellín, Central Mayorista de Antioquia	12.000	12.400	12.267	+	
<b>Cazuela de mariscos (paquete)</b>						<b>Pargo rojo entero congelado</b>					
Bogotá, D.C., Corabastos	10.000	11.000	10.667	-		Bogotá, D.C., Corabastos	28.000	29.000	28.500	-	
Bogotá, D.C., Paloquemao	15.000	16.000	15.333	+		Cali, Galería Alameda	19.000	22.000	20.333	-	
Medellín, Central Mayorista de Antioquia	26.000	30.000	28.667	=		Cali, Santa Helena	17.000	18.000	17.667	+	
<b>Corvina, filete congelado nacional</b>						Medellín, Central Mayorista de Antioquia	26.000	28.000	27.333	=	
Buenaventura (Valle del Cauca)	30.000	34.000	32.000	-		Palmira (Valle del Cauca)	18.000	20.000	19.125	+	
Cali, Galería Alameda	35.000	39.000	37.333	-		Tuluá (Valle del Cauca)	22.000	22.000	22.000	=	
Cali, Santa Helena	32.000	37.000	34.667	-		<b>Pargo rojo platero</b>					
<b>Langostino U12</b>						Buenaventura (Valle del Cauca)	22.000	22.000	22.000	+	
Bogotá, D.C., Paloquemao	70.000	76.000	72.000	+		Popayán, Plaza de mercado del barrio Bolívar	16.000	17.000	16.667	+	
Cali, Galería Alameda	67.000	71.000	69.333	+		<b>Pescado cabezas</b>					
Medellín, Central Mayorista de Antioquia	88.000	92.000	89.333	-		Armenia, Mercar	4.600	4.800	4.700	=	
<b>Langostino 16-20</b>						Bogotá, D.C., Paloquemao	6.000	7.000	6.667	-	
Bogotá, D.C., Corabastos	64.000	68.000	66.000	-		Cali, Galería Alameda	5.000	6.000	5.500	=	
Buenaventura (Valle del Cauca)	40.000	40.000	40.000	=		Cali, Santa Helena	5.000	6.000	5.500	=	
Cali, Santa Helena	51.000	55.000	53.000	-		Palmira (Valle del Cauca)	6.000	7.000	6.500	=	
Medellín, Central Mayorista de Antioquia	62.000	62.000	62.000	-		Pereira, Mercasa	3.000	3.000	3.000	=	
<b>Merluza, filete importado</b>						Popayán, Plaza de mercado del barrio Bolívar	4.600	4.600	4.600	=	
Medellín, Central Mayorista de Antioquia	14.000	16.000	14.667	=		<b>Róbalo, filete congelado</b>					
Palmira (Valle del Cauca)	13.000	13.500	13.333	-		Medellín, Central Mayorista de Antioquia	36.000	36.000	36.000	=	
<b>Merluza, filete nacional</b>						<b>Salmón, filete congelado</b>					
Bogotá, D.C., Corabastos	34.000	36.000	34.500	-		Armenia, Mercar	38.000	40.000	39.000	=	
Bogotá, D.C., Paloquemao	34.000	35.000	34.667	+		Bogotá, D.C., Corabastos	36.000	37.000	36.500	+	
Cali, Galería Alameda	32.000	36.000	34.333	+		Bogotá, D.C., Paloquemao	36.000	38.000	36.667	=	
Cali, Santa Helena	33.000	35.000	34.000	=		Cali, Galería Alameda	36.000	38.000	37.333	-	
<b>Mojarra lora entera congelada</b>						Cali, Santa Helena	34.500	37.000	35.500	-	
Armenia, Mercar	11.600	12.000	11.800	=		Medellín, Central Mayorista de Antioquia	36.000	38.000	37.000	+	
Barranquilla, Barranquillita	9.000	9.500	9.167	=		Palmira (Valle del Cauca)	35.000	37.000	36.000	-	
Cartagena, Bazurto	7.500	7.500	7.500	=		Popayán, Plaza de mercado del barrio Bolívar	35.000	36.000	35.333	+	

# BOLETÍN SEMANAL PRECIOS MAYORISTAS

**Cuadro 9.** Mercados mayoristas. Precios de venta de pescados (conclusión)  
2020 (23 al 29 de mayo)

Productos y mercados	Pesos por kilogramo				Tendencia	Productos y mercados	Pesos por kilogramo				Tendencia
	Mínimo	Máximo	Medio				Mínimo	Máximo	Medio		
<b>Sierra entera congelada</b>						<b>Tilapia roja entera fresca</b>					
Armenia, Mercar	15.600	16.000	15.800	=		Barranquilla, Barranquillita	8.500	9.000	8.875	=	
Bogotá, D.C., Corabastos	14.000	15.000	14.500	+		Bogotá, D.C., Paloquemao	8.000	9.000	8.667	-	
Bogotá, D.C., Paloquemao	14.000	15.000	14.667	-		Bogotá, D.C., Plaza Las Flores	7.200	7.600	7.333	-	
Bogotá, D.C., Plaza Las Flores	13.500	14.000	13.800	-		Bucaramanga, Centroabastos	8.800	8.800	8.800	=	
Buenaventura (Valle del Cauca)	12.000	12.000	12.000	=		Cúcuta, La Nueva Sexta	8.000	8.000	8.000	=	
Cali, Galería Alameda	14.000	17.000	16.000	-		Florencia (Caquetá)	8.500	9.000	8.750	=	
Cali, Santa Helena	13.500	15.000	14.333	+		Ibagué, Plaza La 21	7.600	7.600	7.600	-	
Medellín, Central Mayorista de Antioquia	15.000	15.000	15.000	=		Montería, Mercado del Sur	8.000	8.000	8.000	=	
Palmira (Valle del Cauca)	13.000	14.000	13.625	-		Neiva, Surabastos	8.000	8.000	8.000	+	
Pereira, Mercasa	15.000	16.100	15.367	=		Tunja, Complejo de Servicios del Sur	10.000	11.000	10.500	=	
Santa Marta (Magdalena)	14.000	15.000	14.500	+		Valledupar, Mercado Nuevo	9.000	9.500	9.167	-	
<b>Tilapia, filete congelado</b>						Villavicencio, CAV	8.500	9.000	8.875	+	
Bogotá, D.C., Corabastos	13.500	14.500	14.000	-		Yopal (Casanare)	8.000	8.000	8.000	=	
Cali, Galería Alameda	13.000	15.000	14.000	-		<b>Toyo blanco, filete congelado</b>					
Cali, Santa Helena	13.000	14.000	13.500	=		Bogotá, D.C., Corabastos	15.000	16.000	15.500	+	
Medellín, Central Mayorista de Antioquia	13.000	15.000	13.667	=		Bogotá, D.C., Paloquemao	16.000	17.000	16.667	+	
Palmira (Valle del Cauca)	14.000	14.000	14.000	+		Cali, Santa Helena	12.500	13.500	13.000	=	
Popayán, Plaza de mercado del barrio Bolívar	12.800	13.000	12.933	+		Palmira (Valle del Cauca)	13.000	14.000	13.667	+	
Tuluá (Valle del Cauca)	14.000	14.800	14.400	=		Popayán, Plaza de mercado del barrio Bolívar	12.600	12.600	12.600	+	
<b>Tilapia, lomitos</b>						Tuluá (Valle del Cauca)	15.000	16.000	15.500	=	
Medellín, Central Mayorista de Antioquia	8.000	8.000	8.000	=		<b>Trucha en corte mariposa</b>					
<b>Tilapia roja entera congelada</b>						Armenia, Mercar	15.000	15.200	15.100	=	
Barranquilla, Barranquillita	10.000	12.000	11.000	=		Bogotá, D.C., Corabastos	13.000	14.000	13.625	-	
Cali, Galería Alameda	10.500	12.500	11.333	-		Bogotá, D.C., Paloquemao	14.000	15.000	14.667	-	
Cali, Santa Helena	10.800	11.500	11.100	=		Bogotá, D.C., Plaza Las Flores	12.500	13.000	12.850	-	
Cartagena, Bazurto	8.500	9.000	8.750	=		Cali, Galería Alameda	15.500	17.500	16.333	-	
Medellín, Central Mayorista de Antioquia	11.200	11.500	11.400	-		Cali, Santa Helena	15.600	16.500	16.033	=	
Palmira (Valle del Cauca)	10.500	11.000	10.750	+		Manizales, Centro Galerías	15.000	15.500	15.167	=	
Pasto, El Potrerillo	10.000	12.000	11.000	+		Medellín, Central Mayorista de Antioquia	16.000	17.000	16.333	=	
Pereira, Mercasa	9.400	10.500	9.967	=		Palmira (Valle del Cauca)	15.000	15.500	15.375	-	
Popayán, Plaza de mercado del barrio Bolívar	10.400	10.600	10.533	+		Pereira, Mercasa	15.000	16.000	15.500	=	
Tuluá (Valle del Cauca)	11.000	12.000	11.500	=		Popayán, Plaza de mercado del barrio Bolívar	15.000	15.400	15.133	+	
<b>TENDENCIAS</b>						<b>Trucha entera fresca</b>					
---						Pasto, El Potrerillo	12.000	12.000	12.000	+	
-											
Variación mayor al -20 %											
--											
Variación entre -10 % y -20 %											
=											
Variación igual a 0 %											
+											
Variación entre 0 % y 10 %											
++											
Variación entre 10 % y 20 %											
+++											
Variación mayor al 20 %											
n. d.											
No determinado											

**Cuadro 10.** Mercados mayoristas. Precios de venta de productos procesados 2020 (23 al 29 de mayo)

Productos y mercados	Pesos por kilogramo				Tendencia	Productos y mercados	Pesos por kilogramo				Tendencia
	Mínimo	Máximo	Medio				Mínimo	Máximo	Medio		
<b>Aceite girasol</b>						<b>Arveja enlatada (continuación)</b>					
Barranquilla, Barranquillita	9.608	9.833	9.721	-		Pereira, Mercasa	7.236	7.350	7.293	=	
Barranquilla, Granabastos	9.583	9.833	9.725	=		Santa Marta (Magdalena)	6.411	6.452	6.442	n.d.	
Cartagena, Bazurto	7.500	7.778	7.593	+		Valledupar, Mercado Nuevo	8.681	9.167	8.924	=	
Medellín, Central Mayorista de Antioquia	10.583	10.833	10.750	=		<b>Avena en hojuelas</b>					
Montería, Mercado del Sur	7.500	7.778	7.648	=		Armenia, Mercar	7.250	7.646	7.465	=	
Santa Marta (Magdalena)	7.870	8.333	8.086	-		Barranquilla, Barranquillita	7.281	7.417	7.349	=	
Sincelejo, Nuevo Mercado	6.583	6.975	6.792	=		Barranquilla, Granabastos	6.875	7.500	7.156	=	
Valledupar, Mercado Nuevo	10.833	11.000	10.944	+		Bogotá, D.C., Corabastos	9.465	9.671	9.568	n.d.	
<b>Aceite vegetal mezcla</b>						Bogotá, D.C., Paloquemao	9.568	9.671	9.636	n.d.	
Armenia, Mercar	6.625	6.850	6.738	=		Bogotá, D.C., Plaza España	9.053	9.259	9.156	n.d.	
Barranquilla, Barranquillita	5.408	5.417	5.413	=		Cali, La Floresta	7.917	8.000	7.972	+	
Barranquilla, Granabastos	5.000	5.167	5.063	=		Cali, Santa Helena	8.000	8.125	8.042	+	
Bogotá, D.C., Corabastos	5.583	5.750	5.681	-		Cali, Siloé	8.000	8.229	8.115	+	
Bogotá, D.C., Paloquemao	5.917	6.167	6.028	+		Cartagena, Bazurto	7.500	7.813	7.708	+	
Bogotá, D.C., Plaza España	6.150	6.250	6.189	+		Cartago (Valle del Cauca)	7.292	7.500	7.417	=	
Bucaramanga, Centroabastos	5.491	6.407	6.011	-		Cúcuta, Cenabastos	6.833	7.083	6.931	-	
Bucaramanga, Mercados del centro	5.407	6.444	5.972	-		Neiva, Surabastos	7.407	7.819	7.562	-	
Buenaventura (Valle del Cauca)	5.475	5.800	5.665	+		Palmira (Valle del Cauca)	8.000	8.146	8.091	+	
Cali, La Floresta	6.000	6.667	6.342	-		Pamplona (Norte de Santander)	6.500	7.500	7.028	+	
Cali, Santa Helena	6.000	6.400	6.222	=		Pereira, Mercasa	7.100	8.250	7.675	=	
Cali, Siloé	6.200	6.667	6.446	+		Popayán, Plaza de mercado del barrio Bolívar	7.176	7.269	7.207	++	
Cartagena, Bazurto	5.000	5.167	5.111	-		Santa Marta (Magdalena)	6.771	7.083	6.901	=	
Cartago (Valle del Cauca)	5.250	5.750	5.528	=		Tuluá (Valle del Cauca)	6.740	7.521	7.115	=	
Cúcuta, Cenabastos	4.519	5.231	5.012	+		Valledupar, Mercado Nuevo	5.667	5.667	5.667	=	
Cúcuta, La Nueva Sexta	4.896	5.313	5.104	n.d.		Villavicencio, CAV	7.760	8.229	7.934	+	
Florencia (Caquetá)	5.083	5.083	5.083	=		<b>Avena molida</b>					
Ibagué, Plaza La 21	5.417	5.500	5.458	-		Barranquilla, Barranquillita	7.271	7.396	7.333	=	
Manizales, Centro Galerías	6.000	6.500	6.167	n.d.		Barranquilla, Granabastos	7.292	7.500	7.391	=	
Medellín, Central Mayorista de Antioquia	5.167	5.208	5.181	=		Bogotá, D.C., Corabastos	7.667	7.833	7.750	n.d.	
Medellín, Plaza Minorista "José María Villa"	5.167	5.333	5.229	-		Bogotá, D.C., Paloquemao	7.750	7.833	7.806	n.d.	
Montería, Mercado del Sur	4.375	4.667	4.527	=		Bogotá, D.C., Plaza España	7.333	7.500	7.417	n.d.	
Neiva, Surabastos	4.583	5.333	4.938	-		Cali, La Floresta	8.000	8.229	8.076	+	
Palmira (Valle del Cauca)	6.000	6.458	6.263	-		Cali, Santa Helena	7.750	8.000	7.917	=	
Pamplona (Norte de Santander)	4.815	5.000	4.907	-		Cali, Siloé	8.000	8.000	8.000	=	
Pasto, El Potrerillo	4.333	5.167	4.708	-		Neiva, Surabastos	7.407	7.613	7.459	-	
Pereira, Mercasa	5.650	5.965	5.808	=		Palmira (Valle del Cauca)	8.000	8.146	8.091	+	
Popayán, Plaza de mercado del barrio Bolívar	4.417	4.583	4.514	=		Pereira, Mercasa	7.100	8.250	7.675	=	
Santa Marta (Magdalena)	5.817	6.200	5.969	+		Popayán, Plaza de mercado del barrio Bolívar	7.292	7.361	7.334	++	
Sincelejo, Nuevo Mercado	4.185	4.491	4.292	-		Sincelejo, Nuevo Mercado	7.063	7.927	7.576	+	
Tuluá (Valle del Cauca)	5.833	7.258	6.597	=		Tuluá (Valle del Cauca)	6.667	7.521	7.090	=	
Valledupar, Mercado Nuevo	5.000	5.167	5.056	=		Valledupar, Mercado Nuevo	7.083	7.083	7.083	=	
Villavicencio, CAV	6.500	6.700	6.567	=		Villavicencio, CAV	7.760	8.229	7.934	+	
<b>Arveja enlatada</b>						<b>Azúcar morena</b>					
Medellín, Central Mayorista de Antioquia	6.925	7.040	6.990	=		Bogotá, D.C., Corabastos	2.600	2.680	2.640	+	
Medellín, Plaza Minorista "José María Villa"	8.681	9.167	8.976	+		Bogotá, D.C., Plaza España	2.680	2.748	2.716	+	

# BOLETÍN SEMANAL PRECIOS MAYORISTAS

**Cuadro 10.** Mercados mayoristas. Precios de venta de productos procesados (continuación)  
2020 (23 al 29 de mayo)

Productos y mercados	Pesos por kilogramo				Tendencia	Productos y mercados	Pesos por kilogramo				Tendencia
	Mínimo	Máximo	Medio				Mínimo	Máximo	Medio		
<b>Azúcar morena (continuación)</b>						<b>Azúcar sulfitada (continuación)</b>					
Cali, La Floresta	2.720	2.800	2.747	=		Tuluá (Valle del Cauca)	2.200	2.300	2.253	+	
Cali, Santa Helena	2.560	2.600	2.573	=		Valledupar, Mercado Nuevo	2.160	2.200	2.180	-	
Cali, Siloé	2.640	2.800	2.720	-		<b>Bocadillo veleño</b>					
Cartago (Valle del Cauca)	2.560	2.800	2.680	=		Bogotá, D.C., Corabastos	250	264	257	-	
Medellín, Central Mayorista de Antioquia	2.760	2.800	2.787	=		Bogotá, D.C., Paloquemao	272	278	276	-	
Medellín, Plaza Minorista "José María Villa"	2.800	2.960	2.885	+		Cúcuta, Cenabastos	194	211	206	-	
Pamplona (Norte de Santander)	3.000	3.000	3.000	-		Cúcuta, La Nueva Sexta	211	211	211	-	
Tuluá (Valle del Cauca)	2.508	2.684	2.573	-		Villavicencio, CAV	236	250	245	=	
Villavicencio, CAV	3.000	3.040	3.020	+		<b>Café instantáneo</b>					
<b>Azúcar refinada</b>						Barranquilla, Barranquillita	76.471	77.549	77.010	+	
Barranquilla, Barranquillita	2.740	2.760	2.750	=		Barranquilla, Granabastos	75.980	77.451	76.716	=	
Barranquilla, Granabastos	2.760	2.800	2.790	=		Bogotá, D.C., Corabastos	76.471	79.167	77.880	-	
Bucaramanga, Centroabastos	2.880	2.896	2.885	-		Bogotá, D.C., Plaza España	77.647	79.412	78.497	-	
Bucaramanga, Mercados del centro	2.800	3.040	2.907	-		Buenaventura (Valle del Cauca)	87.451	91.503	89.826	-	
Cartagena, Bazurto	2.800	2.880	2.820	+		Cali, La Floresta	92.000	96.000	94.667	-	
Cúcuta, Cenabastos	2.800	2.800	2.800	-		Cali, Santa Helena	89.412	91.503	90.370	-	
Ibagué, Plaza La 21	2.560	2.672	2.605	+		Cali, Siloé	96.000	96.000	96.000	-	
Medellín, Central Mayorista de Antioquia	2.760	2.800	2.787	=		Cartagena, Bazurto	73.529	78.431	76.225	+	
Montería, Mercado del Sur	2.168	2.200	2.187	-		Cartago (Valle del Cauca)	73.000	80.000	76.833	=	
Neiva, Surabastos	2.280	2.300	2.290	-		Cúcuta, Cenabastos	75.980	78.676	77.328	-	
Pamplona (Norte de Santander)	2.320	2.360	2.340	-		Florencia (Caquetá)	78.431	79.412	78.922	=	
Pasto, El Potrerillo	2.280	2.400	2.347	+		Medellín, Central Mayorista de Antioquia	85.621	86.601	86.166	=	
Santa Marta (Magdalena)	2.640	2.720	2.680	=		Medellín, Plaza Minorista "José María Villa"	84.967	86.601	86.029	=	
Valledupar, Mercado Nuevo	2.560	2.800	2.693	=		Neiva, Surabastos	71.765	73.529	72.598	-	
Villavicencio, CAV	2.960	3.000	2.987	-		Palmira (Valle del Cauca)	91.765	92.810	92.435	-	
<b>Azúcar sulfitada</b>						Pamplona (Norte de Santander)	70.588	73.529	71.732	+	
Armenia, Mercar	2.460	2.560	2.507	=		Popayán, Plaza de mercado del barrio Bolívar	90.196	91.503	90.850	=	
Barranquilla, Barranquillita	2.366	2.386	2.376	=		Santa Marta (Magdalena)	79.902	85.784	82.353	=	
Barranquilla, Granabastos	2.360	2.400	2.385	-		Sincelejo, Nuevo Mercado	74.510	75.980	75.355	+	
Bogotá, D.C., Corabastos	2.400	2.480	2.450	+		Tuluá (Valle del Cauca)	84.967	89.281	87.190	=	
Bogotá, D.C., Paloquemao	2.720	2.800	2.747	-		Valledupar, Mercado Nuevo	77.451	79.902	79.085	-	
Bogotá, D.C., Plaza España	2.518	2.560	2.539	-		<b>Café molido</b>					
Bucaramanga, Centroabastos	2.400	2.480	2.431	-		Armenia, Mercar	16.000	16.400	16.133	=	
Bucaramanga, Mercados del centro	2.400	2.540	2.480	-		Barranquilla, Barranquillita	16.867	16.925	16.896	=	
Buenaventura (Valle del Cauca)	2.500	2.540	2.520	-		Barranquilla, Granabastos	16.417	16.667	16.556	=	
Cali, La Floresta	2.300	2.360	2.320	-		Bogotá, D.C., Corabastos	16.333	17.000	16.583	+	
Cali, Santa Helena	2.240	2.300	2.280	-		Bogotá, D.C., Paloquemao	16.000	16.333	16.222	+	
Cali, Siloé	2.340	2.360	2.350	-		Bogotá, D.C., Plaza España	15.867	16.167	16.011	-	
Cartagena, Bazurto	2.200	2.200	2.200	=		Bucaramanga, Centroabastos	16.775	17.400	17.158	+	
Cartago (Valle del Cauca)	2.120	2.240	2.173	=		Bucaramanga, Mercados del centro	16.225	17.200	16.808	=	
Ibagué, Plaza La 21	2.300	2.400	2.345	-		Cali, La Floresta	16.320	16.400	16.373	-	
Manizales, Centro Galerías	2.500	2.600	2.575	=		Cali, Santa Helena	15.840	16.000	15.947	-	
Medellín, Central Mayorista de Antioquia	2.280	2.300	2.293	-		Cali, Siloé	16.400	16.560	16.480	=	
Palmira (Valle del Cauca)	2.258	2.300	2.272	-		Cartagena, Bazurto	16.000	17.000	16.500	+	
Popayán, Plaza de mercado del barrio Bolívar	2.380	2.400	2.393	=		Cartago (Valle del Cauca)	15.000	15.600	15.267	=	
Santa Marta (Magdalena)	2.180	2.240	2.200	-		Cúcuta, Cenabastos	16.833	16.958	16.875	+	
Sincelejo, Nuevo Mercado	2.100	2.140	2.120	-							

**Cuadro 10.** Mercados mayoristas. Precios de venta de productos procesados (continuación)  
2020 (23 al 29 de mayo)

Productos y mercados	Pesos por kilogramo				Tendencia	Productos y mercados	Pesos por kilogramo				Tendencia
	Mínimo	Máximo	Medio				Mínimo	Máximo	Medio		
<b>Café molido (continuación)</b>						<b>Chocolate dulce (continuación)</b>					
Florencia (Caquetá)	17.200	17.200	17.200		=	Valledupar, Mercado Nuevo	12.000	12.500	12.167		=
Ibagué, Plaza La 21	16.700	17.600	17.325		-	Villavicencio, CAV	10.258	11.054	10.656		-
Manizales, Centro Galerías	16.000	16.400	16.100		=	<b>Chocolate instantáneo</b>					
Medellín, Central Mayorista de Antioquia	19.875	20.000	19.958		=	Medellín, Central Mayorista de Antioquia	19.309	19.565	19.459		=
Montería, Mercado del Sur	19.000	19.600	19.300		+	<b>Color (bolsita)</b>					
Neiva, Surabastos	16.667	17.333	17.000		+	Ibagué, Plaza La 21	24.000	26.000	25.000		+
Palmira (Valle del Cauca)	16.000	16.180	16.100		+	Medellín, Central Mayorista de Antioquia	18.333	19.048	18.611		=
Popayán, Plaza de mercado del barrio Bolívar	15.840	15.880	15.853		-	Medellín, Plaza Minorista "José María Villa"	18.393	18.750	18.512		+
Santa Marta (Magdalena)	15.600	18.000	17.025		+	Neiva, Surabastos	16.000	16.500	16.288		+
Sincedejo, Nuevo Mercado	17.500	18.667	18.208		=	Pereira, Mercasa	21.625	23.750	22.688		=
Tuluá (Valle del Cauca)	15.200	16.112	15.637		+	<b>Fécula de maíz</b>					
Valledupar, Mercado Nuevo	16.500	16.500	16.500		=	Armenia, Mercar	18.981	19.753	19.342		+
Villavicencio, CAV	15.383	15.750	15.561		-	Barranquilla, Barranquillita	18.903	19.083	18.993		=
<b>Chocolate amargo</b>						Barranquilla, Granabastos	18.056	18.750	18.472		=
Armenia, Mercar	24.413	24.792	24.602		=	Bogotá, D.C., Corabastos	16.184	16.513	16.365		-
Buenaventura (Valle del Cauca)	23.536	23.800	23.668		+	Bucaramanga, Centroabastos	17.388	18.158	17.660		-
Cali, La Floresta	22.000	22.400	22.133		=	Bucaramanga, Mercados del centro	17.895	18.421	18.202		-
Cali, Santa Helena	22.000	22.000	22.000		=	Cartagena, Bazurto	17.778	18.472	18.241		-
Cali, Siloé	22.000	22.400	22.200		=	Cúcuta, Cenabastos	18.056	18.750	18.472		-
Cartago (Valle del Cauca)	21.200	22.000	21.600		=	Cúcuta, La Nueva Sexta	18.611	18.750	18.657		-
Ibagué, Plaza La 21	22.400	23.200	22.900		-	Montería, Mercado del Sur	13.556	13.889	13.722		=
Manizales, Centro Galerías	22.800	24.000	23.700		=	Neiva, Surabastos	18.092	18.421	18.257		-
Medellín, Central Mayorista de Antioquia	21.200	21.600	21.333		-	Pasto, El Potrerillo	9.868	10.526	10.197		n.d.
Medellín, Plaza Minorista "José María Villa"	22.600	22.800	22.695		+	Popayán, Plaza de mercado del barrio Bolívar	16.572	16.579	16.577		-
Palmira (Valle del Cauca)	22.000	22.400	22.200		+	Santa Marta (Magdalena)	20.278	20.278	20.278		=
Popayán, Plaza de mercado del barrio Bolívar	21.600	21.800	21.707		-	Villavicencio, CAV	17.171	18.289	17.730		=
Tuluá (Valle del Cauca)	20.800	22.248	21.283		=	<b>Fríjol enlatado</b>					
<b>Chocolate dulce</b>						Medellín, Central Mayorista de Antioquia	9.698	10.887	10.300		=
Barranquilla, Barranquillita	13.560	13.610	13.585		=	Medellín, Plaza Minorista "José María Villa"	9.483	9.698	9.582		+
Barranquilla, Granabastos	13.000	15.000	14.000		=	<b>Galletas dulces redondas con crema</b>					
Bogotá, D.C., Corabastos	10.583	10.667	10.625		-	Barranquilla, Barranquillita	10.174	12.595	11.325		=
Bogotá, D.C., Plaza España	10.517	10.667	10.589		+	Barranquilla, Granabastos	12.048	12.249	12.123		=
Bucaramanga, Centroabastos	9.600	10.200	9.853		-	Bogotá, D.C., Plaza España	11.647	11.928	11.774		+
Bucaramanga, Mercados del centro	9.800	10.056	9.952		+	Bucaramanga, Centroabastos	13.131	13.337	13.234		=
Cartagena, Bazurto	15.500	16.000	15.750		n.d.	Bucaramanga, Mercados del centro	12.655	12.821	12.731		+
Cúcuta, Cenabastos	11.333	11.333	11.333		+	Cartagena, Bazurto	11.667	11.806	11.736		-
Cúcuta, La Nueva Sexta	11.333	11.583	11.458		+	Cúcuta, Cenabastos	12.407	12.407	12.407		-
Florencia (Caquetá)	10.920	10.920	10.920		=	Cúcuta, La Nueva Sexta	12.097	12.717	12.407		-
Ibagué, Plaza La 21	9.600	10.800	10.175		-	Ibagué, Plaza La 21	11.667	12.250	11.972		+
Montería, Mercado del Sur	14.000	14.500	14.175		=	Pamplona (Norte de Santander)	11.890	12.200	11.993		-
Neiva, Surabastos	10.400	10.833	10.617		-	Pereira, Mercasa	10.667	10.833	10.750		=
Pamplona (Norte de Santander)	10.208	10.625	10.444		-						
Santa Marta (Magdalena)	10.250	10.333	10.292		=						
Sincedejo, Nuevo Mercado	13.500	15.500	14.375		=						

**Cuadro 10.** Mercados mayoristas. Precios de venta de productos procesados (continuación)  
2020 (23 al 29 de mayo)

Productos y mercados	Pesos por kilogramo				Tendencia	Productos y mercados	Pesos por kilogramo				Tendencia
	Mínimo	Máximo	Medio				Mínimo	Máximo	Medio		
<b>Galletas dulces redondas con crema (continuación)</b>						<b>Gelatina (continuación)</b>					
Santa Marta (Magdalena)	9.861	10.000	9.931	=		Cartagena, Bazurto	22.396	23.958	23.438	-	
Sincelejo, Nuevo Mercado	11.632	11.917	11.755	=		Cartago (Valle del Cauca)	20.833	22.396	21.701	=	
<b>Galletas saladas</b>						Cúcuta, Cenabastos	21.875	22.813	22.188	-	
Armenia, Mercar	11.333	11.528	11.431	=		Cúcuta, La Nueva Sexta	21.875	22.917	22.222	+	
Barranquilla, Barranquillita	7.727	7.765	7.746	=		Manizales, Centro Galerías	25.000	27.500	25.833	+	
Barranquilla, Granabastos	7.576	11.667	9.590	+		Medellín, Central Mayorista de Antioquia	20.938	21.250	21.146	=	
Bogotá, D.C., Corabastos	10.000	10.556	10.278	+		Neiva, Surabastos	22.917	25.000	23.698	-	
Bogotá, D.C., Paloquemao	10.556	11.389	10.926	+		Palmira (Valle del Cauca)	25.000	25.521	25.260	=	
Bogotá, D.C., Plaza España	10.028	10.694	10.426	-		Pamplona (Norte de Santander)	20.833	21.875	21.181	-	
Bucaramanga, Centroabastos	11.278	11.458	11.368	+		Pasto, El Potrerillo	20.833	21.875	21.181	-	
Bucaramanga, Mercados del centro	10.833	11.500	11.208	-		Pereira, Mercasa	22.656	23.125	22.891	=	
Buenaventura (Valle del Cauca)	10.028	10.347	10.227	-		Popayán, Plaza de mercado del barrio Bolívar	23.958	24.063	23.993	-	
Cali, La Floresta	11.000	11.333	11.222	=		Santa Marta (Magdalena)	23.958	25.000	24.479	=	
Cali, Santa Helena	10.833	11.111	10.972	-		Tuluá (Valle del Cauca)	20.729	21.250	21.007	=	
Cali, Siloé	11.111	11.389	11.250	=		Valledupar, Mercado Nuevo	21.875	22.917	22.396	=	
Cartagena, Bazurto	7.576	7.955	7.836	+		<b>Harina de trigo</b>					
Cartago (Valle del Cauca)	10.722	11.111	10.935	=		Armenia, Mercar	1.920	2.000	1.965	=	
Cúcuta, Cenabastos	10.208	10.417	10.278	+		Barranquilla, Barranquillita	1.551	1.560	1.556	=	
Cúcuta, La Nueva Sexta	7.576	7.955	7.828	-		Barranquilla, Granabastos	1.540	1.580	1.562	=	
Florencia (Cauquetá)	10.972	10.972	10.972	=		Bogotá, D.C., Corabastos	1.950	2.000	1.973	+	
Ibagué, Plaza La 21	9.861	10.486	10.233	+		Bogotá, D.C., Paloquemao	1.920	2.000	1.960	+	
Manizales, Centro Galerías	10.667	11.389	11.130	-		Bogotá, D.C., Plaza España	1.914	1.950	1.935	+	
Medellín, Central Mayorista de Antioquia	8.617	9.722	9.161	=		Bucaramanga, Centroabastos	2.640	2.800	2.720	-	
Medellín, Plaza Minorista "José María Villa"	10.278	10.556	10.382	+		Bucaramanga, Mercados del centro	2.560	2.760	2.653	=	
Montería, Mercado del Sur	7.860	8.144	7.978	=		Buenaventura (Valle del Cauca)	2.176	2.376	2.251	+	
Neiva, Surabastos	10.556	11.111	10.868	-		Cali, La Floresta	3.100	3.200	3.167	=	
Palmira (Valle del Cauca)	12.000	12.222	12.118	-		Cali, Santa Helena	3.040	3.200	3.147	=	
Pamplona (Norte de Santander)	10.417	11.250	10.833	=		Cali, Siloé	3.080	3.200	3.140	=	
Pasto, El Potrerillo	9.434	10.482	9.827	+		Cartagena, Bazurto	1.840	1.880	1.865	-	
Pereira, Mercasa	8.884	9.670	9.194	+		Cartago (Valle del Cauca)	2.400	2.560	2.480	=	
Popayán, Plaza de mercado del barrio Bolívar	10.569	10.778	10.681	+		Cúcuta, Cenabastos	2.100	2.250	2.167	+	
Santa Marta (Magdalena)	7.576	11.667	9.679	-		Cúcuta, La Nueva Sexta	2.100	2.150	2.117	+	
Sincelejo, Nuevo Mercado	7.386	7.765	7.585	=		Florencia (Cauquetá)	2.640	2.720	2.680	=	
Tuluá (Valle del Cauca)	10.181	11.104	10.613	=		Manizales, Centro Galerías	2.800	2.800	2.800	n.d.	
Valledupar, Mercado Nuevo	7.386	11.111	9.266	=		Medellín, Central Mayorista de Antioquia	2.880	3.040	2.987	=	
Villavicencio, CAV	8.106	8.267	8.172	-		Medellín, Plaza Minorista "José María Villa"	2.960	3.060	3.015	+	
<b>Gelatina</b>						Montería, Mercado del Sur	2.080	2.160	2.124	=	
Barranquilla, Barranquillita	23.438	24.271	23.854	=		Neiva, Surabastos	2.240	2.320	2.290	-	
Barranquilla, Granabastos	21.354	22.917	22.409	=		Palmira (Valle del Cauca)	3.200	3.340	3.275	-	
Bogotá, D.C., Corabastos	21.354	23.177	22.201	+		Pamplona (Norte de Santander)	2.100	2.300	2.200	-	
Bogotá, D.C., Plaza España	22.500	23.177	22.865	+		Pasto, El Potrerillo	2.000	2.000	2.000	n.d.	
Bucaramanga, Centroabastos	22.917	26.250	24.549	-		Pereira, Mercasa	2.888	3.052	2.950	=	
Bucaramanga, Mercados del centro	21.979	24.010	23.142	=		Popayán, Plaza de mercado del barrio Bolívar	2.160	2.240	2.197	=	
Buenaventura (Valle del Cauca)	23.099	23.229	23.168	+		Santa Marta (Magdalena)	1.760	1.840	1.820	=	
Cali, La Floresta	25.000	26.042	25.347	=		Sincelejo, Nuevo Mercado	1.700	1.750	1.718	=	
Cali, Santa Helena	25.000	25.000	25.000	+		Tuluá (Valle del Cauca)	2.240	2.440	2.333	=	
Cali, Siloé	25.000	25.000	25.000	=		Valledupar, Mercado Nuevo	2.250	2.250	2.250	=	
						Villavicencio, CAV	2.280	2.320	2.293	=	

**Cuadro 10.** Mercados mayoristas. Precios de venta de productos procesados (continuación)  
2020 (23 al 29 de mayo)

Productos y mercados	Pesos por kilogramo				Tendencia	Productos y mercados	Pesos por kilogramo				Tendencia
	Mínimo	Máximo	Medio				Mínimo	Máximo	Medio		
<b>Harina precocida de maíz</b>						<b>Jugo instantáneo (sobre)(continuación)</b>					
Arauca (Arauca)	5.000	5.167	5.083	=		Cali, Santa Helena	24.167	25.000	24.444	-	
Armenia, Mercar	2.708	3.167	2.908	=		Cali, Siloé	25.000	25.000	25.000	=	
Barranquilla, Barranquillita	2.600	2.613	2.606	=		Cartagena, Bazurto	23.611	25.000	24.028	+	
Barranquilla, Granabastos	2.333	2.500	2.438	=		Cartago (Valle del Cauca)	25.000	26.389	25.463	=	
Bogotá, D.C., Corabastos	3.583	3.833	3.708	-		Ibagué, Plaza La 21	23.556	24.444	23.979	+	
Bogotá, D.C., Paloquemao	3.333	3.667	3.500	-		Medellín, Central Mayorista de Antioquia	24.444	25.000	24.630	=	
Bogotá, D.C., Plaza España	3.167	3.492	3.303	+		Medellín, Plaza Minorista "José María Villa"	23.611	25.000	24.514	+	
Bucaramanga, Centroabastos	2.933	3.000	2.958	-		Montería, Mercado del Sur	23.611	24.444	23.889	=	
Bucaramanga, Mercados del centro	3.000	3.083	3.028	=		Palmira (Valle del Cauca)	23.889	24.444	24.167	+	
Buenaventura (Valle del Cauca)	3.008	3.336	3.197	-		Pasto, El Potrerillo	22.222	25.000	24.074	=	
Cali, La Floresta	3.167	3.333	3.278	-		Popayán, Plaza de mercado del barrio Bolívar	23.611	23.889	23.796	=	
Cali, Santa Helena	3.360	3.440	3.400	+		Santa Marta (Magdalena)	24.722	25.000	24.861	=	
Cali, Siloé	3.000	3.167	3.083	-		Sincelejo, Nuevo Mercado	23.714	23.889	23.810	-	
Cartagena, Bazurto	3.417	3.500	3.479	+		Tuluá (Valle del Cauca)	23.889	24.583	24.120	=	
Cartago (Valle del Cauca)	3.040	3.400	3.233	=		Valledupar, Mercado Nuevo	23.611	25.000	24.074	=	
Cúcuta, Cenabastos	2.750	2.900	2.800	-		Villavicencio, CAV	24.167	24.722	24.352	=	
Cúcuta, La Nueva Sexta	2.700	2.800	2.750	-							
Ibagué, Plaza La 21	2.667	2.875	2.753	+		<b>Lomitos de atún en lata</b>					
Manizales, Centro Galerías	3.500	3.600	3.567	+		Armenia, Mercar	32.843	33.150	32.945	=	
Montería, Mercado del Sur	3.233	3.500	3.381	=		Barranquilla, Barranquillita	18.254	18.321	18.287	=	
Palmira (Valle del Cauca)	3.800	3.933	3.873	-		Barranquilla, Granabastos	26.042	26.693	26.432	=	
Pamplona (Norte de Santander)	2.750	2.850	2.783	-		Bogotá, D.C., Corabastos	23.284	23.897	23.560	+	
Pasto, El Potrerillo	2.800	3.200	3.000	+		Bogotá, D.C., Plaza España	23.897	24.657	24.273	+	
Pereira, Mercasa	3.175	3.370	3.273	=		Bucaramanga, Centroabastos	25.490	28.125	26.654	-	
Popayán, Plaza de mercado del barrio Bolívar	2.400	2.480	2.427	=		Bucaramanga, Mercados del centro	26.838	29.510	27.770	=	
Santa Marta (Magdalena)	2.500	2.667	2.625	=		Buenaventura (Valle del Cauca)	37.311	37.435	37.372	+	
Sincelejo, Nuevo Mercado	3.417	3.483	3.444	-		Cali, La Floresta	19.363	19.608	19.444	+	
Tuluá (Valle del Cauca)	3.104	3.384	3.211	=		Cali, Santa Helena	22.059	22.304	22.141	=	
Valledupar, Mercado Nuevo	2.667	2.750	2.722	=		Cali, Siloé	18.137	18.627	18.382	+	
Villavicencio, CAV	2.875	2.917	2.893	n.d.		Cartago (Valle del Cauca)	21.765	22.917	22.247	=	
						Cúcuta, Cenabastos	25.123	26.961	25.940	-	
						Cúcuta, La Nueva Sexta	24.755	25.490	25.123	-	
						Medellín, Central Mayorista de Antioquia	26.961	27.574	27.165	=	
						Medellín, Plaza Minorista "José María Villa"	26.961	27.574	27.114	+	
						Neiva, Surabastos	25.735	26.593	26.317	-	
						Palmira (Valle del Cauca)	26.471	26.936	26.691	+	
						Pamplona (Norte de Santander)	24.510	24.510	24.510	=	
						Pasto, El Potrerillo	25.000	26.190	25.397	-	
						Pereira, Mercasa	25.000	26.118	25.491	-	
						Popayán, Plaza de mercado del barrio Bolívar	23.810	24.286	24.087	=	
						Santa Marta (Magdalena)	22.941	24.706	23.725	n.d.	
						Tuluá (Valle del Cauca)	19.853	20.221	20.016	+	
						Villavicencio, CAV	24.706	27.304	25.956	+	
						<b>Maíz enlatado</b>					
						Medellín, Central Mayorista de Antioquia	9.886	9.934	9.918	+	
<b>Jugo de frutas</b>											
Barranquilla, Barranquillita	6.047	6.062	6.054	=							
Barranquilla, Granabastos	5.426	5.736	5.601	=							
Bucaramanga, Centroabastos	6.008	6.298	6.195	-							
Bucaramanga, Mercados del centro	6.008	6.202	6.105	-							
Cartagena, Bazurto	6.047	6.202	6.085	+							
Santa Marta (Magdalena)	5.891	5.891	5.891	=							
Sincelejo, Nuevo Mercado	5.860	6.155	6.027	+							
Valledupar, Mercado Nuevo	5.736	5.891	5.840	=							
<b>Jugo instantáneo (sobre)</b>											
Armenia, Mercar	28.611	29.167	28.889	=							
Barranquilla, Barranquillita	24.167	24.444	24.306	=							
Barranquilla, Granabastos	24.444	25.000	24.704	=							
Bogotá, D.C., Corabastos	29.000	30.667	29.917	-							
Bogotá, D.C., Paloquemao	33.333	33.333	33.333	+							
Bogotá, D.C., Plaza España	28.833	30.000	29.611	-							
Buenaventura (Valle del Cauca)	24.167	25.556	24.907	-							
Cali, La Floresta	24.444	25.000	24.815	=							

# BOLETÍN SEMANAL PRECIOS MAYORISTAS

**Cuadro 10.** Mercados mayoristas. Precios de venta de productos procesados (continuación)  
2020 (23 al 29 de mayo)

Productos y mercados	Pesos por kilogramo				Tendencia	Productos y mercados	Pesos por kilogramo				Tendencia
	Mínimo	Máximo	Medio				Mínimo	Máximo	Medio		
<b>Manteca</b>						<b>Mayonesa doy pack (continuación)</b>					
Armenia, Mercar	5.133	5.320	5.251	=		Cali, Santa Helena	12.667	12.667	12.667	+	
Bogotá, D.C., Corabastos	6.500	6.800	6.650	-		Cali, Siloé	12.667	12.667	12.667	=	
Bogotá, D.C., Plaza España	6.400	6.550	6.483	-		Cartagena, Bazurto	11.111	11.667	11.319	+	
Buenaventura (Valle del Cauca)	5.435	5.520	5.468	=		Cartago (Valle del Cauca)	11.083	11.389	11.269	=	
Cartago (Valle del Cauca)	5.700	6.000	5.867	=		Cúcuta, Cenabastos	8.796	9.259	9.105	-	
Cúcuta, Cenabastos	7.042	7.042	7.042	+		Cúcuta, La Nueva Sexta	8.333	9.259	8.951	-	
Florencia (Cauquetá)	5.800	5.800	5.800	=		Ibagué, Plaza La 21	10.750	12.000	11.188	+++	
Ibagué, Plaza La 21	5.480	5.600	5.555	++		Medellín, Central Mayorista de Antioquia	9.722	10.278	10.046	=	
Manizales, Centro Galerías	6.600	7.200	6.800	+		Palmira (Valle del Cauca)	12.333	12.667	12.493	+	
Neiva, Surabastos	5.800	6.000	5.900	+		Pereira, Mercasa	7.975	8.415	8.160	=	
Palmira (Valle del Cauca)	6.600	6.880	6.750	-		Popayán, Plaza de mercado del barrio Bolívar	16.228	19.298	17.690	=	
Pamplona (Norte de Santander)	5.833	6.250	6.111	-		Santa Marta (Magdalena)	8.824	9.314	9.020	=	
Popayán, Plaza de mercado del barrio Bolívar	4.500	4.600	4.557	-		Sincelejo, Nuevo Mercado	10.278	10.833	10.590	=	
Tuluá (Valle del Cauca)	5.420	5.700	5.560	=		Tuluá (Valle del Cauca)	10.667	16.447	13.487	=	
						Valledupar, Mercado Nuevo	10.833	11.111	11.019	=	
						Villavicencio, CAV	10.542	10.583	10.560	+	
<b>Margarina</b>						<b>Mostaza doy pack</b>					
Armenia, Mercar	13.250	13.500	13.375	=		Barranquilla, Barranquillita	9.773	9.848	9.811	=	
Barranquilla, Barranquillita	12.417	12.500	12.458	=		Barranquilla, Granabastos	9.470	9.848	9.659	=	
Barranquilla, Granabastos	11.667	12.500	12.083	=		Pereira, Mercasa	12.083	13.400	12.689	=	
Bogotá, D.C., Corabastos	9.650	9.800	9.738	-		Sincelejo, Nuevo Mercado	9.091	10.227	9.934	+	
Bogotá, D.C., Plaza España	9.400	9.800	9.600	-							
Bucaramanga, Centroabastos	11.600	12.200	11.850	+		<b>Panela cuadrada blanca</b>					
Buenaventura (Valle del Cauca)	16.350	16.550	16.450	=		Barranquilla, Barranquillita	2.422	2.833	2.625	=	
Cali, La Floresta	18.000	18.500	18.300	+		Barranquilla, Granabastos	2.111	2.333	2.244	=	
Cali, Siloé	17.800	18.000	17.900	=		Bucaramanga, Centroabastos	3.000	3.000	3.000	-	
Cartago (Valle del Cauca)	16.000	17.760	16.920	=		Bucaramanga, Mercados del centro	2.857	3.214	3.014	=	
Manizales, Centro Galerías	11.600	12.000	11.900	=		Cartagena, Bazurto	2.143	2.571	2.321	+	
Medellín, Central Mayorista de Antioquia	10.800	11.000	10.867	+		Charalá (Santander)	2.125	2.188	2.146	+	
Medellín, Plaza Minorista "José María Villa"	11.850	12.500	12.088	=		Güepsa (Santander)	2.175	2.217	2.194	+	
Neiva, Surabastos	7.500	8.400	8.025	+		Ibagué, Plaza La 21	2.667	2.750	2.701	-	
Palmira (Valle del Cauca)	17.800	18.200	17.990	+		Medellín, Central Mayorista de Antioquia	2.600	3.792	3.204	-	
Pamplona (Norte de Santander)	8.600	8.800	8.733	-		Moniquirá (Boyacá)	2.081	2.169	2.127	+	
Pereira, Mercasa	15.533	17.280	16.407	=		San Gil (Santander)	2.200	2.300	2.267	++	
Popayán, Plaza de mercado del barrio Bolívar	17.000	17.220	17.107	-		Santana (Boyacá)	2.158	2.251	2.200	+	
Santa Marta (Magdalena)	12.417	12.917	12.583	=		Sincelejo, Nuevo Mercado	3.250	3.500	3.369	-	
Tuluá (Valle del Cauca)	17.200	17.660	17.360	=		Tunja, Complejo de Servicios del Sur	2.188	2.375	2.313	-	
Villavicencio, CAV	8.000	8.750	8.420	-		Valledupar, Mercado Nuevo	3.333	3.444	3.389	=	
						Vélez (Santander)	2.150	2.242	2.192	+	
<b>Mayonesa doy pack</b>						<b>Panela cuadrada morena</b>					
Armenia, Mercar	13.377	13.706	13.501	=		Bogotá, D.C., Corabastos	3.000	3.200	3.100	-	
Barranquilla, Barranquillita	11.361	11.389	11.375	=		Bogotá, D.C., Paloquemao	2.900	3.000	2.967	+	
Barranquilla, Granabastos	11.111	11.667	11.375	=		Bogotá, D.C., Plaza España	2.800	3.140	2.947	+	
Bogotá, D.C., Corabastos	10.556	11.111	10.833	-		Bogotá, D.C., Plaza Las Flores	3.300	3.400	3.333	+	
Bogotá, D.C., Plaza España	10.333	11.111	10.759	-		Bucaramanga, Centroabastos	2.800	2.867	2.838	-	
Bucaramanga, Centroabastos	9.275	14.417	11.908	-		Bucaramanga, Mercados del centro	2.733	2.867	2.778	-	
Bucaramanga, Mercados del centro	8.300	8.917	8.656	+		Caparrapí (Cundinamarca)	2.100	2.500	2.300	-	
Buenaventura (Valle del Cauca)	17.094	17.522	17.314	+							
Cali, La Floresta	12.667	12.667	12.667	=							

**Cuadro 10.** Mercados mayoristas. Precios de venta de productos procesados (continuación)  
2020 (23 al 29 de mayo)

Productos y mercados	Pesos por kilogramo				Tendencia	Productos y mercados	Pesos por kilogramo				Tendencia
	Mínimo	Máximo	Medio	Precios			Mínimo	Máximo	Medio	Precios	
<b>Panela cuadrada morena (continuación)</b>						<b>Panela redonda morena (continuación)</b>					
Charalá (Santander)	1.875	1.938	1.896		+	Sonsón (Antioquia)	2.708	2.800	2.739		+
Consacá (Nariño)	1.800	2.000	1.900		+	Tuluá (Valle del Cauca)	3.354	3.417	3.382		-
Cúcuta, Cenabastos	2.232	2.579	2.397		-	Yolombó (Antioquia)	1.875	2.000	1.900		-
Cúcuta, La Nueva Sexta	2.381	2.579	2.447		-						
Florencia (Cauquetá)	3.000	3.000	3.000		-	<b>Pastas alimenticias</b>					
Güepsa (Santander)	2.125	2.167	2.146		+	Arauca (Arauca)	2.792	2.867	2.829		=
Moniquirá (Boyacá)	2.047	2.134	2.092		+	Armenia, Mercar	5.000	5.167	5.083		=
Montería, Mercado del Sur	2.429	2.543	2.471		=	Barranquilla, Barranquillita	4.950	4.975	4.963		=
Neiva, Surabastos	2.750	3.000	2.913		-	Barranquilla, Granabastos	4.833	5.000	4.950		=
Nocaima (Cundinamarca)	2.400	2.600	2.488		-	Bogotá, D.C., Corabastos	5.333	5.500	5.448		+
Pamplona (Norte de Santander)	2.660	2.660	2.660		-	Bogotá, D.C., Paloquemao	6.000	6.167	6.083		+
Pasto, El Potrerillo	2.200	2.400	2.300		-	Bogotá, D.C., Plaza España	5.767	5.917	5.839		=
Popayán, Plaza de mercado del barrio Bolívar	3.000	3.083	3.028		+	Bogotá, D.C., Plaza Las Flores	5.667	5.833	5.722		-
San Gil (Santander)	2.000	2.100	2.067		++	Bucaramanga, Centroabastos	5.560	5.760	5.640		=
Santa Marta (Magdalena)	2.000	2.173	2.105		+	Bucaramanga, Mercados del centro	5.480	5.600	5.531		=
Santana (Boyacá)	2.121	2.214	2.161		+	Buenaventura (Valle del Cauca)	4.833	5.479	5.083		=
Tuluá (Valle del Cauca)	3.500	3.542	3.525		-	Cali, La Floresta	5.208	5.417	5.347		=
Vélez (Santander)	2.108	2.200	2.148		+	Cali, Santa Helena	5.500	5.833	5.611		+
Villavicencio, CAV	2.700	2.900	2.817		-	Cali, Siloé	5.208	5.417	5.313		=
Villeta (Cundinamarca)	2.250	2.900	2.577		-	Cartagena, Bazurto	4.167	4.750	4.396		+
						Cartago (Valle del Cauca)	4.833	5.500	5.111		=
						Cúcuta, Cenabastos	3.500	3.933	3.728		+
<b>Panela en pastilla</b>						Cúcuta, La Nueva Sexta	3.750	3.917	3.833		n.d.
Caparrapí (Cundinamarca)	2.396	2.500	2.474		-	Florencia (Cauquetá)	3.333	3.333	3.333		=
Nocaima (Cundinamarca)	2.800	2.900	2.850		-	Ibagué, Plaza La 21	5.700	5.750	5.717		-
Villeta (Cundinamarca)	2.875	3.125	3.039		-	Medellín, Central Mayorista de Antioquia	5.667	5.833	5.778		=
						Medellín, Plaza Minorista "José María Villa"	5.333	5.833	5.583		+
						Neiva, Surabastos	5.883	6.167	6.013		+
<b>Panela redonda blanca</b>						Palmira (Valle del Cauca)	5.917	6.167	6.038		-
Medellín, Central Mayorista de Antioquia	2.250	2.350	2.283		-	Pamplona (Norte de Santander)	3.750	3.750	3.750		+
Sincelejo, Nuevo Mercado	3.150	3.695	3.461		+	Pasto, El Potrerillo	4.792	5.208	5.000		-
						Pereira, Mercasa	5.367	5.917	5.708		=
						Popayán, Plaza de mercado del barrio Bolívar	5.000	5.000	5.000		-
<b>Panela redonda morena</b>						Santa Marta (Magdalena)	3.760	4.000	3.880		=
Ancuya (Nariño)	2.000	2.000	2.000		-	Sincelejo, Nuevo Mercado	4.960	5.040	4.992		+
Armenia, Mercar	3.333	3.458	3.403		=	Tuluá (Valle del Cauca)	5.667	5.833	5.750		++
Buenaventura (Valle del Cauca)	2.946	3.000	2.973		=	Valledupar, Mercado Nuevo	4.640	4.800	4.747		=
Cali, La Floresta	4.167	4.375	4.264		=	Villavicencio, CAV	5.750	5.833	5.806		+
Cali, Santa Helena	4.042	4.167	4.097		-						
Cali, Siloé	4.167	4.292	4.229		+	<b>Sal yodada</b>					
Caparrapí (Cundinamarca)	2.000	2.100	2.075		-	Armenia, Mercar	1.080	1.104	1.091		=
Cartago (Valle del Cauca)	3.333	3.417	3.361		=	Barranquilla, Barranquillita	1.029	1.032	1.030		=
Manizales, Centro Galerías	2.917	3.125	3.073		-	Barranquilla, Granabastos	1.000	1.072	1.036		=
Medellín, Central Mayorista de Antioquia	2.400	2.500	2.456		-	Bogotá, D.C., Corabastos	600	620	605		-
Medellín, Plaza Minorista "José María Villa"	2.417	2.458	2.438		-	Bogotá, D.C., Paloquemao	640	700	667		+
Montería, Mercado del Sur	2.300	2.500	2.375		=	Bogotá, D.C., Plaza España	1.150	1.200	1.167		=
Palmira (Valle del Cauca)	2.896	3.000	2.953		-						
Pereira, Mercasa	3.250	3.530	3.390		=						
Sandoná (Nariño)	2.000	2.250	2.063		-						

**Cuadro 10.** Mercados mayoristas. Precios de venta de productos procesados (continuación)  
2020 (23 al 29 de mayo)

Productos y mercados	Pesos por kilogramo				Tendencia	Productos y mercados	Pesos por kilogramo				Tendencia
	Mínimo	Máximo	Medio	Precios			Mínimo	Máximo	Medio	Precios	
<b>Sal yodada (continuación)</b>						<b>Salsa de tomate doy pack (continuación)</b>					
Bucaramanga, Centroabastos	1.175	1.200	1.192		-	Medellín, Plaza Minorista "José María Villa"	12.778	13.056	12.951		+
Bucaramanga, Mercados del centro	1.200	1.250	1.225		+	Montería, Mercado del Sur	10.417	11.000	10.729		=
Buenaventura (Valle del Cauca)	816	824	819		+	Palmira (Valle del Cauca)	12.333	12.667	12.493		+
Cali, La Floresta	1.160	1.200	1.173		=	Pereira, Mercasa	8.088	8.497	8.306		=
Cali, Santa Helena	1.120	1.120	1.120		-	Popayán, Plaza de mercado del barrio Bolívar	11.458	13.596	12.399		-
Cali, Siloé	1.160	1.200	1.180		-	Santa Marta (Magdalena)	8.824	9.314	9.020		=
Cartagena, Bazurto	640	680	650		-	Sincelejo, Nuevo Mercado	10.278	10.833	10.590		=
Cartago (Valle del Cauca)	1.040	1.136	1.099		=	Tuluá (Valle del Cauca)	10.667	13.177	11.805		+
Cúcuta, Cenabastos	1.150	1.175	1.158		-	Valledupar, Mercado Nuevo	10.833	11.111	11.019		=
Cúcuta, La Nueva Sexta	1.175	1.225	1.208		+	Villavicencio, CAV	10.542	10.583	10.560		+
Ibagué, Plaza La 21	1.248	1.264	1.256		-						
Manizales, Centro Galerías	1.300	1.400	1.340		+	<b>Sardinas en lata</b>					
Medellín, Central Mayorista de Antioquia	1.200	1.280	1.240		=	Armenia, Mercar	12.157	12.500	12.337		=
Medellín, Plaza Minorista "José María Villa"	1.240	1.320	1.280		=	Barranquilla, Barranquillita	7.779	7.804	7.792		-
Montería, Mercado del Sur	1.000	1.040	1.016		=	Barranquilla, Granabastos	7.598	7.794	7.717		=
Neiva, Surabastos	1.240	1.280	1.270		-	Bogotá, D.C., Corabastos	10.196	10.588	10.392		+
Palmira (Valle del Cauca)	1.120	1.160	1.130		-	Bogotá, D.C., Plaza España	10.588	11.020	10.797		+
Pamplona (Norte de Santander)	1.150	1.200	1.183		=	Buenaventura (Valle del Cauca)	7.490	7.578	7.534		-
Pasto, El Potrerillo	1.100	1.150	1.117		=	Cali, La Floresta	9.069	9.167	9.101		=
Pereira, Mercasa	1.085	1.190	1.125		+	Cali, Santa Helena	10.784	11.029	10.915		+
Popayán, Plaza de mercado del barrio Bolívar	1.120	1.144	1.131		+	Cali, Siloé	8.088	8.186	8.137		+
Santa Marta (Magdalena)	1.040	1.080	1.050		=	Cartagena, Bazurto	9.314	9.412	9.379		+
Sincelejo, Nuevo Mercado	960	1.040	1.000		=	Cartago (Valle del Cauca)	9.804	10.588	10.196		=
Tuluá (Valle del Cauca)	1.032	1.112	1.069		=	Cúcuta, La Nueva Sexta	11.422	12.255	11.944		+
Tunja, Complejo de Servicios del Sur	600	640	620		+	Medellín, Central Mayorista de Antioquia	10.049	10.392	10.163		=
Valledupar, Mercado Nuevo	1.000	1.040	1.027		=	Medellín, Plaza Minorista "José María Villa"	8.039	8.333	8.174		+
Villavicencio, CAV	1.100	1.100	1.100		=	Montería, Mercado del Sur	10.196	10.245	10.227		+
						Palmira (Valle del Cauca)	12.706	12.824	12.775		-
<b>Salsa de tomate doy pack</b>						Pamplona (Norte de Santander)	12.255	13.235	12.745		-
Armenia, Mercar	13.377	13.706	13.501		=	Pasto, El Potrerillo	10.294	10.588	10.441		+
Barranquilla, Barranquillita	11.056	11.083	11.069		=	Pereira, Mercasa	12.137	12.706	12.359		=
Barranquilla, Granabastos	11.111	11.944	11.521		=	Popayán, Plaza de mercado del barrio Bolívar	9.118	9.167	9.137		+
Bogotá, D.C., Corabastos	10.556	11.111	10.833		-	Santa Marta (Magdalena)	7.108	7.392	7.228		=
Bogotá, D.C., Plaza España	10.333	11.111	10.759		-	Sincelejo, Nuevo Mercado	10.118	11.765	10.725		-
Bucaramanga, Centroabastos	6.800	11.750	9.318		+	Tuluá (Valle del Cauca)	9.706	10.588	10.049		+
Bucaramanga, Mercados del centro	7.117	7.200	7.161		+	Villavicencio, CAV	11.882	12.353	12.118		+
Buenaventura (Valle del Cauca)	13.271	14.125	13.729		=						
Cali, La Floresta	12.667	12.667	12.667		=	<b>Sopa de pollo (caja)</b>					
Cali, Santa Helena	12.667	12.667	12.667		+	Bogotá, D.C., Corabastos	43.091	44.160	43.714		-
Cali, Siloé	12.667	12.667	12.667		=	Bogotá, D.C., Paloquemao	44.160	48.433	46.534		-
Cartagena, Bazurto	11.111	11.667	11.319		+	Bogotá, D.C., Plaza España	42.308	43.091	42.759		-
Cartago (Valle del Cauca)	11.028	11.667	11.343		=						
Cúcuta, Cenabastos	8.796	9.259	9.105		-						
Cúcuta, La Nueva Sexta	8.333	9.259	8.951		-						
Ibagué, Plaza La 21	9.000	10.500	9.400		++						
Medellín, Central Mayorista de Antioquia	10.111	10.278	10.185		+						

**Cuadro 10.** Mercados mayoristas. Precios de venta de productos procesados (conclusión)  
2020 (23 al 29 de mayo)

Productos y mercados	Pesos por kilogramo				Tendencia	Productos y mercados	Pesos por kilogramo				Tendencia
	Precios			Medio			Precios			Medio	
	Mínimo	Máximo					Mínimo	Máximo			
<b>Vinagre</b>						<b>Vinagre (continuación)</b>					
Barranquilla, Barranquillita	1.700	1.708	1.704	=		Cúcuta, La Nueva Sexta	1.667	1.750	1.694	+	
Barranquilla, Granabastos	1.583	1.750	1.665	=		Pamplona (Norte de Santander)	1.583	1.583	1.583	=	
Bucaramanga, Centroabastos	2.000	2.183	2.061	=		Pereira, Mercasa	4.690	4.733	4.712	=	
Cartagena, Bazurto	1.208	1.250	1.240	+		Santa Marta (Magdalena)	1.208	1.292	1.250	+	
Cúcuta, Cenabastos	1.750	1.833	1.806	+		Sincelejo, Nuevo Mercado	1.133	1.250	1.192	n.d.	
						Valledupar, Mercado Nuevo	1.167	1.250	1.222	+	
<b>TENDENCIAS</b>						<b>TENDENCIAS</b>					
---				-		+				+++	
Variación mayor al -20 %				Variación entre 0 % y -10 %		Variación entre 0 % y 10 %				Variación mayor al 20 %	
--				=		++				n. d.	
Variación entre -10 % y -20 %				Variación igual a 0 %		Variación entre 10 % y 20 %				No determinado	



@DANE\_Colombia



/DANEColombia



/DANEColombia



@DANEColombia

**SIPSA** Sistema de Información de Precios y Abastecimiento del Sector Agropecuario

[www.dane.gov.co](http://www.dane.gov.co)